

Livrable 2

BOUDOUCHE Hamza

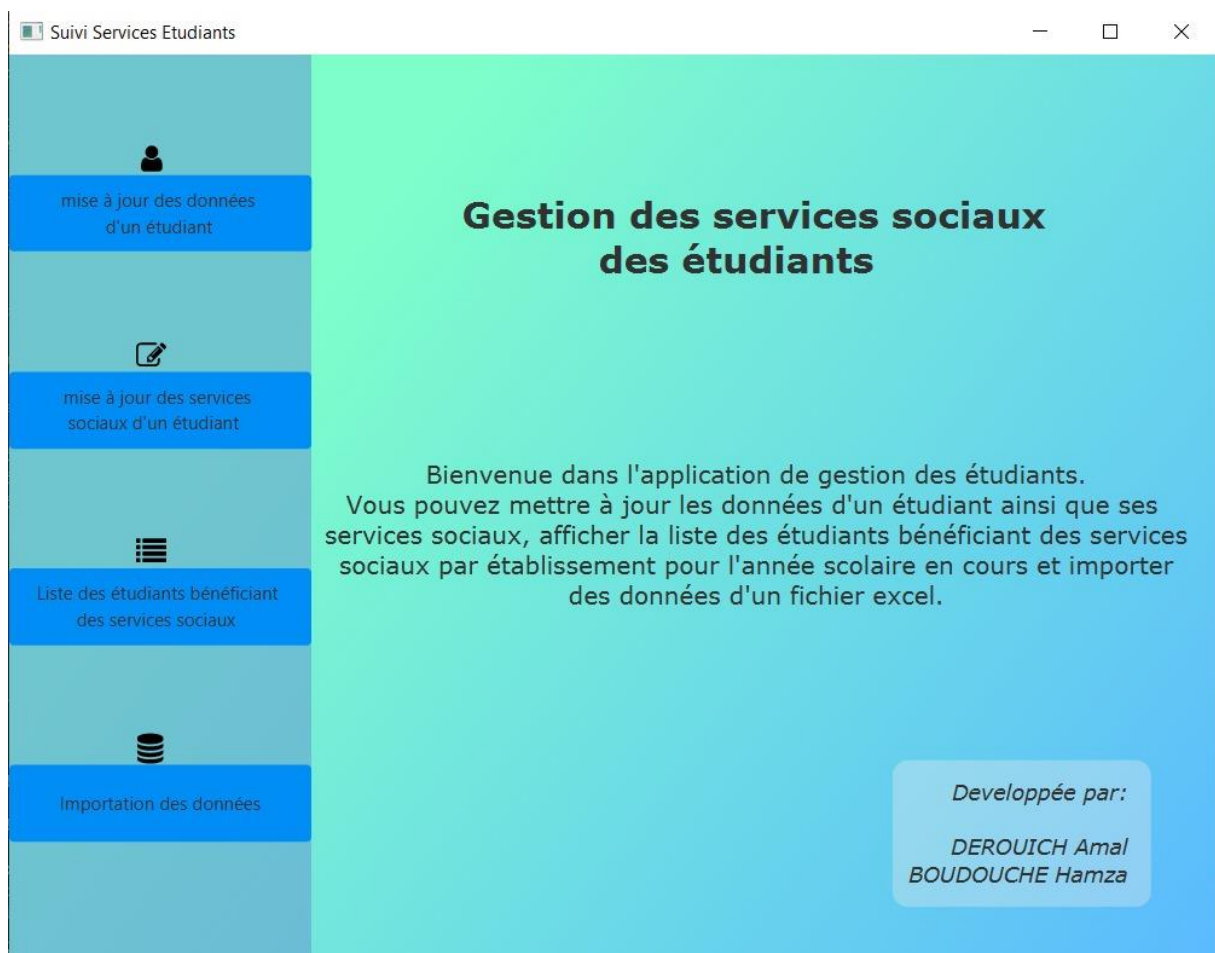
DEROUICH Amal

Langage de développement : JAVA

Outils utilisés : JavaFX et Scene Builder


Captures d'écran des interfaces :


✓ Première interface :





- ✓ Interface de mise à jour de certaines données de l'étudiant (adresse, téléphone, mail, situation familiale, RIB, date de décès de l'un de ses parents :

Suivi Services Etudiants

 mise à jour des données d'un étudiant

 mise à jour des services sociaux d'un étudiant

 Liste des étudiants bénéficiant des services sociaux

 Importation des données

Mise à jour des données

Entrer l'identifiant de l'étudiant:


Adresse :


Téléphone :


Mail :

Situation familiale :

RIB :


Date de décès de la mère : 


Date de décès du père : 





- ✓ Interface de mise à jour des services sociaux de l'étudiant (boursier, cité universitaire, couverture médicale) :

Suivi Services Etudiants


mise à jour des données
d'un étudiant


mise à jour des services
sociaux d'un étudiant


Liste des étudiants bénéficiant
des services sociaux


Importation des données

Mise à jour des services sociaux

Entrer l'identifiant de l'étudiant:

Bourse :


Cité universitaire :


Couverture médicale :


Organisme de couverture
médicale de base :


- ✓ Interface pour afficher la liste des étudiants bénéficiant des services sociaux par établissement et pour l'année scolaire en cours (boursiers, cité universitaire, couverture médicale) :

Suivi Services Etudiants


mise à jour des données
d'un étudiant


mise à jour des services
sociaux d'un étudiant


Liste des étudiants bénéficiant
des services sociaux


Importation des données


Etudiants bénéficiant des services sociaux

Veuillez choisir un établissement:


Identifiant Etudiant	Nom Prenom	Service
Aucun contenu dans la table		

✓ Interface pour importer des données d'un fichier Excel :


Suivi Services Etudiants




mise à jour des données d'un étudiant



mise à jour des services sociaux d'un étudiant




Liste des étudiants bénéficiant des services sociaux



Importation des données

Importation des données

Chemin vers le fichier contenant les données:

Choisir un fichier 

Importer