

HANA NUR FA'IZAH
210202081
TI 2D

MANUAL BOOK

SIPRO

**Sistem Informasi dan
Monitoring Proposal Kegiatan
di SMA N 1 Cilacap**

PENGENALAN APLIKASI

SIPRO merupakan Sistem Informasi dan Monitoring Proposal Kegiatan di SMA N 1 Cilacap yang dirancang untuk mempermudah Siswa/Siswi SMA N 1 Cilacap dalam mengajukan kegiatan-kegiatan yang bertujuan untuk meningkatkan kemampuan interpersonal serta membantu *me-monitoring* progress dari pengajuan proposal tersebut.

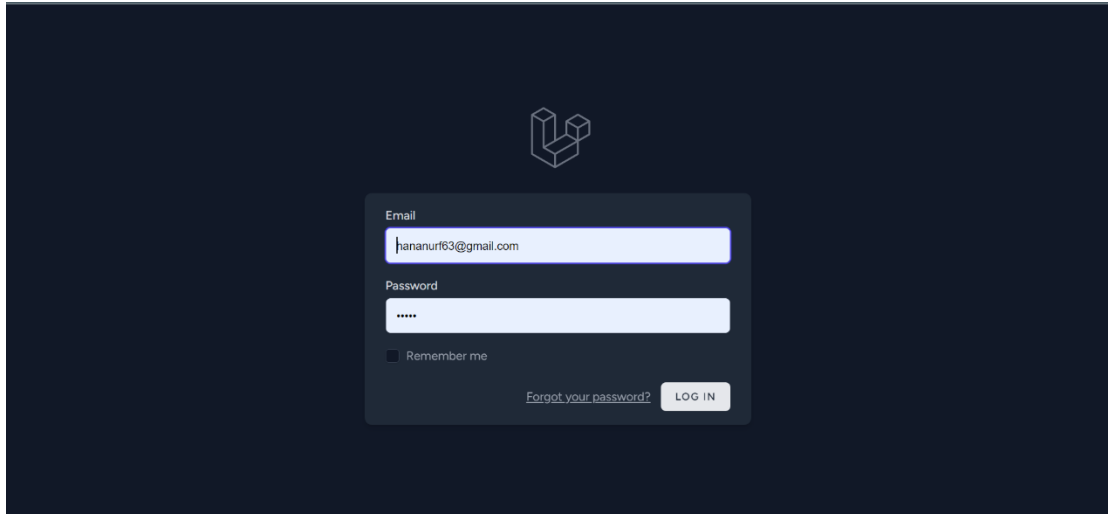
Sistem ini dibangun dan dirancang berbasis *website* dan bersifat multi-user yaitu untuk Admin dan Siswa. Bahasa pemrograman yang digunakan dalam proses pembuatan sistem ini adalah PHP (*Hypertext Preprocessor*) dan menggunakan *framework* Laravel serta penggunaan MySQL sebagai aplikasi database.

MEMULAI APLIKASI

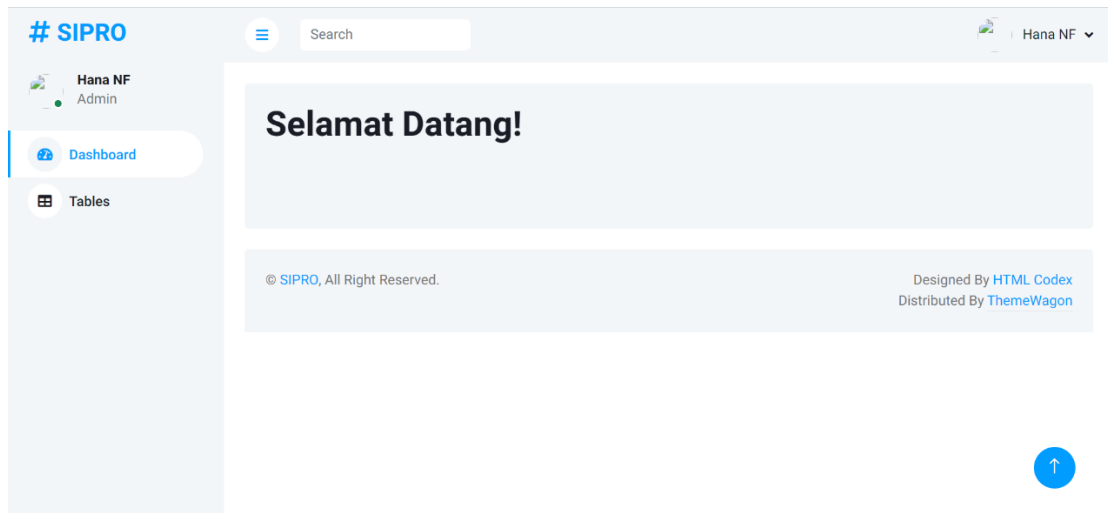
1. Buka aplikasi browser di PC/laptop seperti *Chrome, Edge, Firefox* dll. Lakukan *double-click* pada gambar icon browser tersebut.
2. Pada bagian alamat url ketik untuk menuju website SIPRO.



3. Nantinya akan muncul form untuk *Log in*. Lalu masukan email dan password untuk masuk ke dalam aplikasi. (Email : hananurf63@gmail.com, password : admin)

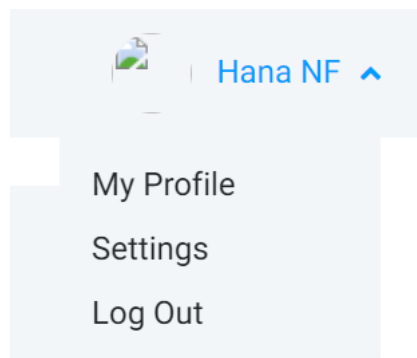


4. Di bawah ini adalah tampilan dashboard aplikasi apabila *user* berhasil *Log in*.

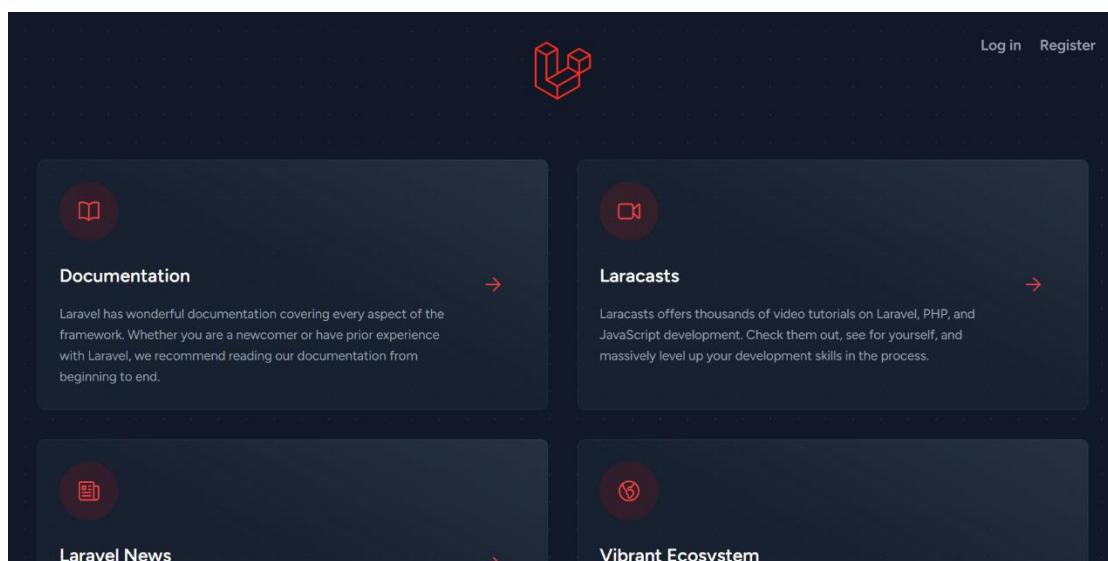


LOG OUT APLIKASI

1. Untuk keluar dari aplikasi, tekan pada icon *drop-down* disamping nama pengguna. Maka akan muncul pilihan *My Profile*, *Settings* dan *Log Out*. Klik pada pilihan *Log Out*.



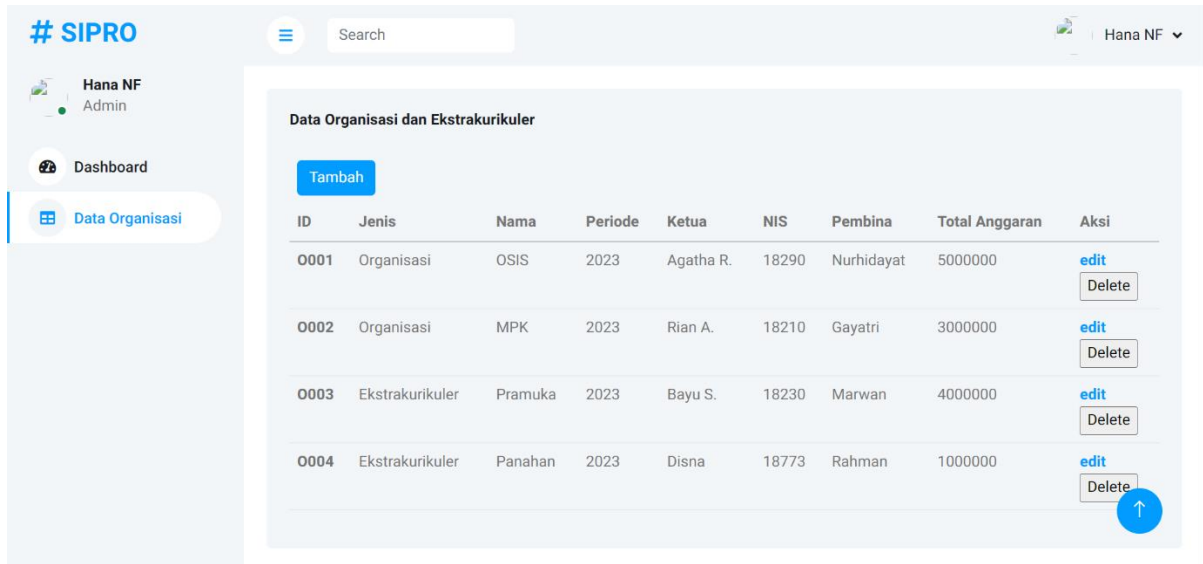
2. Lalu akan diarahkan ke halaman di bawah ini



3. Klik *Log in*, selanjutnya anda akan di arahkan ke halaman form *Log in*. Lakukan *Log in* seperti langkah – langkah diatas.

ORGANISASI DAN EKSTRAKURIKULER

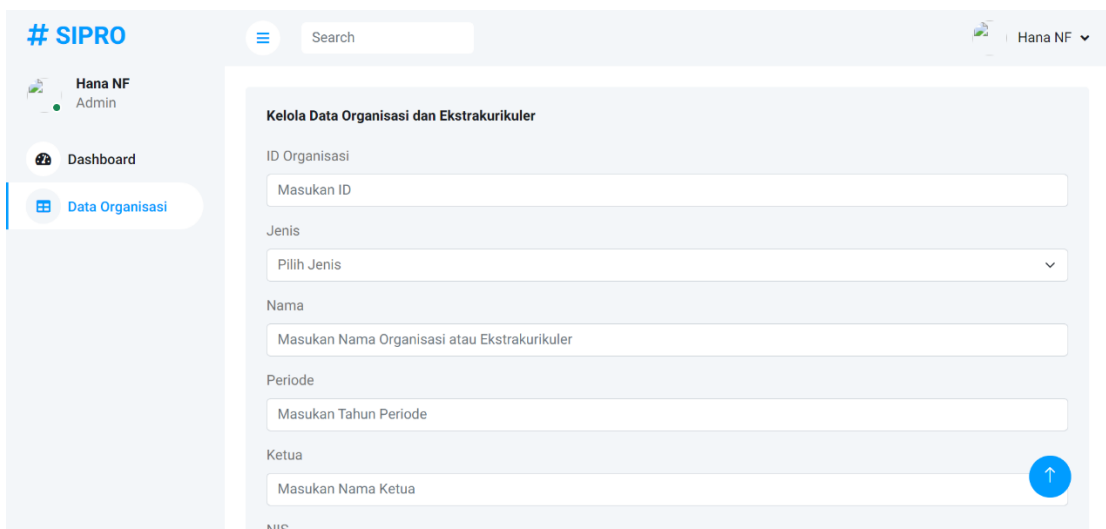
Organisasi dan Ekstrakurikuler yang dimaksud adalah yang terdapat di SMA N 1 Cilacap. Klik pada Data Organisasi di *sidebar* maka akan muncul Data Organisasi dan Ekstrakurikuler seperti tampilan di bawah ini.



ID	Jenis	Nama	Periode	Ketua	NIS	Pembina	Total Anggaran	Aksi
0001	Organisasi	OSIS	2023	Agatha R.	18290	Nurhidayat	5000000	edit Delete
0002	Organisasi	MPK	2023	Rian A.	18210	Gayatri	3000000	edit Delete
0003	Ekstrakurikuler	Pramuka	2023	Bayu S.	18230	Marwan	4000000	edit Delete
0004	Ekstrakurikuler	Panahan	2023	Disna	18773	Rahman	1000000	edit Delete

MENAMBAH DATA ORGANISASI DAN EKSTRAKURIKULER

1. Untuk menambah data baru, maka klik tombol [Tambah](#)
2. Selanjutnya akan diarahkan ke form tambah data. Masukkan semua data yang dibutuhkan.



Kelola Data Organisasi dan Ekstrakurikuler

ID Organisasi
Masukan ID

Jenis
Pilih Jenis

Nama
Masukan Nama Organisasi atau Ekstrakurikuler

Periode
Masukan Tahun Periode

Ketua
Masukan Nama Ketua

NIS

SIPRO

Hana NF Admin

Dashboard

Data Organisasi

Search

Masukan Tahun Periode

Ketua

Masukan Nama Ketua

NIS

Masukan NIS Ketua

Pembina

Masukan Nama Pembina

Total Anggaran

Masukan Total Anggaran

Tambah Data Batal

© SIPRO, All Right Reserved. Designed By HTML Codex

- Pilih jenis Organisasi atau Ekstrakurikuler

Pilih Jenis

Pilih Jenis

Organisasi

Ekstrakurikuler

- Jika data semua sudah terisi, maka klik [Tambah Data](#)
- Jika tidak ingin tambah data tetapi sudah masuk ke form bisa tekan tombol [Batal](#)

MENGUBAH DATA ORGANISASI DAN EKSTRAKURIKULER

- Untuk mengubah data, klik tombol [edit](#) pada bagian Aksi di halaman Data Organisasi dan Ekstrakurikuler.
- Selanjutnya akan di arahkan ke halaman form edit data.

SIPRO

Hana NF Admin

Dashboard

Data Organisasi

Search

Kelola Data Organisasi dan Ekstrakurikuler

ID Organisasi

0004

Jenis

Pilih Jenis

Nama

Panahan

Periode

2023

Ketua

Disna

NIS

edit

SIPRO

Hana NF Admin

Dashboard

Data Organisasi

Search

2023

Ketua

Disna

NIS

18773

Pembina

Rahman

Total Anggaran

1000000

Simpan Batal

© SIPRO, All Right Reserved. Designed By HTML Codex

Catatan :

“Pada edit data, untuk kolom NIS masukan angka yang berbeda”

3. Pilih jenis, lalu masukan data yang ingin diubah. Lalu klik **Simpan**
4. Jika tidak ingin mengubah data namun sudah masuk ke dalam form maka bisa klik **Batal**

MENGHAPUS DATA ORGANISASI DAN EKSTRAKURIKULER

Jika ingin menghapus data maka klik **Delete** pada bagian Aksi di halaman Data Organisasi.