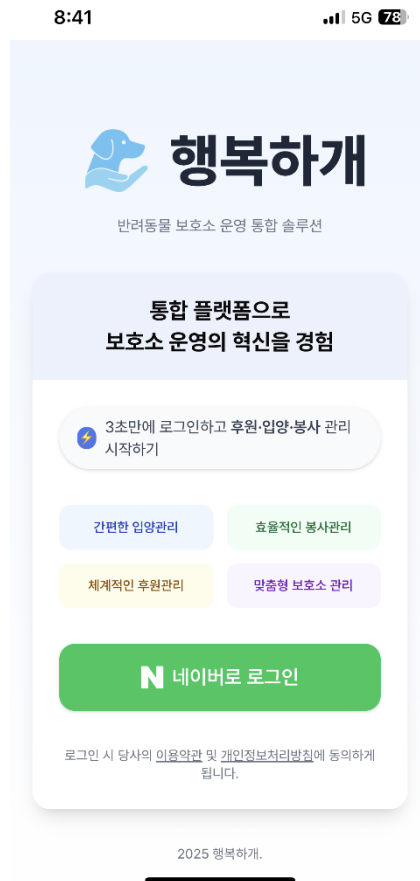


# 시연 시나리오

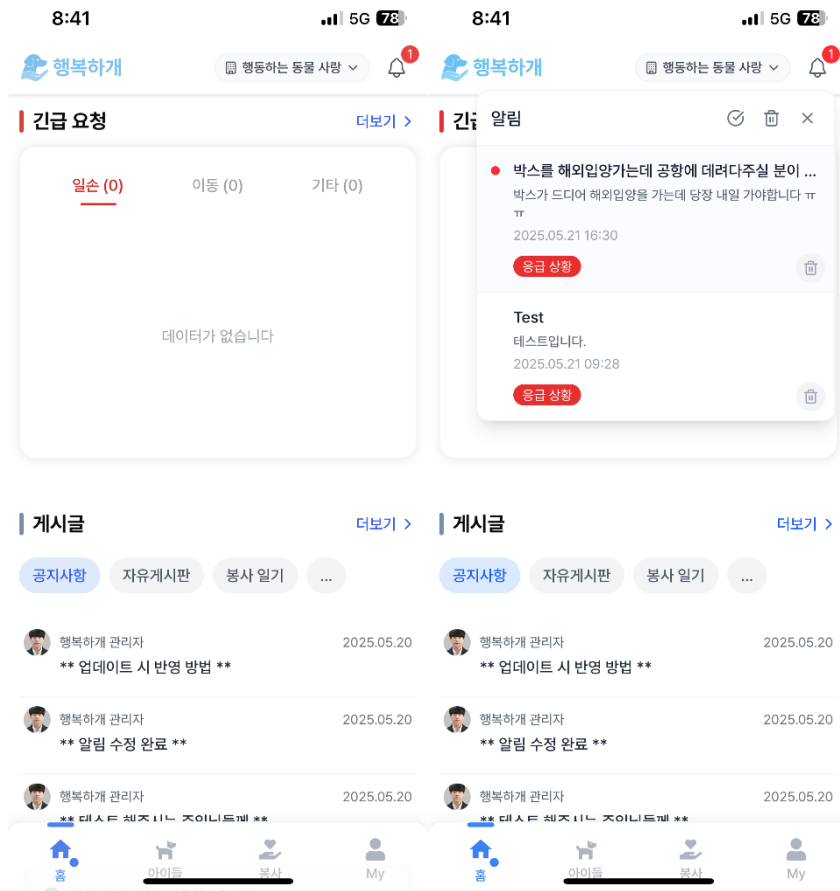
## A103 – 행복하개



### 1. 회원 가입

#### A. 네이버 로그인

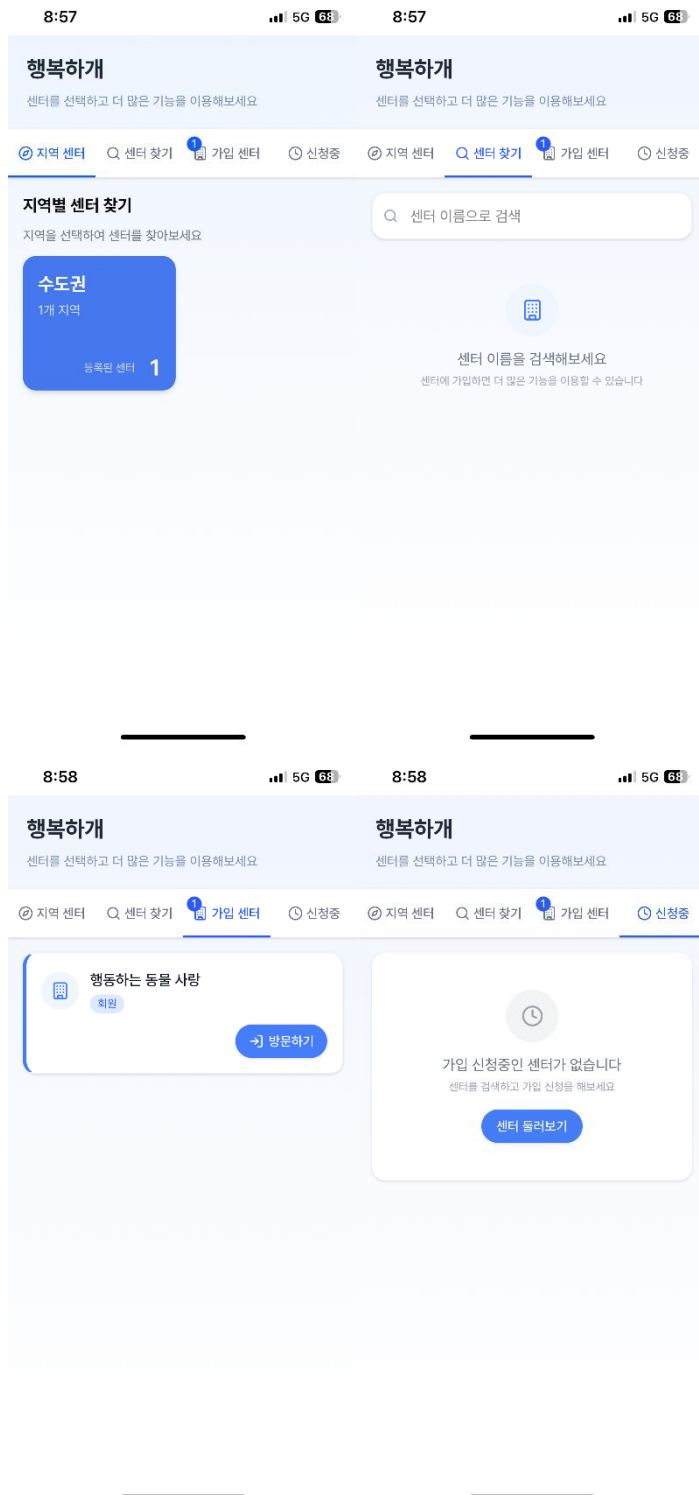
- [네이버로 로그인] 버튼을 클릭하여 회원 인증을 진행한다.
- 회원이 아닐 시, 회원가입을 진행한다.



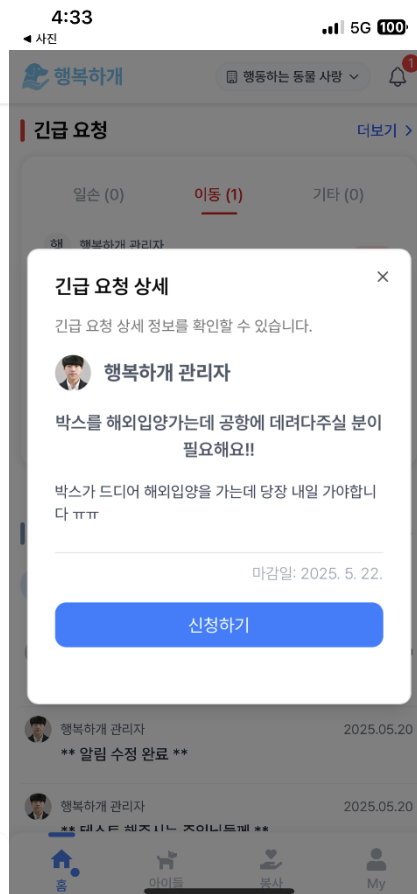
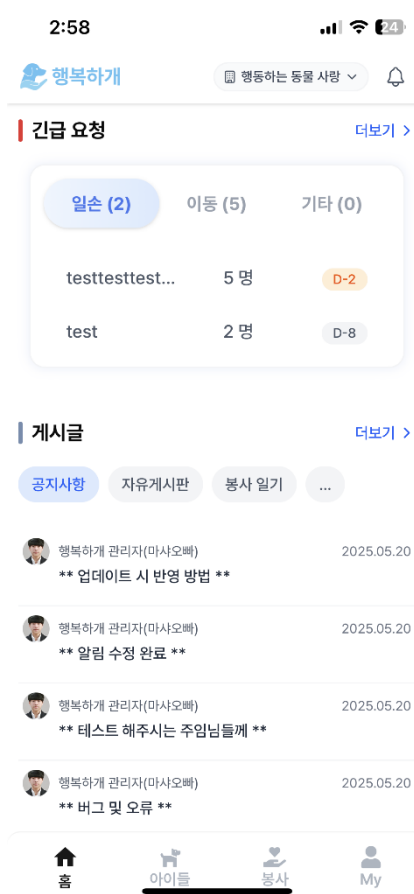
2. 홈 - 로그인 후, 최근 조회한 센터로 이동한다.

A. 종 아이콘을 클릭 시, 긴급 요청 알림 목록을 확인할 수 있다.

B. 센터 아이콘을 클릭 시, 현재 위치한 센터를 변경할 수 있다.

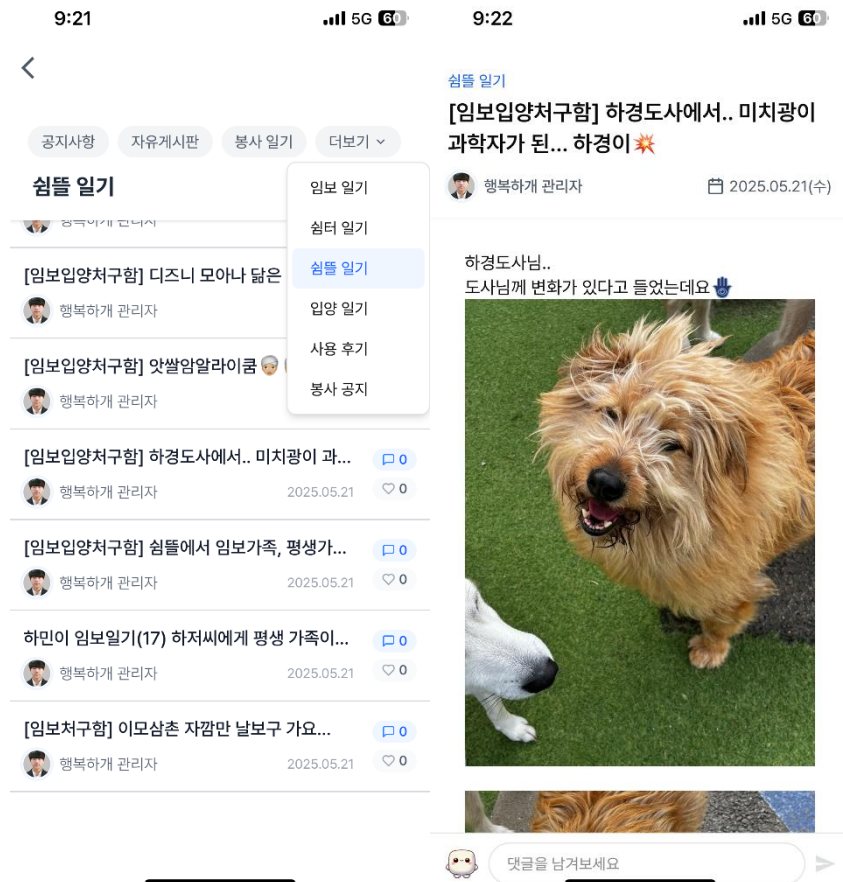


- C. [지역센터] – 지역별로 위치한 센터 목록을 확인할 수 있다.
- D. [센터 찾기] – 텍스트를 입력하여 센터를 찾을 수 있다.
- E. [가입 센터] – 현재 가입된 센터 목록을 확인하고 버튼 클릭 시 이동할 수 있다.
- F. [신청중] – 가입을 신청한 센터와 진행 상황을 확인할 수 있다.



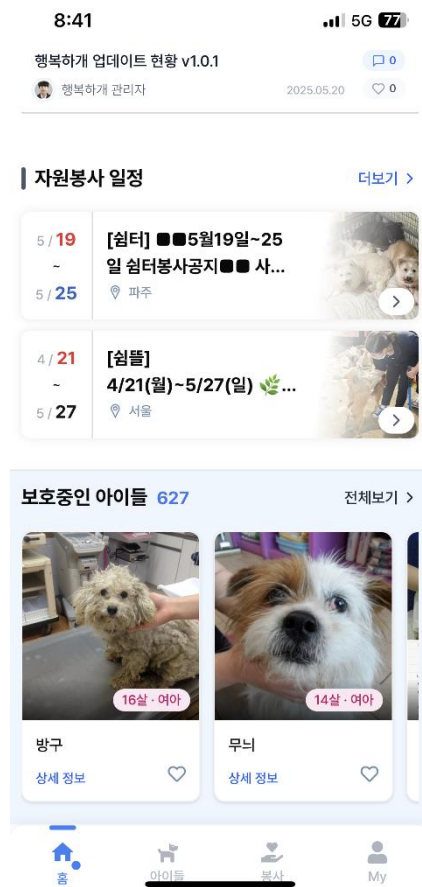
## G. 긴급 요청

- i. [일손], [이동], [기타] 탭으로 분리된 긴급 요청 목록을 확인 할 수 있다.
- ii. 긴급 요청글 클릭 시, 긴급 요청 상세 내용을 모달로 확인하고 신청할 수 있다.



## H. 게시글

- i. [공지사항], [자유게시판], [봉사 일기] 등 탭을 확인할 수 있다.
- ii. 각 탭에 대한 게시글 목록을 확인할 수 있다.
- iii. 게시글 클릭 시, 상세 내용을 확인할 수 있다.
- iv. 게시글에 대한 댓글을 남길 수 있다.

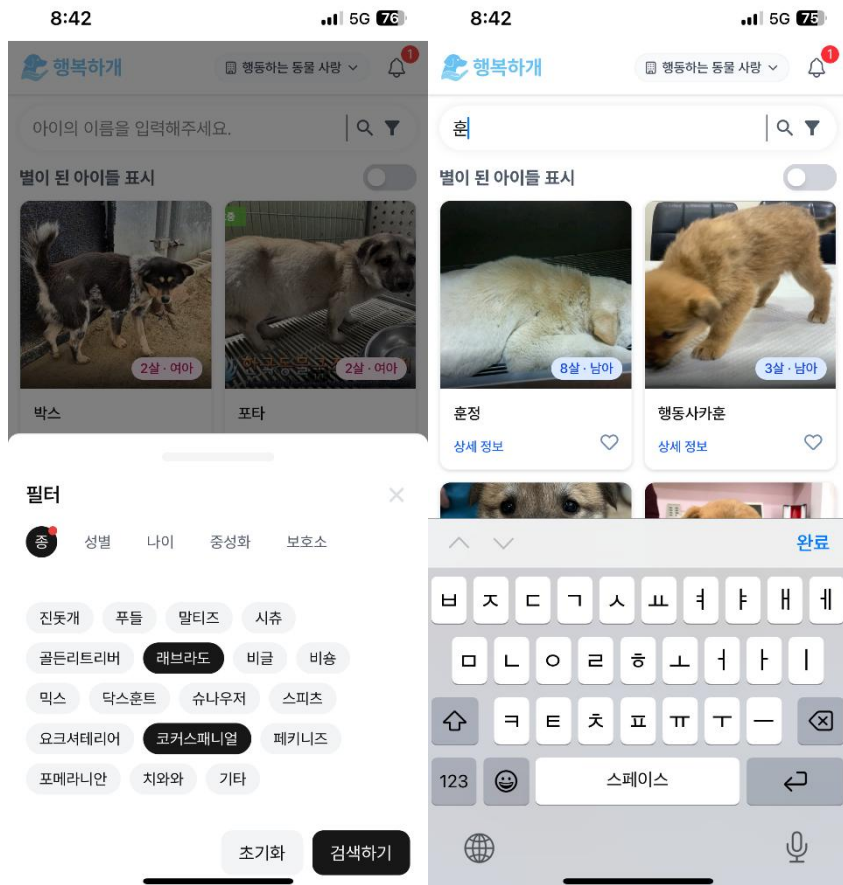
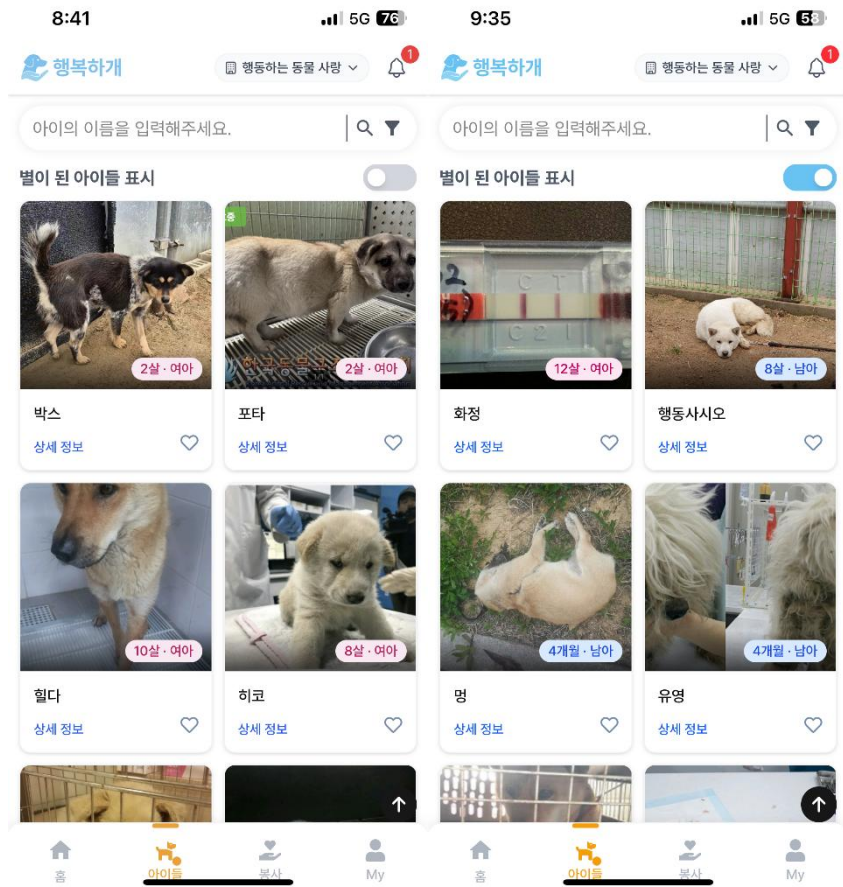


## I. 자원봉사 일정

- i. 최근 접수 중인 자원봉사 목록을 확인할 수 있다.
- ii. 클릭 시, 자원봉사 상세 내용을 확인할 수 있다.

## J. 보호중인 아이들

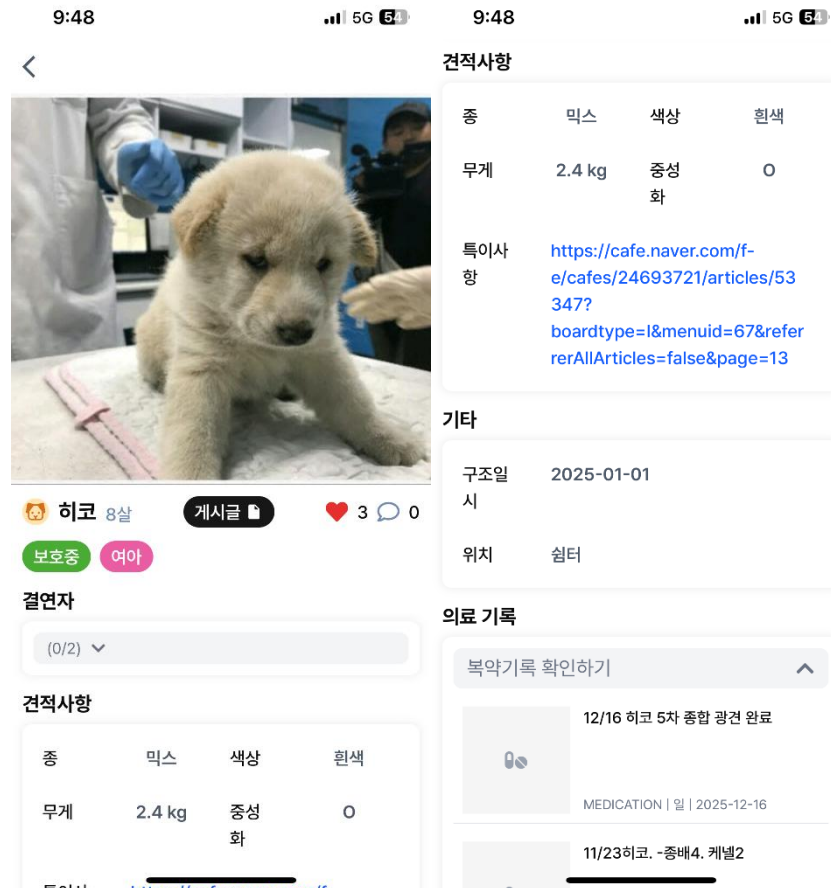
- i. 현재 선택한 센터에서 보호중인 아이들 목록을 확인할 수 있다.



### 3. 아이들(보호동물) – 가입한 센터에서 보호중인 아이들 목록을 확인할 수 있다.

#### A. 검색

- i. 텍스트를 입력하여 해당 이름을 가진 아이들을 검색할 수 있다.
- ii. 필터 아이콘을 클릭하여 [종], [성별], [나이], [중성화], [보호소] 조건에 맞는 아이들을 검색할 수 있다.
- iii. [별이 된 아이들 표시] 토글을 활성화하여 현재 존재 여부를 확인할 수 있다.
- iv. 하트 아이콘을 클릭하여 좋아요를 등록할 수 있다.



#### B. 아이들 카드

- i. 이미지 또는 상세 정보를 클릭하여 해당 아이의 상세 내용을 확인할 수 있다.
- ii. [결연자] – 조회 중인 아이와 결연을 맺고 있는 사용자를 확인할 수 있다.



- iii. [견적사항] – 종, 무게, 색상, 중성화 여부, 특이사항 내용을 확인할 수 있다.
- iv. [기타] – 구조일시, 위치 등 기타 내용을 확인할 수 있다.
- v. [의료 기록] – 의료 및 복약 내역을 확인할 수 있다.

8:43
5G 75%

<
입양 및 임시보호 신청 전 주의 사항

1. 행동하는 동물사랑 입양 및 임시보호 신청서를 받은 후 첫 상담까지 약 14일 정도 기간이 소요됩니다.

2. 단체 생활로 인해 신청하신 동물의 보호소, 위탁처 등에서와 가정에서의 생활 모습이 다를 수 있습니다.

3. 입양 및 임시보호 신청서를 작성하여 제출한다고 하여 확정 승인이 보장되지는 않습니다.

4. 동일 견에 대해 여러 신청서가 들어올 경우 입양이 우선 진행, 가장 적합한 환경으로 진행됩니다.

5. 입양시 입양하시는 명이에 대해서 구조 후 진행된 최초 1회 진료(중성화 접종 내외부 사상중검사)에 대해 후원금 기부 부탁드립니다(기부금영수증 발급가능)

6. 12세미만 아동이 있으실 경우 상담이 제한될수 있습니다.(임시보호,입양 모두)

7. 서울,경기 수도권 외 지역으로는 입양만 진행가능합니다.(신청 강아지에 따라 반려될수도있음)

8. 다견다묘가정의 경우 합이 3마리 이상일때 임보 입양이 반려됩니다.

입양자 필수사항

---

- 주신청자가 27세이상이어야 합니다.
- 경제력있는 분이어야할것(학생X, 대학생X, 미성년자X), 단 한가정의 주부는 가능합니다.
- 가족동의여부확인(혼자거주시에도 확인필수)
- 입양견은 모두 실내생활 필수(크면 마당, 접종 종료후 마당 모두 불가)
- 종문 또는 안전문 설치 필수, 중성화, 내장칩동의 필수
- 미혼, 신혼부부, 어린자녀가있는 가정은 상담이 더 까다롭습니다.
- 40세미만 신혼 부부는 양가(친정, 시댁) 모두 상담 하오니 연락처 꼭 기재바랍니다.
- 실외에서는 목줄&하네스와 2종리쉬 필수, 트인 공간에서 오프리쉬 불가

임시보호시 필수사항

---

1. 주신청자가 27세이상이어야 합니다.

입양자 필수사항

---

1. 주신청자가 27세이상이어야 합니다.

임시보호시 필수사항

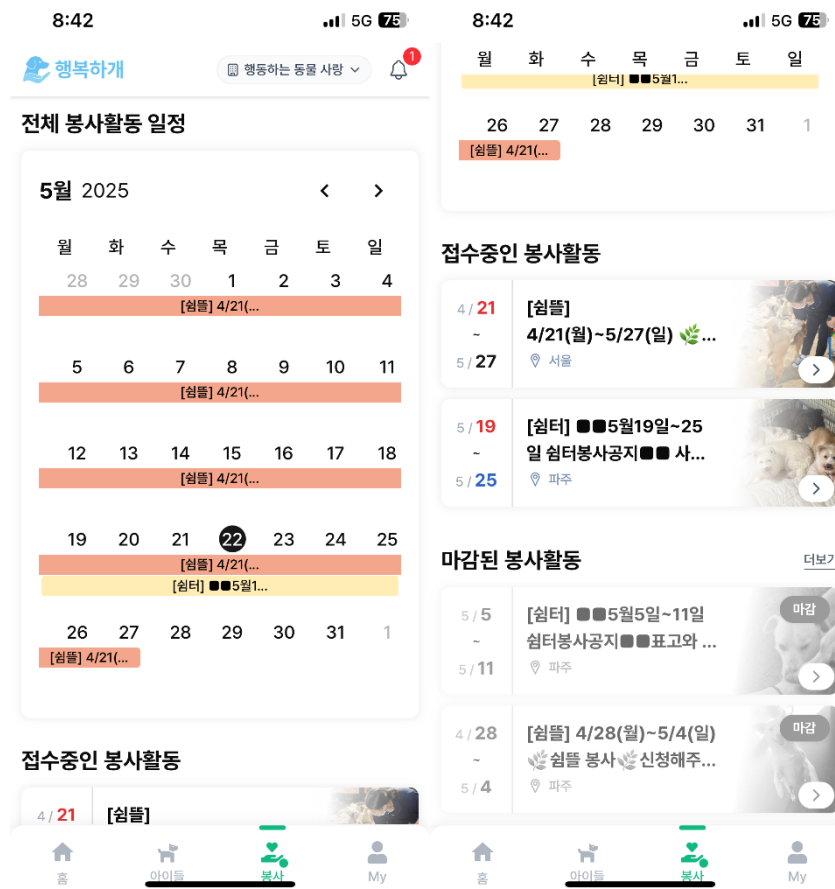
---

1. 주신청자가 27세이상이어야 합니다.

☒ 주의사항을 확인하였습니다.

입양 신청하기

- vi. [임보 및 입양] – 버튼을 클릭하여 임보/입양을 신청할 수 있다.
- vii. 입양 및 임시보호 신청 전, 주의 사항을 확인할 수 있다.
- viii. 주의사항을 확인 체크를 완료하고 버튼을 클릭하여 입약/임보 신청을 할 수 있다.



## 4. 봉사

### A. 전체 봉사활동 일정

- 해당 월에 진행 중인 전체 봉사활동 일정을 확인할 수 있다.

### B. 접수 중인 봉사활동

- 현재 접수 중인 봉사활동 목록을 확인할 수 있다.
- 봉사활동 카드를 클릭 시, 상세 정보를 확인할 수 있다.

### C. 마감된 봉사활동

- 현재 마감된 봉사활동 목록을 확인할 수 있다.

10:01

5G 45%

오전 10:00 ~ 13:00 / 오후 14:00 ~ 17:00

내용

봉사 신청

봉사 안내

주의 사항



사택의 한 곳 투투와 도민이 앙뚜, 엘러가 구석에 모여 이모삼촌들을 바라봅니다.

투투도 용기내었으니 우리 도민이도 용기내면 좋겠어요-. 물론 우리 왕언니들 앙뚜와 엘러도 말이 지요

쉼터에 봉사해주세요

토일은 모기장작업 보수가 있어서 봉사자분들 도움이 필요합니다.

어렵지 않고 다른일들도 많으니 쉼터에 와 주세요.요~~

5월19일~25일 봉사공지입니다

10:01

5G 48%

내용    봉사 신청    **봉사 안내**    주의 사항

행동하는 동물사랑  
쉼터 봉사 안내

**봉사 필수 자격**  
만 20세 이상이고, 심신이 건강하신 분  
동물을 사랑하며, 동물을 대하는 것이 두렵지 않은 분  
파상풍 예방 접종을 완료하신 분

**봉사 시간**  
오전 10:00 - 13:00 / 오후 14:00 - 17:00

**봉사 범위**  
견사 청소, 모래 교체, 폐기물 정리, 배식 및 운동, 설거지  
산책 실외배변 아이들은 필수, 나머지는 상황에 따라  
기타 노후시설 보수 관리, 폭우 / 폭염 / 폭설 / 동파 대비  
활동(모래주머니 만들기, 제초, 제설 등), 상황에 따라  
필요한 일들

**점심식사 및 휴식 시간**  
13:00 - 14:00  
- 별도의 실내 휴식 공간이 없습니다. 견사 주변 그늘진  
곳을 이용해 주세요.☺️  
- 화장실은 도로 건너편 주유소를 이용해 주세요.

**필수 준비물**  
마실 물 / 음료, 개인용 물품\* (병진복, 우비, 장화, 모자,  
장갑, 도시락, 간식 등)  
\* 개인용 물품의 경우, 보호소에서 제공할 수 없으므로  
필요 시 지참하셔야 한다는 의미입니다.☹️

✓ 1365 봉사 시간은 부여되지 않습니다.

10:01

5G 45%

오늘 점심식사를 할 때 봉사시간을 많이  
오시면 좋겠습니다)

접수중

2025.05.19(월) ~ 2025.05.25(일)

📍 파주

오전 10:00 ~ 13:00 / 오후 14:00 ~ 17:00

내용

**봉사 신청**

봉사 안내

주의 사항

오전 10:00 ~ 13:00 / 오후 14:00 ~ 17:00

날짜	오전	오후
5.19(월)	마감	마감
5.20(화)	마감	마감
5.21(수)	마감	마감
5.22(목)	5/6	0/6
5.23(금)	3/6	1/6
5.24(토)	0/6	1/6
5.25(일)	0/6	0/6

봉사신청

10:02

5G 48%

5.21(수)	마감	마감
5.22(목)	5/6	0/6
5.23(금)	3/6	1/6
5.24(토)	0/6	1/6
5.25(일)	0/6	0/6

선택된 일정

5.23(금) 오전 (3/6) 

삭제

인원수 

-

 1 

+

1. 신청자 정보

닉네임 test

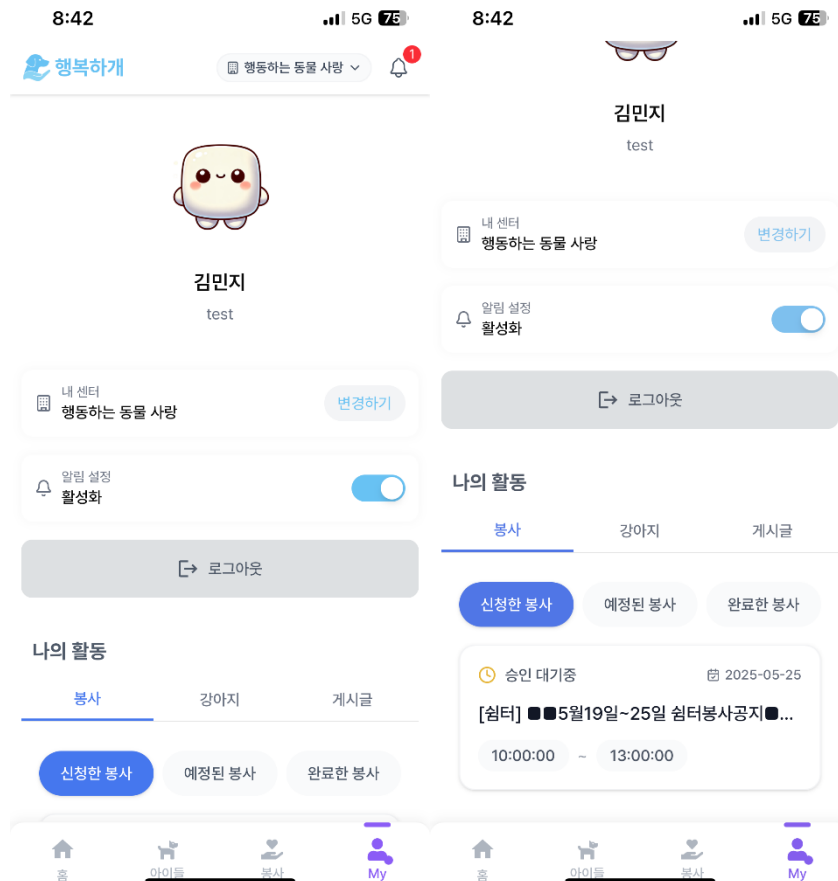
이름 김\*지

연락처

신청하기

#### D. 봉사 신청

- i. [내용], [봉사 신청], [봉사 안내], [주의 사항] 탭을 클릭하여 상세 내용을 확인할 수 있다.
- ii. 봉사 신청 버튼 클릭 시, 날짜 및 시간(오전/오후)을 선택하여 봉사 신청을 할 수 있다.
- iii. 봉사자 모집 마감 여부와 모집 인원 현황을 확인할 수 있다.



## 5. My

#### A. 프로필

- i. 프로필 이미지, 실명, 닉네임을 확인할 수 있다.
- ii. 이미지 클릭 시, 사용자 정보를 수정할 수 있다.

B. 내 센터

- i. 현재 내가 위치한 센터를 확인할 수 있다.
- ii. 버튼을 클릭하여 센터를 변경할 수 있다.

C. 알림 설정

- i. 토글 버튼을 클릭하여 응급 알림 활성화/비활성화를 설정할 수 있다.

D. 나의 활동

- i. [봉사], [강아지], [게시글] 탭을 클릭하여 활동 현황을 확인할 수 있다.
- ii. [봉사] - 내가 신청한 봉사활동의 상태를 확인할 수 있다.
- iii. [강아지] - 관심 등록한 아이들 목록을 확인할 수 있다.
- iv. 임시보호 / 입양을 신청한 아이들 목록과 상태를 확인할 수 있다.
- v. [게시글] - 내 작성한 게시글과 좋아요를 등록한 게시글을 확인할 수 있다.

E. 로그아웃

- i. 버튼을 클릭하여 로그아웃 할 수 있다.