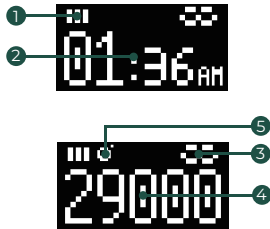


Tampilan cincin

Tampilan antarmuka

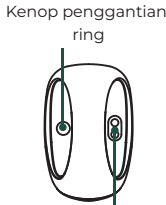
- 1 Baterai
- 2 Jam (Diharuskan terhubung ke aplikasi)
- 3 Status koneksi bluetooth
- 4 Penghitung tasbih
- 5 Icon tasbih yang dapat dipersonalisasi



Kotak pengisian daya



Tombol



Port pengisi daya



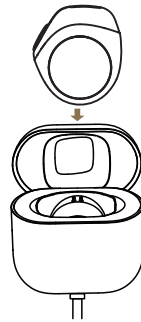
Pemisah ukuran tasbih

Pengisian daya

Letakkan port pengisian daya Cincin dan wadah pengisi daya di sisi yang sama, dan masukkan Cincin Zikir ke dalam wadah pengisi daya.

Catatan: Tempat Pengisian Daya tidak termasuk dengan baterai.

Catatan : Sebelum mulai mengisi daya, periksa dan bersihkan noda air yang mungkin ada di port pengisian daya Zikr Ring.



Cara pemakaian

Tekan tombol sebentar

- Hidupkan layar dan mulai menghitung.
- Mengubah arah tampilan layar saat menampilkan informasi Bluetooth.

Tekan tombol lama

- Mengatur ulang penghitung.
- Menampilkan alamat Bluetooth saat penghitung bernilai nol.

Catatan: Penghitungan diperbarui ke aplikasi hanya setelah mengatur ulang penghitungan ke nol.



Menghubungkan ke aplikasi iQIBLA Life

Menghubungkan Zikr Ring dengan Perangkat

- 1.Gunakan ponsel Anda untuk memindai kode QR untuk masuk ke Google Play atau App Store untuk mengunduh aplikasi iQIBLA Life.
- 2.Buka aplikasi untuk mendaftarkan akun baru lalu isi dengan informasi pribadi.
- 3.Klik ikon iQIBLA di bagian bawah layar, lalu ikon Tambah perangkat, dan pilih pencarian Bluetooth.
- 4.Pilih perangkat yang sesuai dengan alamat Bluetooth cincin.
- 5.Lengkapilah langkah penautan Zikr Ring.



Catatan: Zikr Ring Anda hanya dapat diikat dengan satu akun, jika Anda ingin mengikatnya ke akun lain, Anda harus melepaskannya dari akun pertama.

Melepaskan ikatan cincin Zikir

- 1.Buka halaman iQibla Life Anda di aplikasi
- 2.Masuk ke Pengaturan dan pilih Putuskan tautan
- 3.Selesaikan proses pemutusan sambungan dengan memasukkan kode verifikasi

Fungsi dasar

Tasbih/Zikr Ring

Setelah layar dihidupkan, gunakan tombol untuk melakukan zikir. Dari ikon pengaturan Zikr Ring di aplikasi iQibla Life, Anda dapat menyesuaikan pengaturan untuk menyesuaikan getaran Zikr Ring.

Kustomisasi Tasbih

- 1.Masuk ke antarmuka "Custom Tasbih".
- 2.Pilih konten Tasbih atau tuliskan konten tasbih yang diinginkan.
- 3.Ketikkan target Anda dan tekan Mulai.

- 4.Mulailah berzikir dengan menggunakan cincin, ketika jumlah mencapai target yang Anda tetapkan, cincin akan bergetar dan menyimpan zikir yang telah Anda amalkan dalam catatan zikir khusus di aplikasi.

Membalik Layar

Setelah menghubungkan aplikasi iQibla Life, atur arah tampilan layar sesuai dengan kenyamanan Anda. Anda juga dapat membalikkannya dengan menekan sebentar tombol cincin sambil menampilkan alamat Bluetooth pada layar cincin.

Menemukan Cincin Zikir

Klik "Temukan Ring" pada halaman Aplikasi iQibla Life, Zikr Ring akan bergetar selama 10 detik, tekan tombol Zikr Ring untuk menghentikan getaran.

Pengingat Tasbih

Aktifkan "Pengingat Tasbih" di Aplikasi iQibla Life dan sinkronkan, Zikr Ring akan mengingatkan Anda untuk bertasbih.

Pengingat waktu shalat

Di tampilan iQibla Life, Anda dapat mengaktifkan/menonaktifkan pengingat waktu shalat satu per satu untuk setiap shalat, serta mengubah waktu salat secara manual.

Perhitungan waktu shalat

Anda dapat memilih metode penghitungan shalat berdasarkan wilayah Anda atau secara manual menyesuaikan sudut penghitungan shalat untuk wilayah Anda.

Waktu tidur layar

Anda dapat menyesuaikan waktu tidur layar dari pengaturan di aplikasi iQibla Life untuk rentang 10 detik - 60 detik

Mengganti tampilan bahasa

Pada tampilan aplikasi buka pengaturan lalu ubah bahasa untuk tampilan zikr ring Bahasa-bahasa yang didukung dengan perangkat: العربية, English, Français, Deutsch, فارسي, Türk, 简体中文, Bahasa Indonesia, ગુજરાતી, ગુજરાતી, Русский, Bahasa Malaysia.