

# Web development

신입 IT 웹 개발자 PPT(hello alpha)

작성자:한준모

프로젝트 수행기간:2023/06/26 ~ 2023/11/06



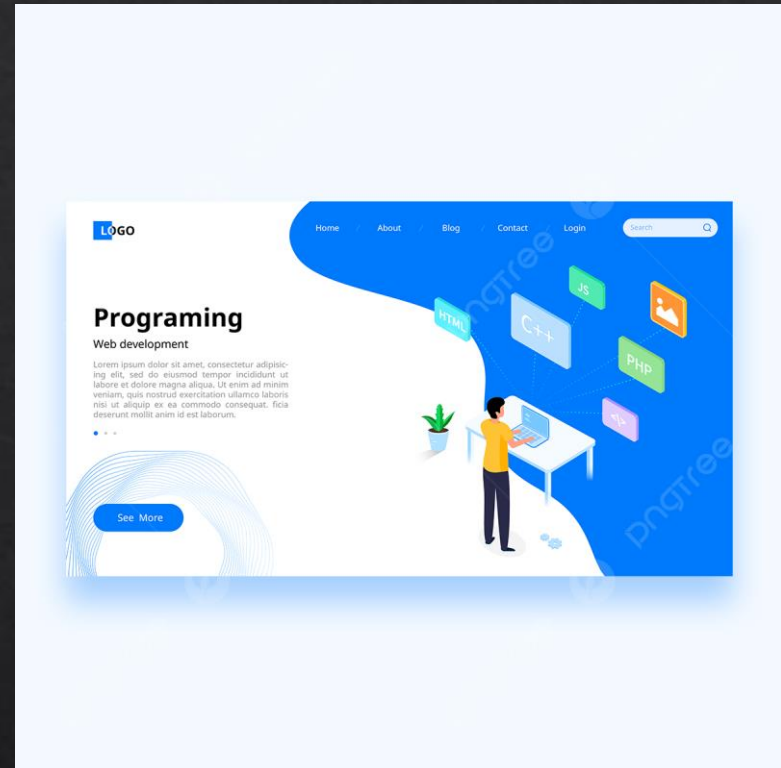
# 프로젝트 목표

- ◆ 1. 프로젝트 선정 및 소개 선정이유
- ◆ 2. 프로젝트 개발환경 소스코드
- ◆ 3. 개발환경과 사용언어
- ◆ 4. 웹 프로젝트 구현
- ◆ 5. 기능 및 핵심 코드 소개

# 프로젝트 주제

## 웹 사이트 페이지 구현 및 이해

예시 이미지



# 사용한 개발환경



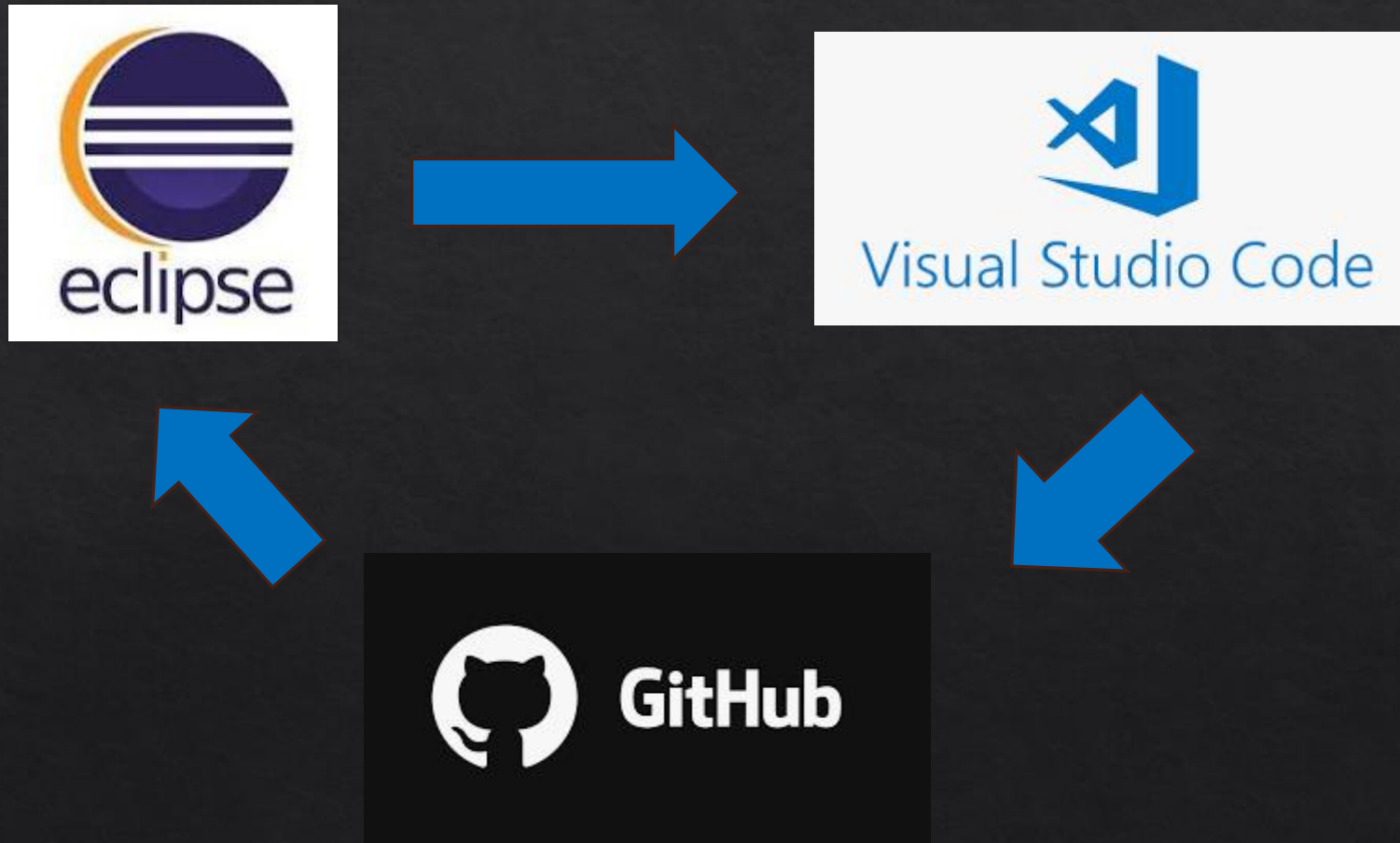
웹 사이트 페이지 구현을 위해 이클립스와 VS코드 2가지의 개발환경을 사용하였습니다.

## 주제 선정 이유

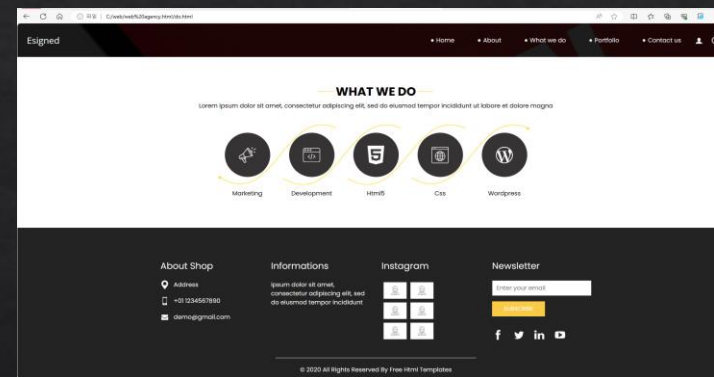
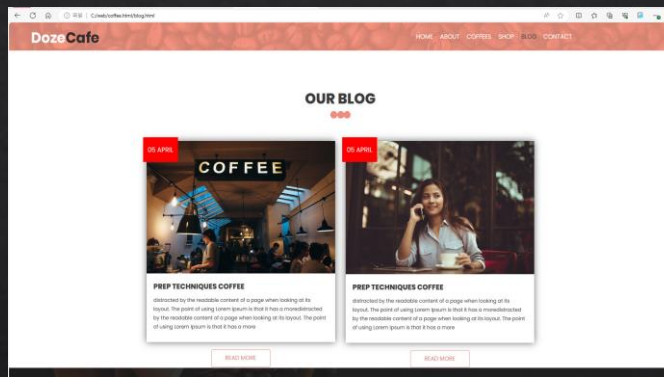
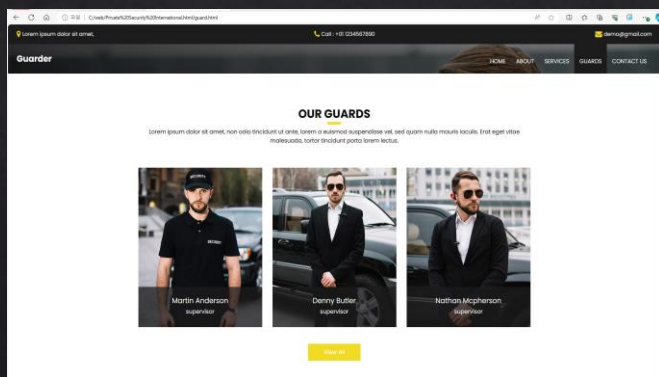
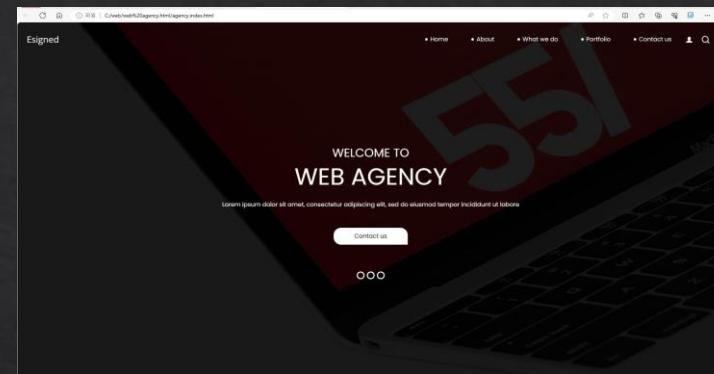
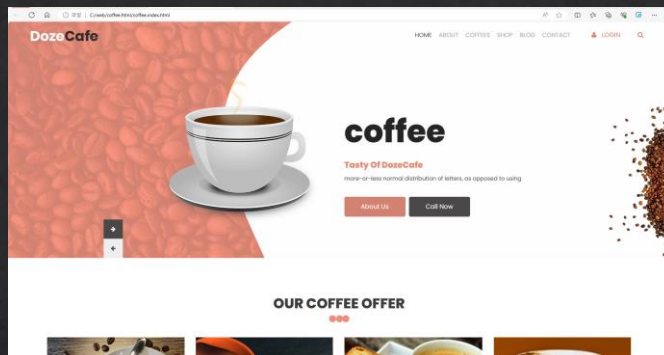
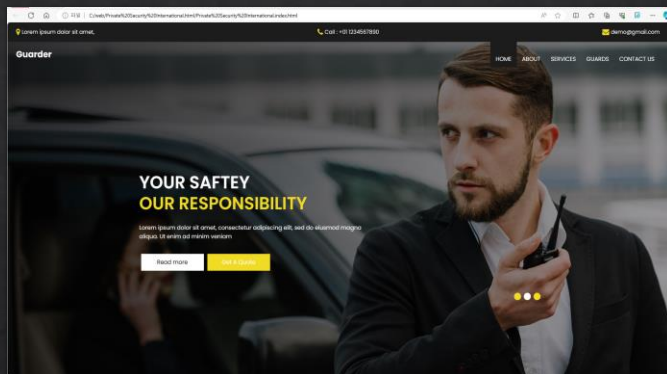
1. 웹 개발을 위한 사이트 구현
2. 개발환경 소스코드 이해하기 위함
3. 기초를 다 잡기 위해 소스코드를 찾고 더 많은 코드들도 찾아보고 이해를 돕기 위해
4. 프로그래밍 역량강화 새로운 신입 개발자로서 성장



# 웹 프로젝트 개발환경 구성도

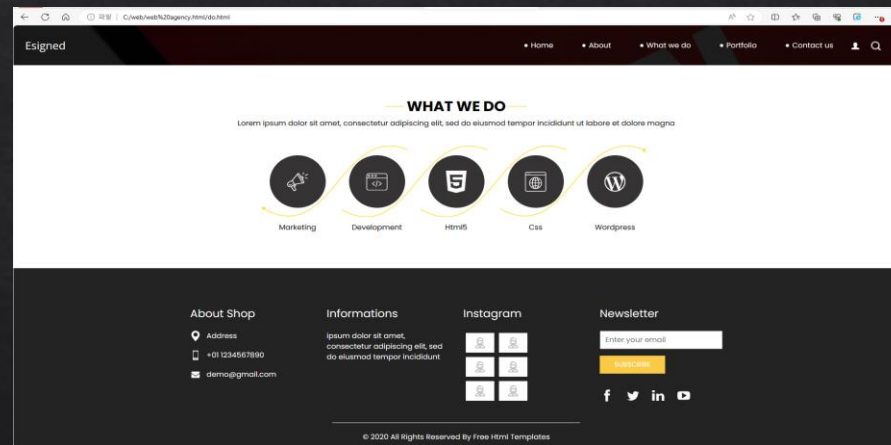
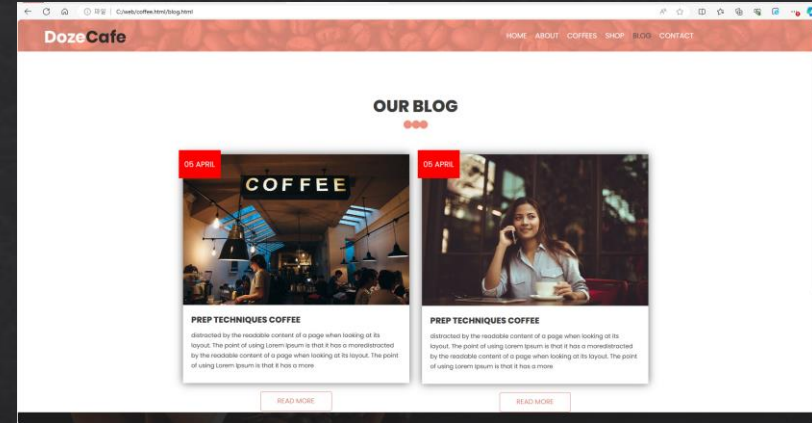
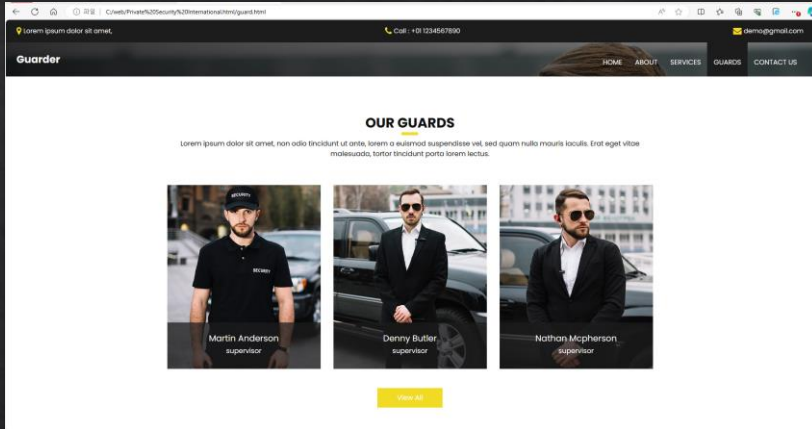


# 프로젝트 웹 페이지 화면 구성



다른 각종 웹페이지를 몇몇 참고하여 메뉴와 페이지 를 구현하였습니다

# 프로그램 기능



메인 화면만이 아닌 다른 소개형식 및 커뮤니티 기능도 조금씩 넣었습니다.



# 프로젝트 핵심코드

```
Private Security International.index.html X coffee.index.html agency.index.html
C:\web> Private Security International.index.html > Private Security International.index.html > ...
2 <html>
31 <body>
32 <div class="hero_area">
40 <header class="header_section">
65 <div class="header_bottom">
72 </a>
73 <button class="navbar-toggler" type="button" data-toggle="collapse" data-target="#navbarSupportedContent" aria-controls="navbarSupportedContent" aria-expanded="false" aria-label="Toggle navigation">
74 <span class=""></span>
75 </button>
76
77 <div class="collapse navbar-collapse ml-auto" id="navbarSupportedContent">
78 <ul class="navbar-nav">
79 <li class="nav-item active">
80 <a class="nav-link" href="index.html">Home <span class="sr-only">(current)</span></a>
81 </li>
82 <li class="nav-item">
83 <a class="nav-link" href="about.html">About</a>
84 </li>
85 <li class="nav-item">
86 <a class="nav-link" href="service.html">Services </a>
87 </li>
88 <li class="nav-item">
89 <a class="nav-link" href="guard.html">Guards </a>
90 </li>
91 <li class="nav-item">
92 <a class="nav-link" href="contact.html">Contact us</a>
93 </li>
94 </ul>
95 </div>
96 </nav>
97 </div>
98 </div>
99 </header>
100 <!-- end header section -->
101 <!-- slider section -->
102 <section class="slider_section">
103 <div id="carouselExampleIndicators" class="carousel slide" data-ride="carousel">
104 <div class="carousel-inner">
105 <div class="carousel-item active">
106 <div class="container">
107 <div class="row">
108 <div class="col-md-7">
109 <div class="detail-box">
110 <h1>
111 Your Saffey <br>
112 <span>
113 Our Responsibility
114 </span>
115 </div>
116 </div>
117 </div>
118 </div>
119 </div>
120 </div>
121 </div>
122 </div>
123 </div>
124 </div>
125 </div>
126 </div>
127 </div>
128 </div>
129 </div>
130 </div>
131 <div class="carousel-control-prev" href="#banner_slider" role="button" data-slide="prev">
132 <i class="fa fa-arrow-left"></i>
133 </div>
134 <div class="carousel-control-next" href="#banner_slider" role="button" data-slide="next">
135 <i class="fa fa-arrow-right"></i>
136 </div>
137 </div>
138 </div>
139 </div>
140 <!-- banner section end -->
141 </div>
142 <!-- header section end -->
143 <!-- coffee section start -->
144 <div class="coffee_section layout_padding">
145 <div class="container">
146 <div class="row">
147 <div class="coffee_taital">OUR Coffee OFFER</div>
148 <div class="built_icon"></div>
149 </div>
150 </div>
151 <div class="coffee_section_2">
152 <div id="main_slider" class="carousel slide" data-ride="carousel">
153 <div class="carousel-inner">
154 <div class="carousel-item active">
```

```
Private Security International.index.html X coffee.index.html X agency.index.html
C:\web> coffee.html > coffee.index.html > ...
2 <html>
31 <body>
32 <div class="header_section">
72 <div class="banner_section layout_padding">
73 <div class="container">
111 </div>
112 <div class="carousel-item">
113 <div class="row">
114 <div class="col-md-6">
115 <div class="banner_img"></div>
116 </div>
117 <div class="col-md-6">
118 <div class="banner_taital_main">
119 <h1 class="banner_taital">coffee</h1>
120 <h2 class="party_text">Fasty Of DoseCoffee</h2>
121 <p class="banner_text">more-or-less normal distribution of letters, as opposed to using </p>
122 <div class="btn_main">
123 <div class="about_bt"><a href="#">About Us</a></div>
124 <div class="callnow_bt active"><a href="#">Call Now</a></div>
125 </div>
126 </div>
127 </div>
128 </div>
129 </div>
130 </div>
131 <div class="carousel-control-prev" href="#banner_slider" role="button" data-slide="prev">
132 <i class="fa fa-arrow-left"></i>
133 </div>
134 <div class="carousel-control-next" href="#banner_slider" role="button" data-slide="next">
135 <i class="fa fa-arrow-right"></i>
136 </div>
137 </div>
138 </div>
139 </div>
140 <!-- banner section end -->
141 </div>
142 <!-- header section end -->
143 <!-- coffee section start -->
144 <div class="coffee_section layout_padding">
145 <div class="container">
146 <div class="row">
147 <div class="coffee_taital">OUR Coffee OFFER</div>
148 <div class="built_icon"></div>
149 </div>
150 </div>
151 <div class="coffee_section_2">
152 <div id="main_slider" class="carousel slide" data-ride="carousel">
153 <div class="carousel-inner">
154 <div class="carousel-item active">
```

핵심 코드사용는 CSS 와 자바스크립트를 사용했습니다.

# 프로젝트를 마치며...

- ◆ 분량은 적지만 그만큼 이해되기 쉽게 열심히 PPT와 프로젝트를 만들어 봤습니다
- ◆ 쉽지 않았지만 새로운 진로를 생각하며 열정적으로 만들었습니다
- ◆ 제 프로젝트를 읽어주신분들에게 깊은 감사를 드립니다
- ◆ 새로운 IT 신입으로써 보고 또 보고 진심을 다해 공부하며 더 알고가고 싶습니다