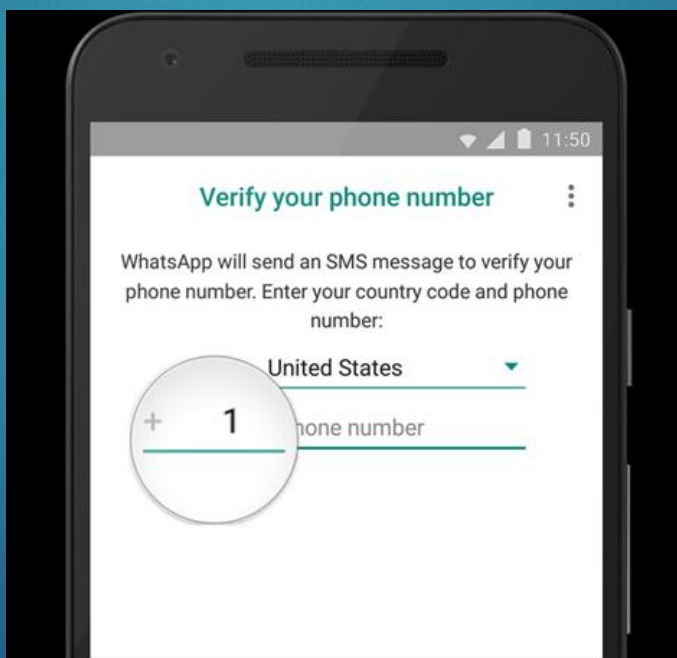


WHATSAPP-用户指南

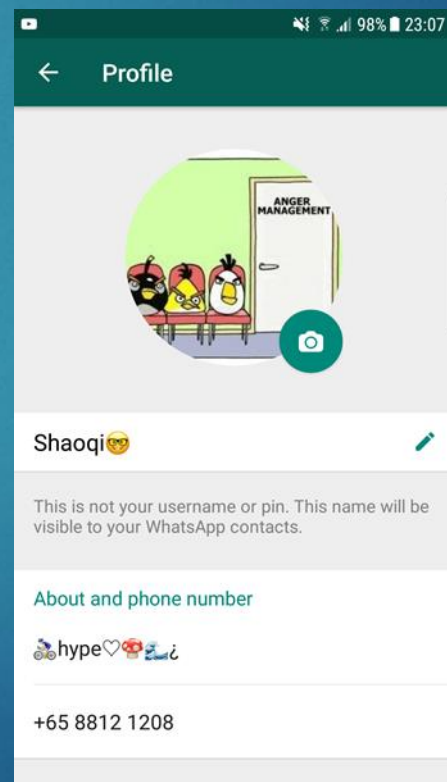
开始

- ▶ 在我们开始前，请确保您已下载并安装 WhatsApp。如果您不清楚如何下载应用程序，请参看PDF guide(For Andriod/IOS user)-Chinese.
- ▶ 在你下载并安装 WhatsApp后，为了验证目的，您需要输入你的电话号码。过后，你应该收到Whatsapp所传来的简讯。在此时，请输入简讯所提供的6位数字码。



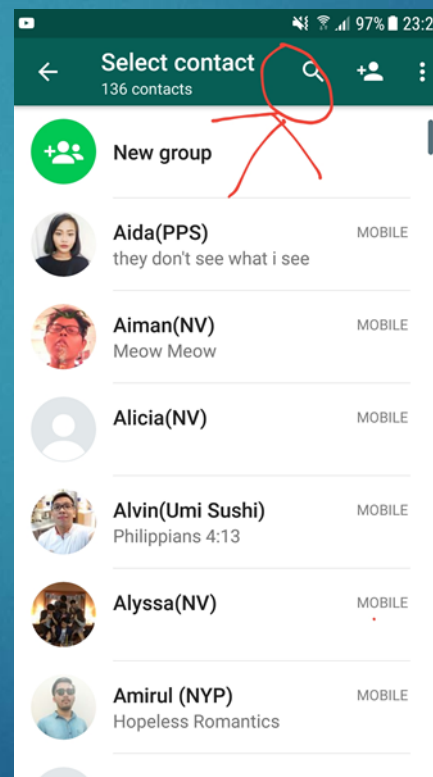
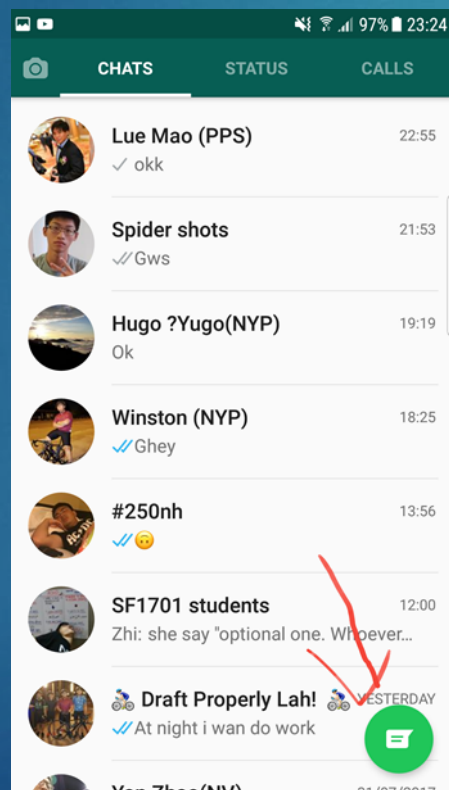
开始

- ▶ 在验证成功后，您需要创建您的个人资料。您可以选择从您的画廊中选一张照片，或者通过相机拍一张照作为您的个人资料图片。
- ▶ 您也需输入你的用户名，好让您的所有联系人能看见您。
- ▶ 在此之后，您可以开始使用Whatsapp。










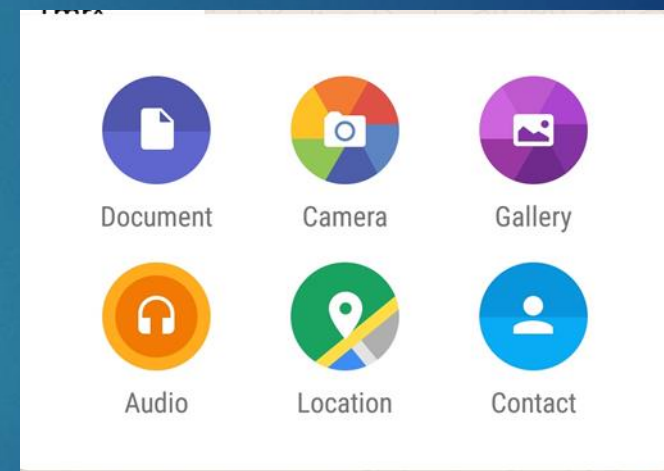

对话

- ▶ 若您想开始一个新的对话，您只需要点击您主页的绿色按钮。
- ▶ 之后，您的所有联系人都会出现。寻找你所要找的联系人。您也可以运‘搜索’功能来寻找你的联系人。在此之后，您可以开始与您要的联系人的通讯。



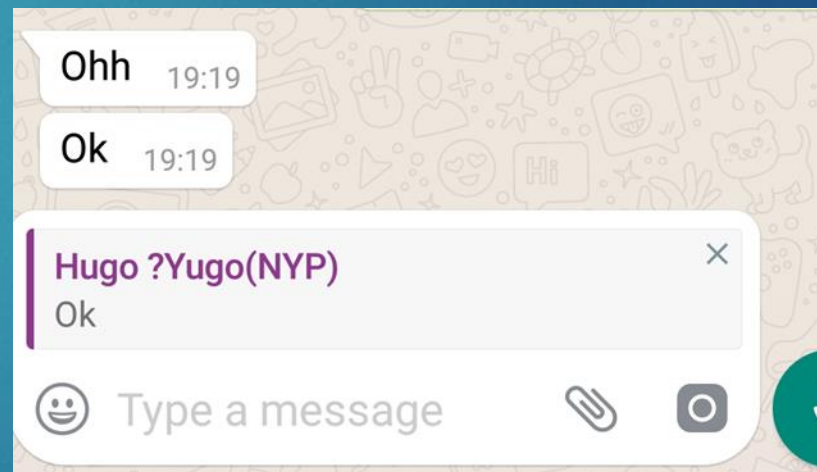
发送媒体文件、文件、联系人及位置资讯

- ▶ 打开对话。
- ▶ 点击  纸夹 图示。
- ▶ 选择您想分享的项目：
 - 点选  文件 以选择手机上的文件档，更多有关内容。
 - 点选  相机 以拍照。
 - 点选  媒体库 以选择您现有的照片。
 - 点选  音频 以录制语音或发送已保存了的语音文件。
 - 点选  位置 以分享您现在身处或附近的位置。
 - 点选  联系人 以分享在您的通讯录的联系人资料。



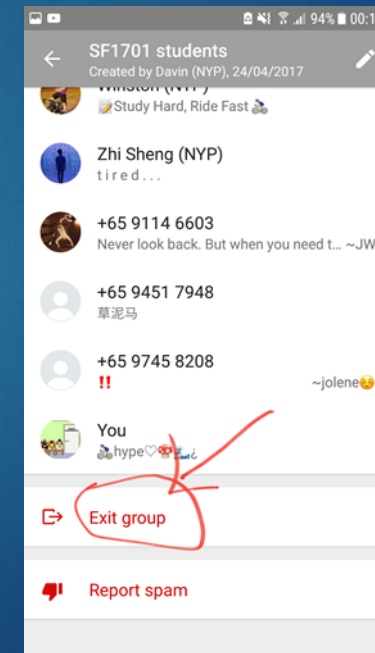
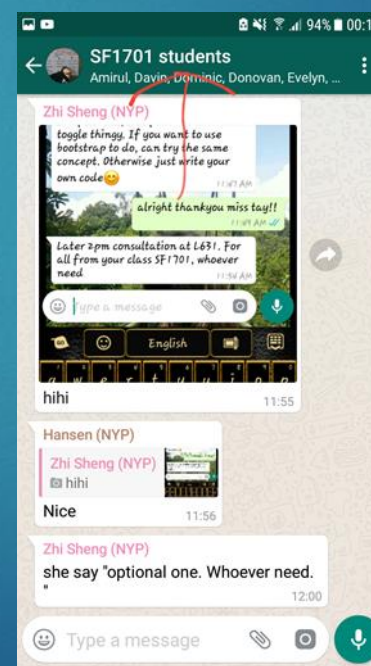
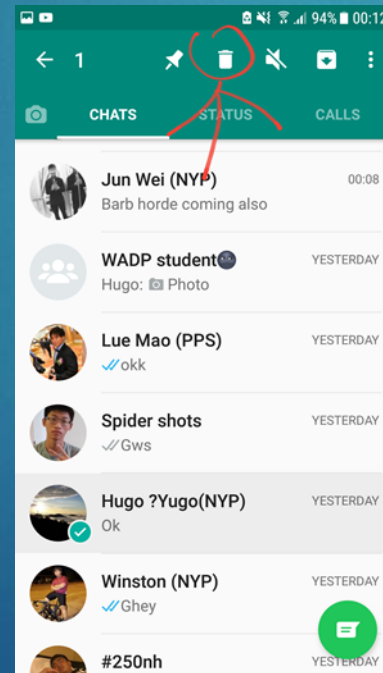
回复功能

- ▶ 您可以使用回复功能回复特定信息。
- ▶ Android 用户只需点按和选取信息，再按下页面上方的按钮就可以引用并回复该信息。
- ▶ iPhone 和 Windows Phone 用户只需点按任何信息并按下回复按钮就可以引用信息并输入回复内容。



删除简讯/对话

- ▶ 若你想删除简讯，只需点击并按住信息（或选择多个信息）。若您想删除已则对话，只需在对话清单上点选并按住您想删除的对话并点击垃圾桶图示。
- ▶ 若您想删除群组对话，在对话清单上点选并按住您想删除的群组对话。点击 **选单键** > 选择 退出群组 > 退出群组 > 退出。再次点选并按住您想删除的群组对话 垃圾桶图示>删除。



接通/进行通话

- ▶ 首先，先点击您想通话的对象。之后，点击你们的对话并点选‘点话’的按钮。
- ▶ 若您想接听一通电话，点击并滑动绿色的通话按钮来接听视频通话，或者，您可以点击并滑动红色的通话按钮来拒绝接听。

