

Manual Book SIPOSREM

Puskesmas 1 Sumpiuh





Daftar Isi



LOGIN

DASHBOARD

MIGRATIONS DAN CRUD

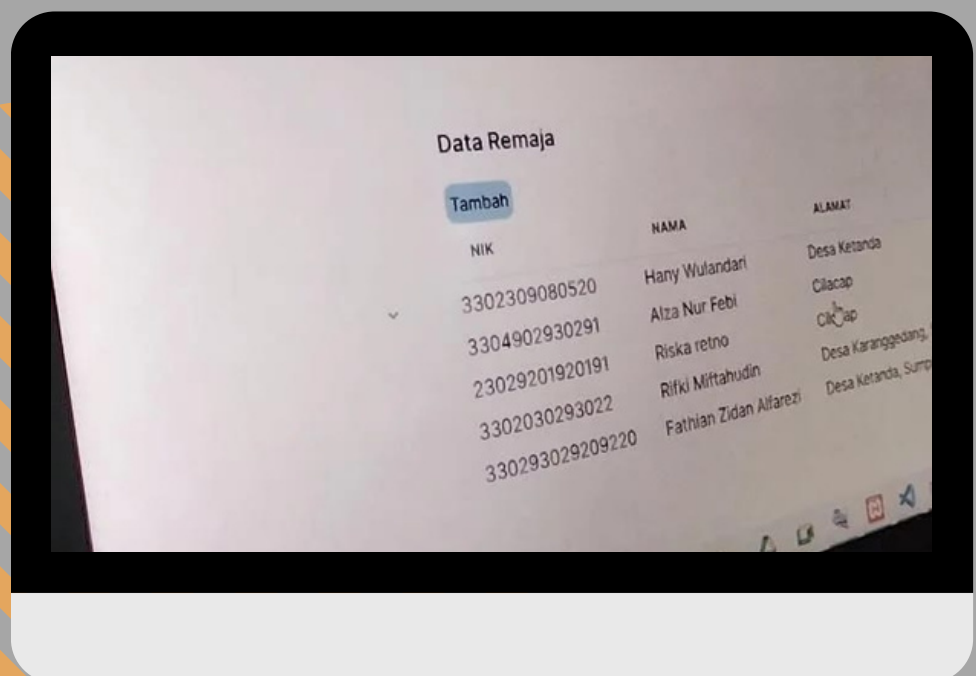
MIDDLEWARE



Introduction.

SIPOSREM merupakan Sistem Informasi Posyandu Remaja, dimana digunakan untuk pendataan data remaja serta monitoring perkembangan remaja. SIPOSREM ini berbasis website sehingga dapat diakses dimana saja dan kapan saja selama terhubung dengan internet.

Pada manual book ini akan disajikan prosedur dalam penggunaan dan penjelasan tentang SIPOSREM ini.



Login

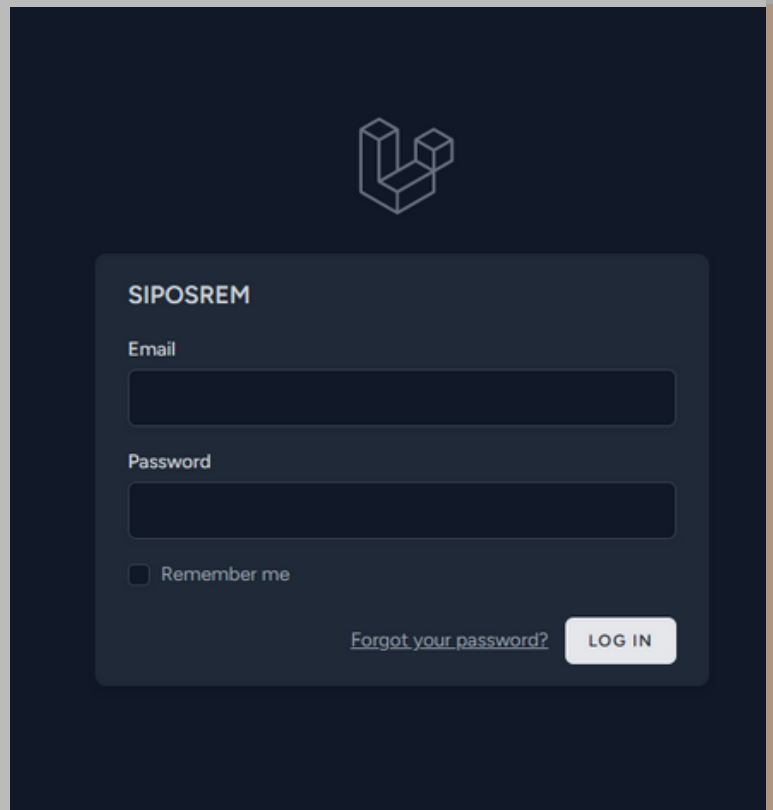
Gambar disamping merupakan tampilan login pada sistem SIPOSREM. Pada halaman tersebut disediakan kolom untuk mengisi email dan password.

Langkah - langkah :

1. Masuk ke dalam web dengan cara klik link, kemudian akan diarahkan ke web SIPOSREM.
2. Kemudian isikan data pada kolom yang tersedia.

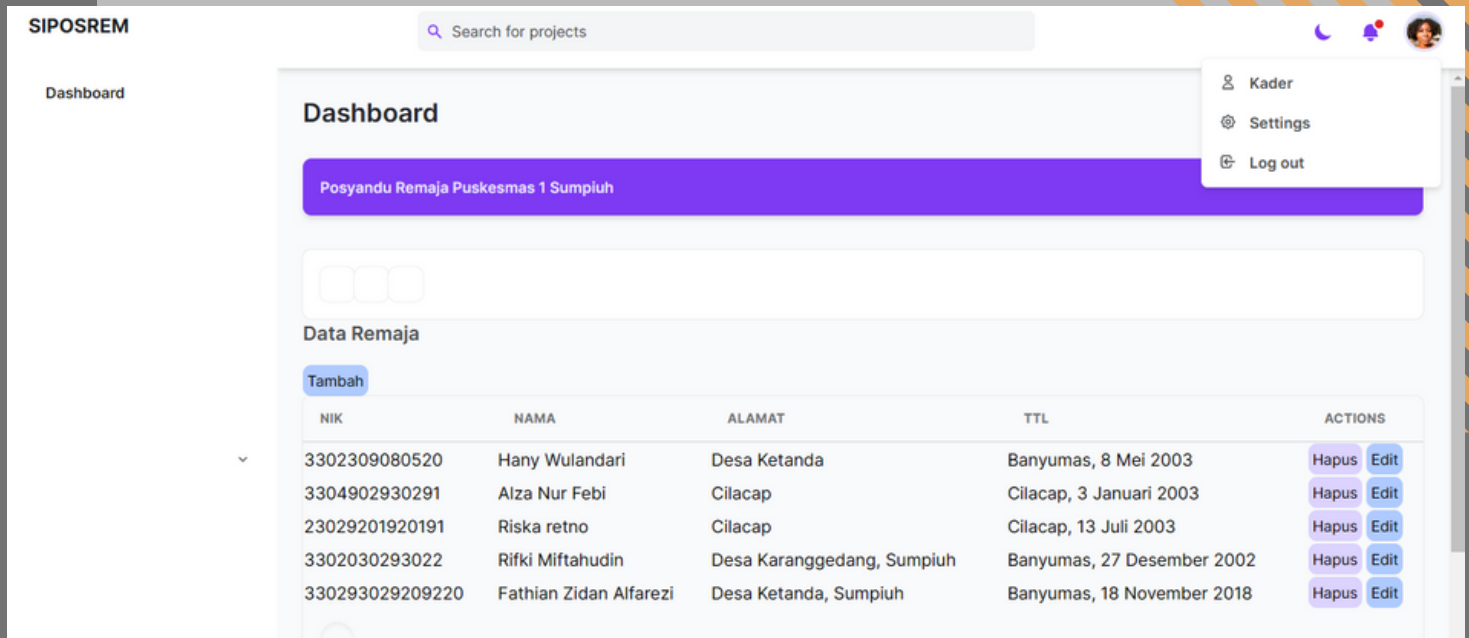
3. Lalu klik Login. Jika email dan password benar maka akan di arahkan masuk ke halaman dashboard.

4. Jika login sebagai Kader maka akan di arahkan ke dashboard kader, dan jika login sebagai Petugas maka akan di arahkan ke dashboard Petugas puskesmas.



Dashboard

Dashboard Kader Posrem



SIPOSREM

Search for projects

Dashboard

Dashboard

Posyandu Remaja Puskesmas 1 Sumpiuh

Data Remaja

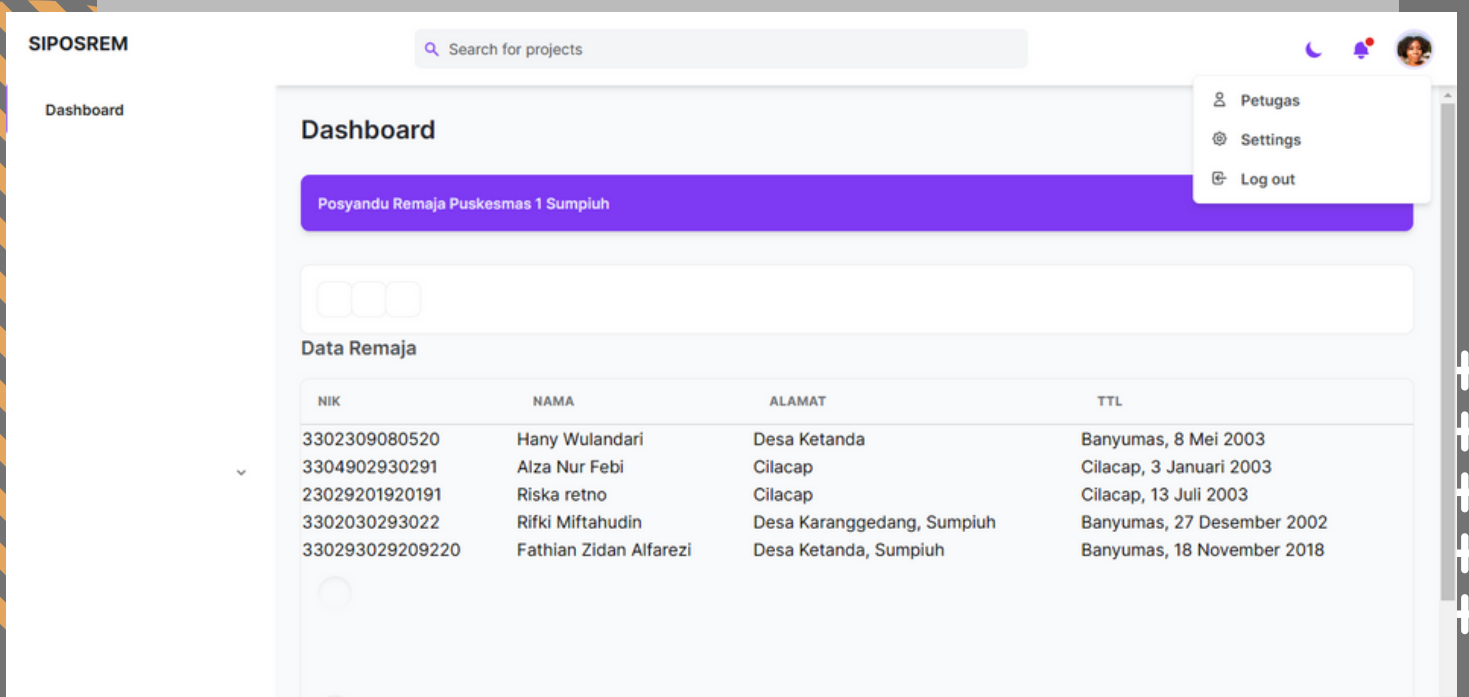
Tambah

NIK	NAMA	ALAMAT	TTL	ACTIONS
3302309080520	Hany Wulandari	Desa Ketanda	Banyumas, 8 Mei 2003	Hapus Edit
3304902930291	Alza Nur Febi	Cilacap	Cilacap, 3 Januari 2003	Hapus Edit
23029201920191	Riska retno	Cilacap	Cilacap, 13 Juli 2003	Hapus Edit
3302030293022	Rifki Miftahudin	Desa Karanggedang, Sumpiuh	Banyumas, 27 Desember 2002	Hapus Edit
330293029209220	Fathian Zidan Alfarezi	Desa Ketanda, Sumpiuh	Banyumas, 18 November 2018	Hapus Edit

Pada dashboard kader akan ditampilkan tabel data Remaja. Di dalam dashboard ini tersedia button tambah, edit, dan hapus.

Hak akses tersebut hanya dimiliki oleh kader, jika login user login sebagai Kader Posrem

Dashboard Petugas Puskesmas



SIPOSREM

Search for projects

Dashboard

Dashboard

Posyandu Remaja Puskesmas 1 Sumpiuh

Data Remaja

Tambah

NIK	NAMA	ALAMAT	TTL	ACTIONS
3302309080520	Hany Wulandari	Desa Ketanda	Banyumas, 8 Mei 2003	Hapus Edit
3304902930291	Alza Nur Febi	Cilacap	Cilacap, 3 Januari 2003	Hapus Edit
23029201920191	Riska retno	Cilacap	Cilacap, 13 Juli 2003	Hapus Edit
3302030293022	Rifki Miftahudin	Desa Karanggedang, Sumpiuh	Banyumas, 27 Desember 2002	Hapus Edit
330293029209220	Fathian Zidan Alfarezi	Desa Ketanda, Sumpiuh	Banyumas, 18 November 2018	Hapus Edit

MIGRATIONS DAN CRUD

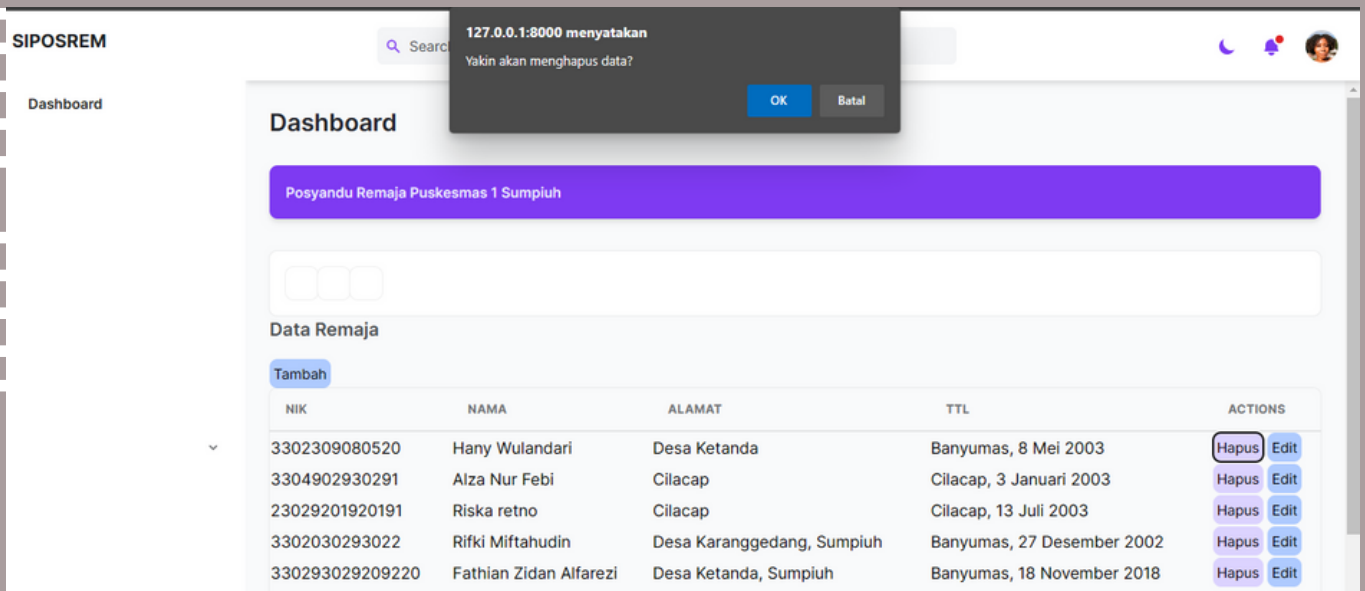
The screenshot displays the SIPOSREM web application interface. On the left, a sidebar menu includes 'Dashboard' and 'Isi Data Remaja'. The main content area is titled 'Forms' and features a purple header bar with the text '★ Data Remaja Puskesmas 1 Sumpiuh'. Below this, there are four input fields labeled 'NIK', 'Nama', 'Alamat', and 'Tempat, Tanggal Lahir'. At the bottom of the form, there are two buttons: 'Kirim' (blue) and 'Kembali' (purple). A search bar at the top right of the main area contains the text 'Search for projects'.

Jika login sebagai kader, maka akan di beri hak akses untuk melakukan tambah data.

Yaitu dengan cara klik button tambah, maka akan di tampilkan form seperti gambar diatas.

Cara menginput data remaja :

1. Isikan data diri berupa NIK, Nama, Alamat, dan TTL pada kolom yang disediakan.
2. Setelah semua data terisi klik tombol kirim untuk menyimpan data.
3. Setelah berhasil di inputkan, data akan ditampilkan pada tabel data remaja.




Hapus Data Remaja

Jika login sebagai kader maka akan mendapat hak akses untuk menghapus data.

Berikut adalah langkah-langkahnya :

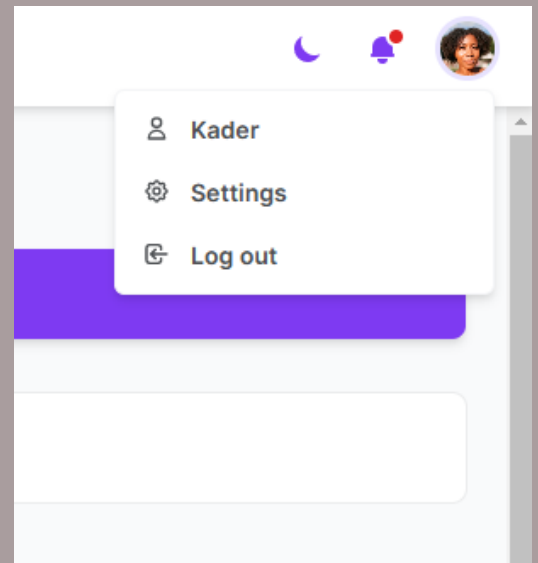
1. Masuk ke halaman dashboard.
2. Pilih data yang akan di hapus.
3. Kemudian klik button Hapus pada data yang ingin di hapus.
4. Setelah itu akan muncul notifikasi/ alert untuk memastikan bahwa data akan dihapus.
5. Tekan OK jika yakin data akan dihapus. Data berhasil dihapus.



LOG OUT

Jika user ingin logout dari sistem, maka user cukup mengklik menu profile di sebelah kanan atas.

lalu akan ada pilihan, pilih logout. maka akan otomatis keluar dari sistem.



*Thank
you!*

