

Benin

Fiche d'information sur le financement de la vaccination

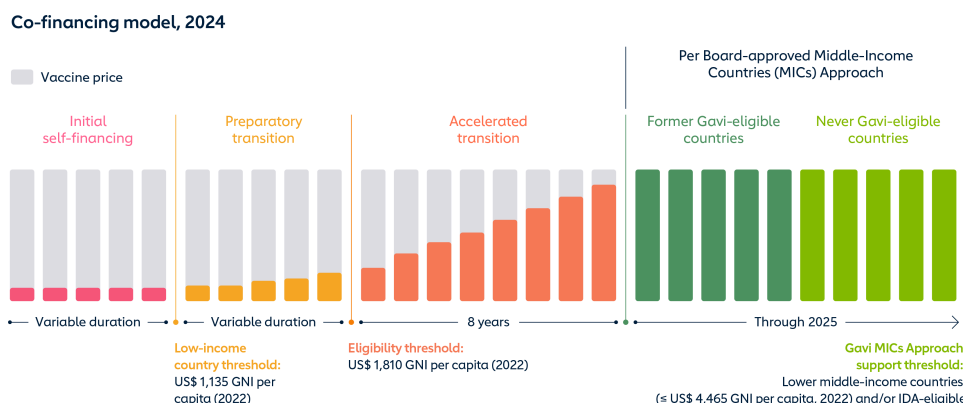
Région: Afrique de l'Ouest et du Centre

Informations sur le co-financement de Gavi

- Revenu national brut par habitant (2022): US\$1,400
- Statut actuel d'éligibilité au soutien de Gavi (2024): phase de transition préparatoire

Benin est en phase de transition préparatoire car la moyenne sur 3 ans de son RNB par habitant est entre le seuil de faible revenu de la Banque mondiale, fixé à US\$1,135 pour 2022, et le seuil d'éligibilité de Gavi, fixé à US\$1,810 pour 2024.

Ci-dessous une illustration de la politique d'éligibilité de Gavi:



Source: World Bank GNI per capita, Atlas method (current USD); Last updated 18/3/2024

Financement des vaccins

Indicatrice	2019	2020	2021	2022	2023
Vaccins de la vaccination de routine (a)					
Dépenses du gouvernement(US\$)	\$1,104,270	\$8,356	\$4,163,553	\$2,388,043	\$11,984,391
Dépenses totales(US\$)	\$8,713,248	\$21,667	\$9,606,891	\$21,001,787	\$12,357,600
% des dépenses gouvernementales	13%	38.56%	43.34%	11.37%	96.98%
Vaccination de routine (b)					
Dépenses du gouvernement(US\$)	\$1,106,027	\$3,937,370	-	\$2,398,725	\$3,493,474
Dépenses totales(US\$)	\$9,817,518	\$9,359,100	-	\$10,472,525	\$13,996,707
% des dépenses gouvernementales	11%	42.07%	-	22.9%	24.96%

- (a) Les vaccins de routine (traditionnels et nouveaux) et les fournitures d'injection associées sont inclus. Le financement gouvernemental des paiements de cofinancement de Gavi est également inclus.
- (b) Les dépenses liées aux vaccins de routine (traditionnels et nouveaux) et les paiements de cofinancement des vaccins utilisant des fonds publics, les fournitures d'injection associées et la gestion du programme (formation, salaires des agents de santé, transport et chaîne du froid) sont inclus.

Source: WHO-UNICEF Joint Report Form on immunisation; Last updated: 25/5/2024

Dépenses Gouvernementales Générales Domestiques en Santé en % Produit Intérieur Brut (PIB) en 2021: 0.32%. Source: WHO Global Health Expenditure Database; Last updated: 3/12/2023

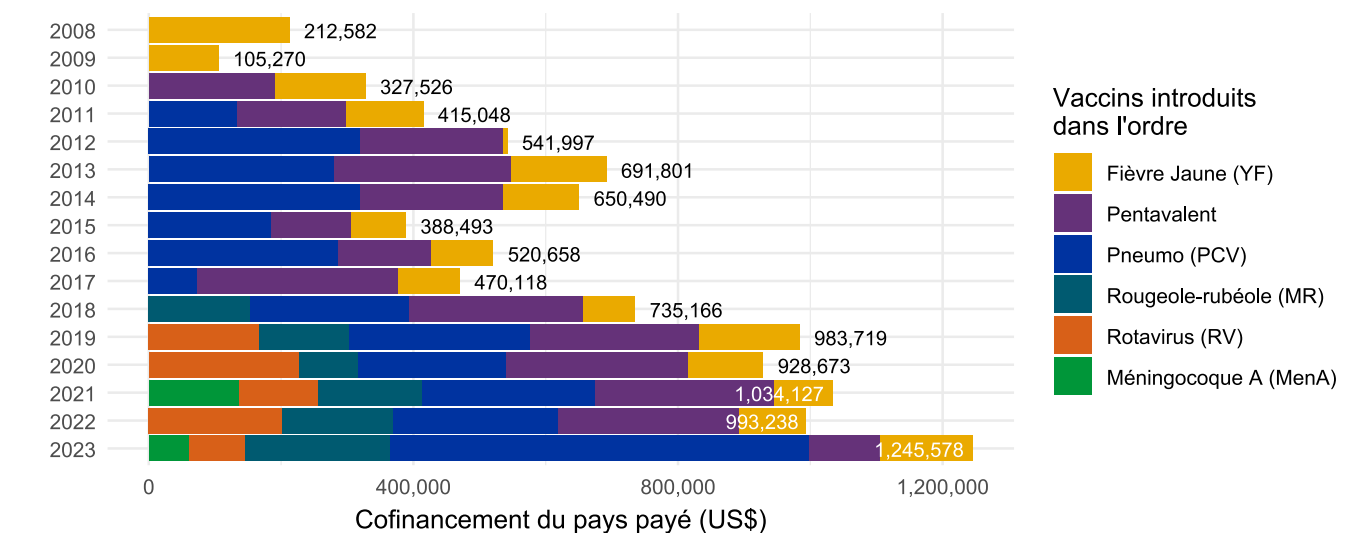
Vaccins introduits dans le programme de vaccination avec le soutien de Gavi

Vaccin	Type	Durée du soutien de Gavi	Cofinancement obligatoire
VPH (HPV)	Démonstration	2016	Non
VPI (IPV)	Routine	2015 - présent	Non
Paludisme (Malaria)	Routine	2024 - présent	Oui
Méningocoque A (MenA)	Campagne	2012, 2022	Non
Méningocoque A (MenA)	Routine	2022 - présent	Oui
Rougeole-rubéole (MR)	Campagne	2019	Non
Rougeole-rubéole (MR)	Campagne	2024	Oui
Rougeole-rubéole (MR)	Routine	2018 - présent	Oui
Pneumo (PCV)	Routine	2011 - présent	Oui
Pentavalent	Routine	2005 - présent	Oui
Rotavirus (RV)	Routine	2019 - présent	Oui
Fièvre Jaune (YF)	Campagne	2009	Non
Fièvre Jaune (YF)	Routine	2002 - présent	Oui

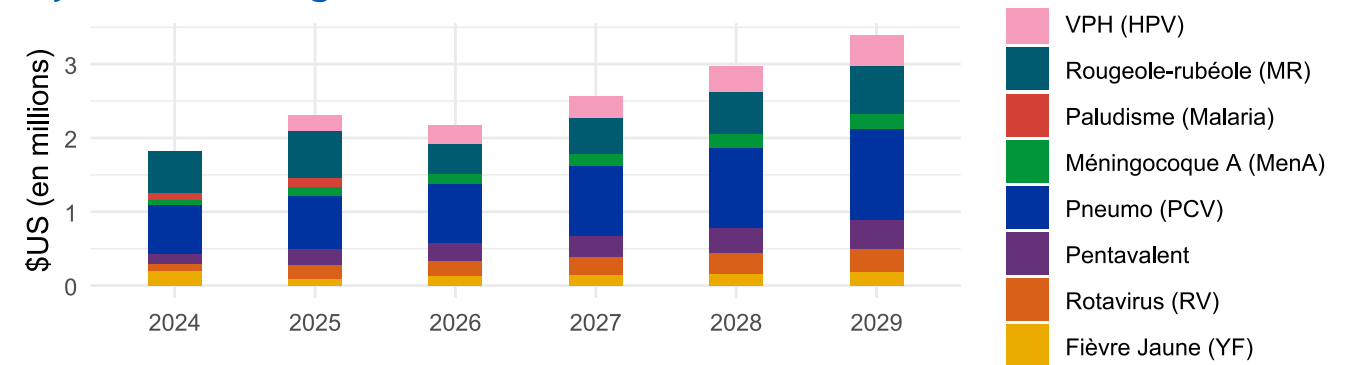
Co-financement du pays en 2024

Vaccins	Obligations de cofinancement (en doses)	Obligations de cofinancement (US\$)	Cofinancement de Gavi (US\$)	Cofinancement du pays par rapport aux paiements Gavi (%)
Fièvre Jaune (YF)	130,700	192,630	869,769	<div><div></div><div></div></div> 18%82%
Méningocoque A (MenA)	91,000	74,400	361,867	<div><div></div><div></div></div> 17%83%
Paludisme (Malaria)	9,400	88,860	4,082,913	<div><div></div><div></div></div> 2%98%
Pentavalent	138,000	135,868	664,988	<div><div></div><div></div></div> 17%83%
Pneumo (PCV)	197,800	661,540	2,906,742	<div><div></div><div></div></div> 19%81%
Rotavirus (RV)	98,000	96,966	430,748	<div><div></div><div></div></div> 18%82%
Rougeole-rubéole (MR)	600,500	571,746	3,816,992	<div><div></div><div></div></div> 13%87%
VPI (IPV)	0	0	642,438	<div><div></div><div></div></div> 100%
Totale	1,265,400	1,822,010	13,776,457	<div><div></div><div></div></div> 12%88%

Cofinancement du pays payé (US\$)



Projections des obligations de cofinancement



Cofinancement (US\$)	2024	2025	2026	2027	2028	2029
VPI (IPV)	0	0	0	0	0	0
Rougeole-rubéole (MR)	571,746	638,462	417,387	495,111	572,835	650,559
Paludisme (Malaria)	88,860	123,840				
Méningocoque A (MenA)	74,400	120,228	133,054	157,469	181,885	206,301
Pneumo (PCV)	661,540	722,469	798,658	944,847	1,091,036	1,237,225
Pentavalent	135,868	218,027	246,858	292,058	337,258	382,458
Rotavirus (RV)	96,966	183,788	203,350	240,488	277,626	314,764
Fièvre Jaune (YF)	192,630	87,154	123,429	141,962	160,496	179,030
VPH (HPV)		210,752	249,626	295,682	350,235	414,853
Totale	1,822,010	2,304,720	2,172,362	2,567,617	2,971,371	3,385,190

- Ces projections ne garantissent pas un renouvellement du soutien ou une approbation d’une nouvelle soumission par le pays.
- Les obligations de co-financement finales sont communiquées par les lettres de décision.
- Les dates et montants précis de l’introduction du VPH (HPV) restent indicatifs.
- L’absence de co-financement pour le vaccin VPI après 2026 sera sujet à une approbation par le conseil d’administration de Gavi.
- Les projections concernant le vaccin contre le paludisme à partir de 2026 ne sont pas estimées en raison de changements programmatiques rapides.

Projections sur les obligations de cofinancement des pays et le soutien de Gavi

Totale	2024	2025	2026	2027	2028	2029
Obligations de cofinancement des pays (US\$) et part (%)	1,822,010 (12%)	2,304,720 (16%)	2,172,362 (24%)	2,567,617 (28%)	2,971,371 (31%)	3,385,190 (35%)
Cofinancement de Gavi (US\$) et part (%)	13,776,457 (88%)	12,188,779 (84%)	6,820,149 (76%)	6,670,937 (72%)	6,514,194 (69%)	6,348,381 (65%)
Somme des coûts (US\$) et part (%)	15,598,467 (100%)	14,493,499 (100%)	8,992,511 (100%)	9,238,554 (100%)	9,485,565 (100%)	9,733,571 (100%)

- Ces projections ne garantissent pas un renouvellement du soutien ou une approbation d’une nouvelle soumission par le pays.
- Les obligations de co-financement finales sont communiquées par les lettres de décision.
- Les projections concernant le vaccin contre le paludisme à partir de 2026 ne sont pas estimées en raison de changements programmatiques rapides.