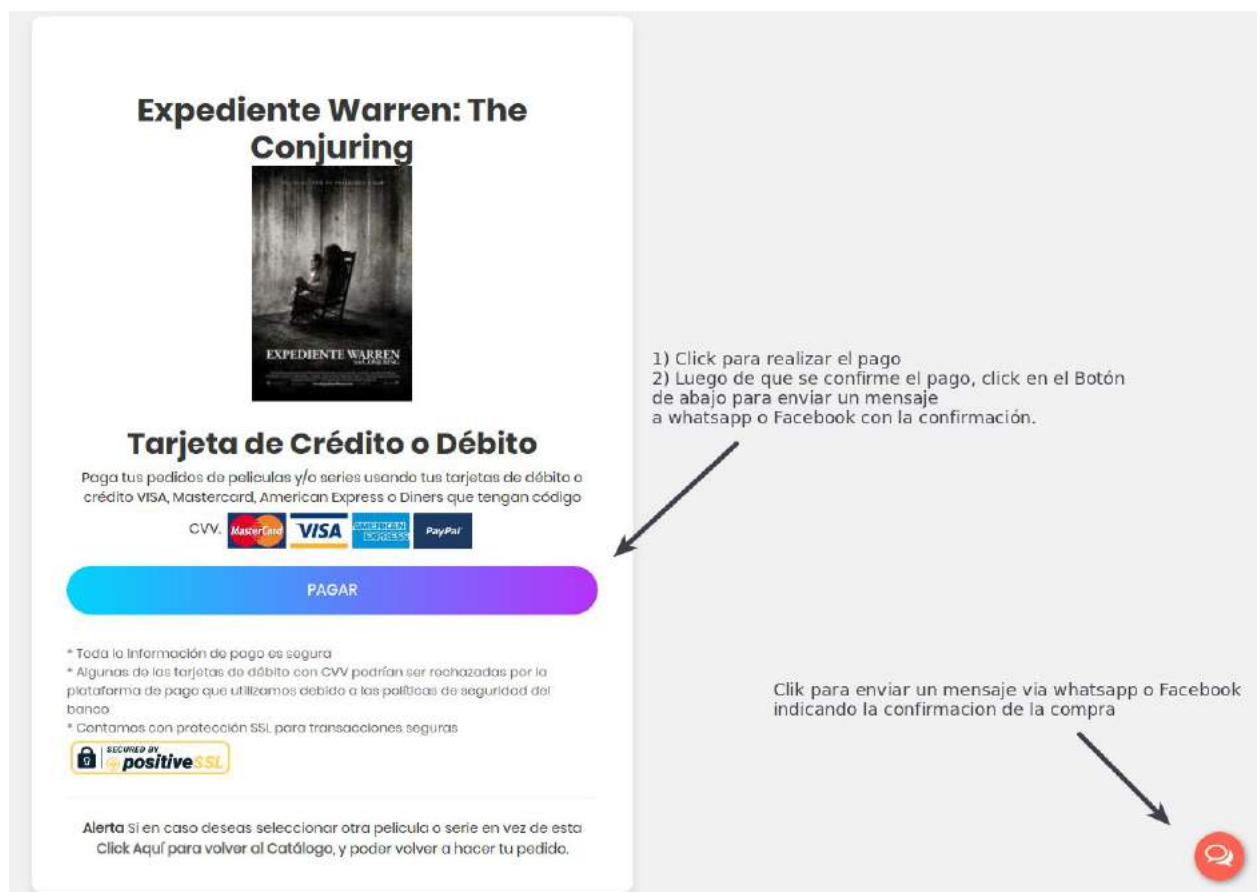
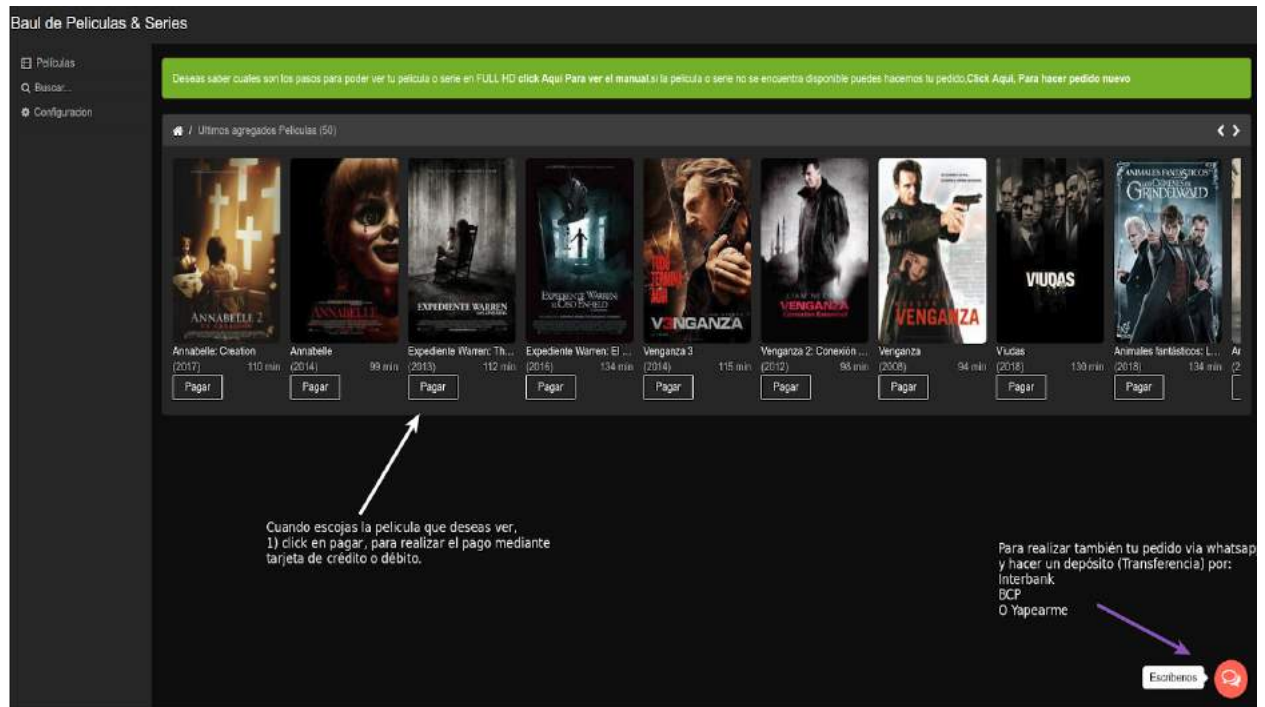


BAÚL DE PELÍCULAS & SERIES

Para poder ver todo el catálogo actual disponible, ingresa a:

<https://bauldepeliculas.info>

(Seguir los pasos de las imágenes)



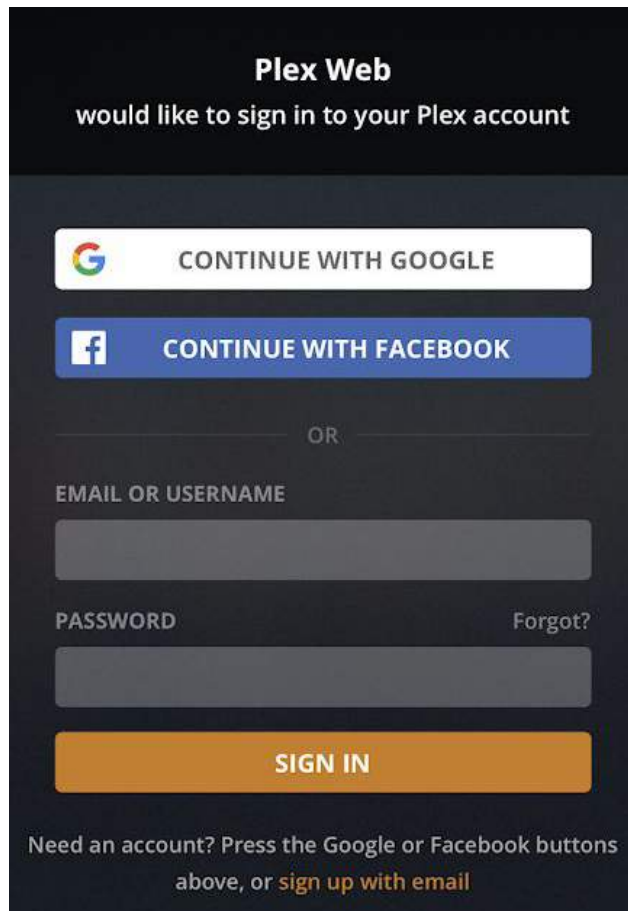
También puedes contactarme vía whatsapp y realizar tu pedido mediante transferencia de Banco: BCP, INTERBANK O YAPE (BCP) toda la información vía whatsapp

Para reproducir en tu Celular, PC, Laptop

1er Paso:

entrar a: (desde tu pc, laptop o celular) mediante tu navegador a:

<https://s.bauldepeliculas.info>

The image shows the Plex Web login interface. At the top, it says "Plex Web" and "would like to sign in to your Plex account". Below this are two large buttons: "CONTINUE WITH GOOGLE" and "CONTINUE WITH FACEBOOK". Underneath these is an "OR" separator. Then there are input fields for "EMAIL OR USERNAME" and "PASSWORD", with a "Forgot?" link next to the password field. At the bottom is a large orange "SIGN IN" button. A footer note says "Need an account? Press the Google or Facebook buttons above, or sign up with email".

Seleccionas donde dice iniciar sesión con email:
ingresar:

email:

bauldepeliculasgeneral@gmail.com

contraseña:

peliculas2019

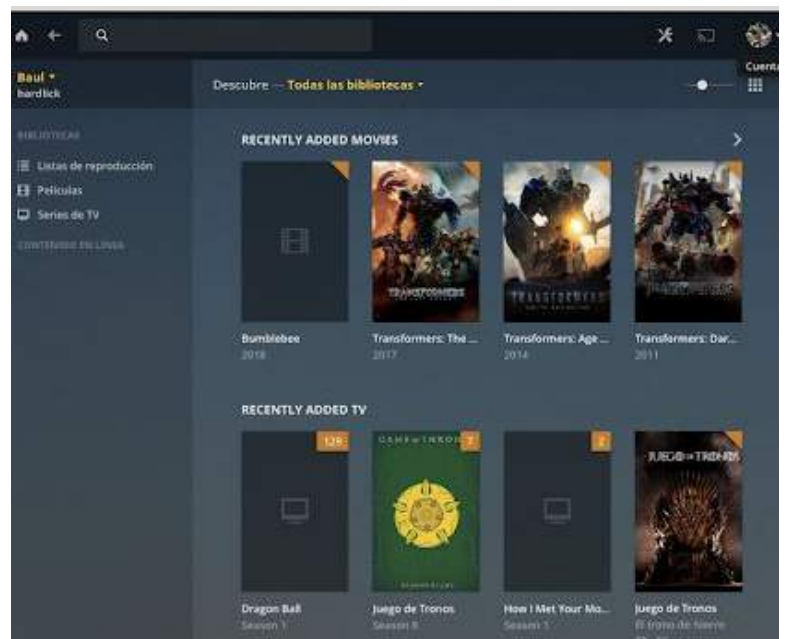
2do Paso:

Luego de haber ingresado (Si en caso se le pide):

seleccione el usuario Baúl 06 con el
PIN: 9638

y ya puedes reproducir tu película en
tu computadora, laptop, tablet

PD: Esto es necesario una sola vez



Para ver en Smart TV:

En tu Smart TV, busca Aplicaciones, o algo relacionado con apps, ya sea en tu play store, tienda apple, o la tienda de tu Televisión


Instalar aplicacion llamada:

Plex

Una vez instalada te saldrá la siguiente pantalla:



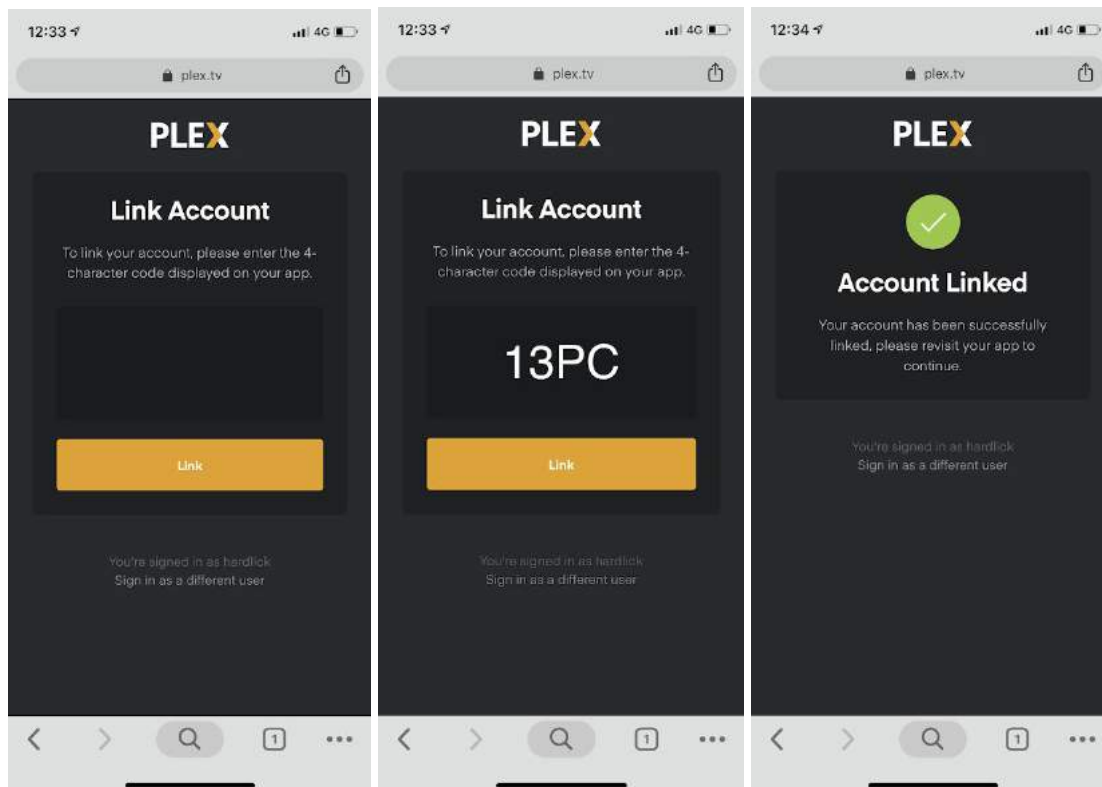
En tu Tele te dirá que ingreses al siguiente link: <https://plex.tv/link/>
(Abre el link en tu celular: <https://plex.tv/link>)



En la pantalla de tu TV habrá un código (13PC)

(Este código es de ejemplo a ti te aparecerá otro)

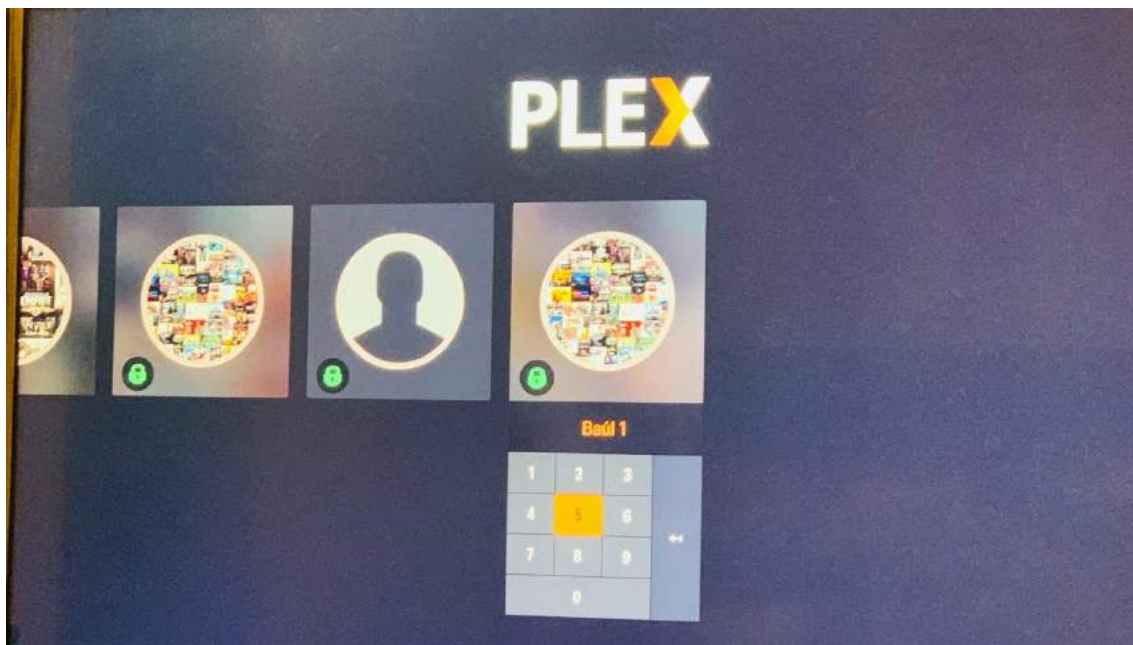
Ingresa al link desde tu celular <https://plex.tv/link> (e inicia sesión si es que te lo pide)



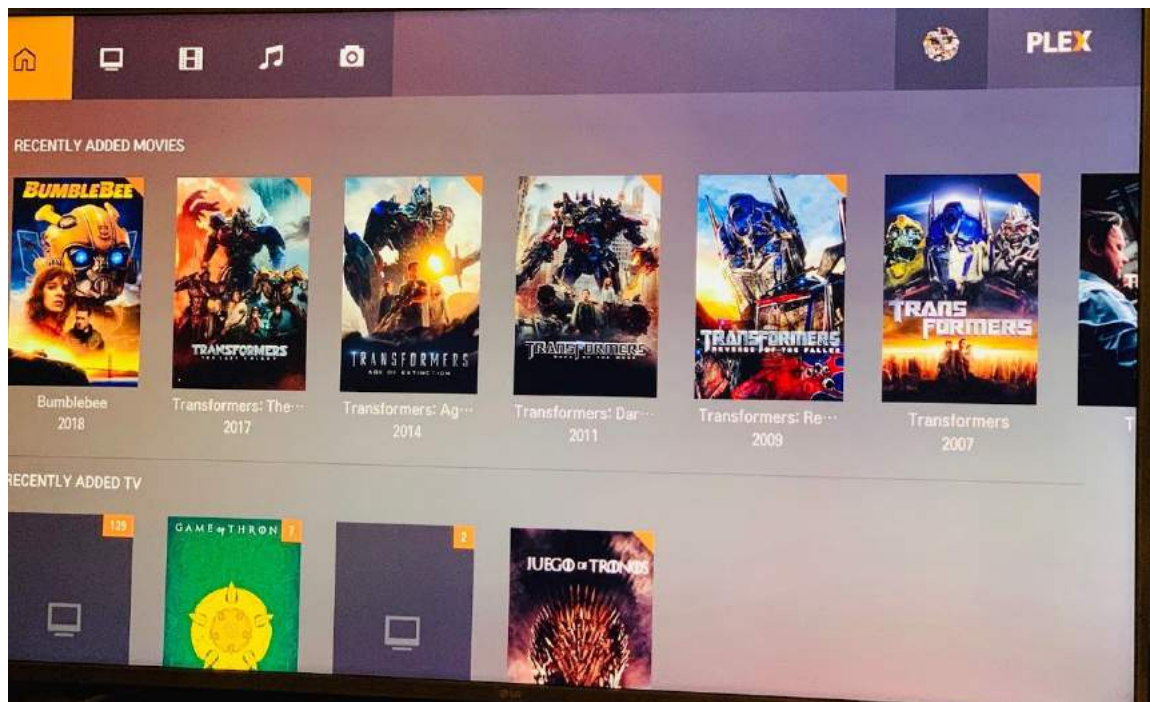
El código que aparece en tu TV ingresarlo en tu celular
y Listo!!! ya está disponible la película que pediste

PD: Esto es necesario una sola vez

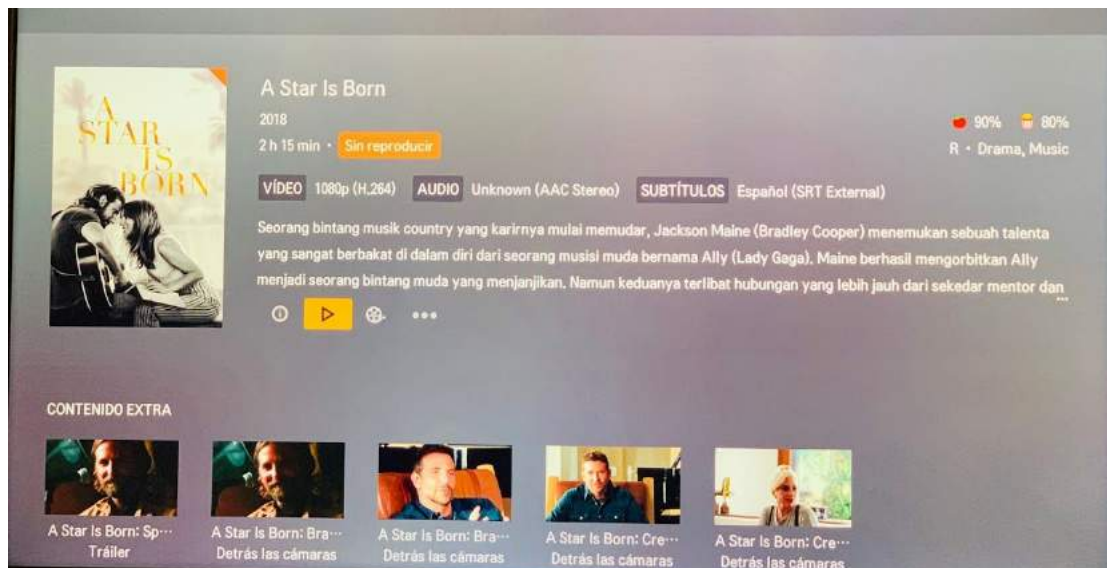
Ya en tu tele, seleccionas el usuario: Baúl 6 y el PIN: 9638



Cargaran el listado de películas disponibles (Presionas Ok en tu control en la película que deseas ver)



Te aparecerá el detalle de la película, presionas ok en tu control para reproducir



Si en caso se pone lento, tienes opción de cambiar de resolucion, presionas Ok en tu control remoto, aparecerá como la siguiente imagen, y mover con las flechas hasta el icono resaltado. presionar Ok ahi



Seleccionas en calidad, y te desplazas y escoges la calidad en que deseas ver la película.



Si tienes google chromecast en tu TV

Para transmitir desde la web:

Ingresas a: <https://s.bauldepeliculas.info>

inicias sesión, y le das click en la ventana del lado superior derecho (icono de transmitir) y click para transmitir a tu TV

Para transmitir desde el celular o tablet:

Abre Plex o Infuse en tu celular o tablet

Selecciona la película que deseas ver

Click en el icono de transmitir a la TV

y listo.

PD: Esto es necesario una sola vez