
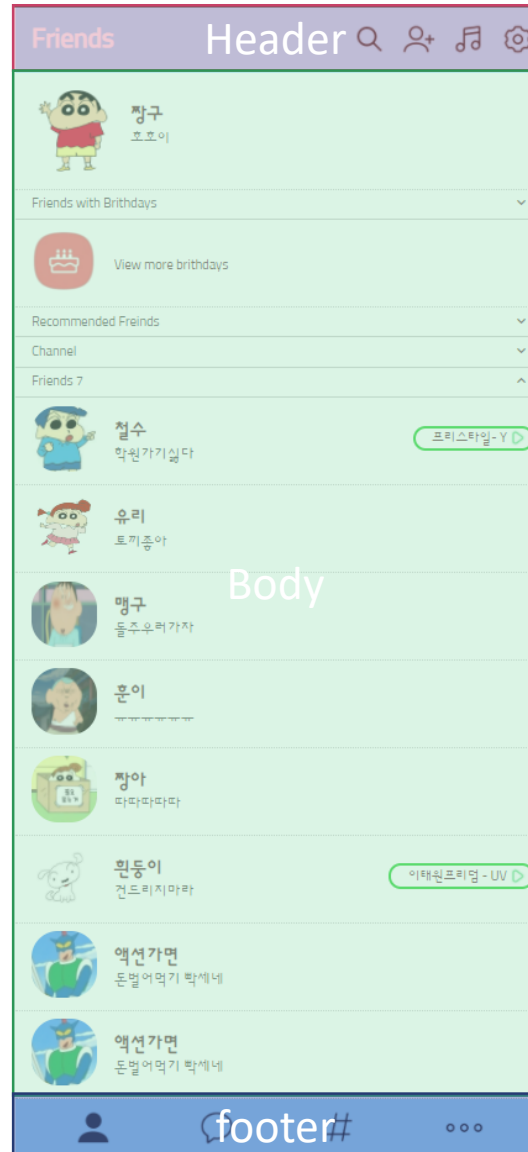
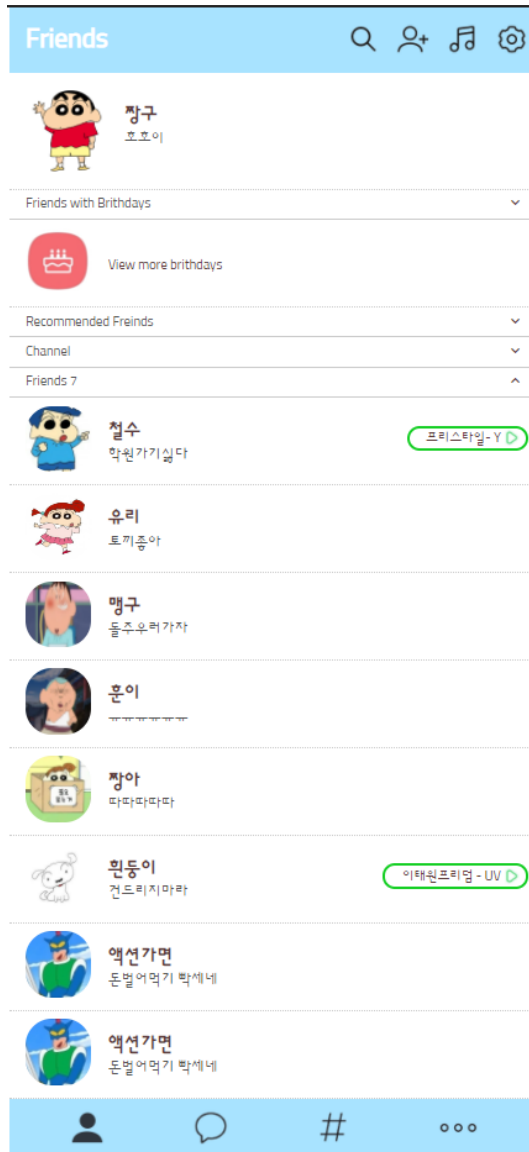


카카오톡 클론코딩

자바 안드로이드 웹&앱 c 전하리



01 – 완성 UI & 레이아웃 정의



Header(fixed)

- 탭 이름 표시
- 찾기, 친구추가, 뮤직, 설정 아이콘 배치

Body

- 내 프로필, 친구 프로필 표시
- 생일, 추천 친구, 채널 표시

Footer(fixed)

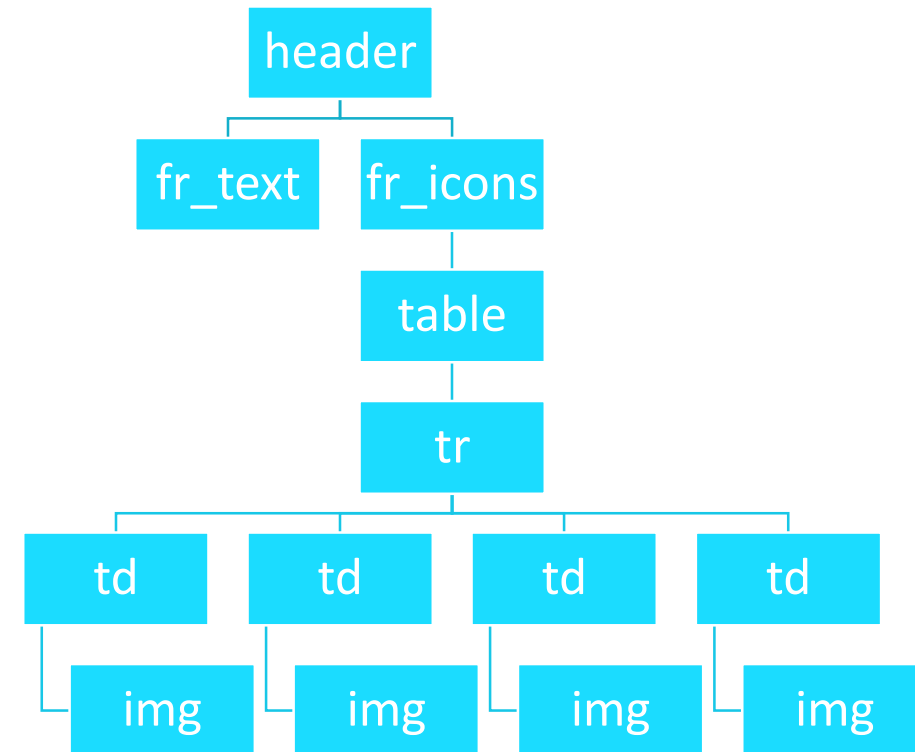
- 메뉴 탭 표시

02 – HEADER DOM

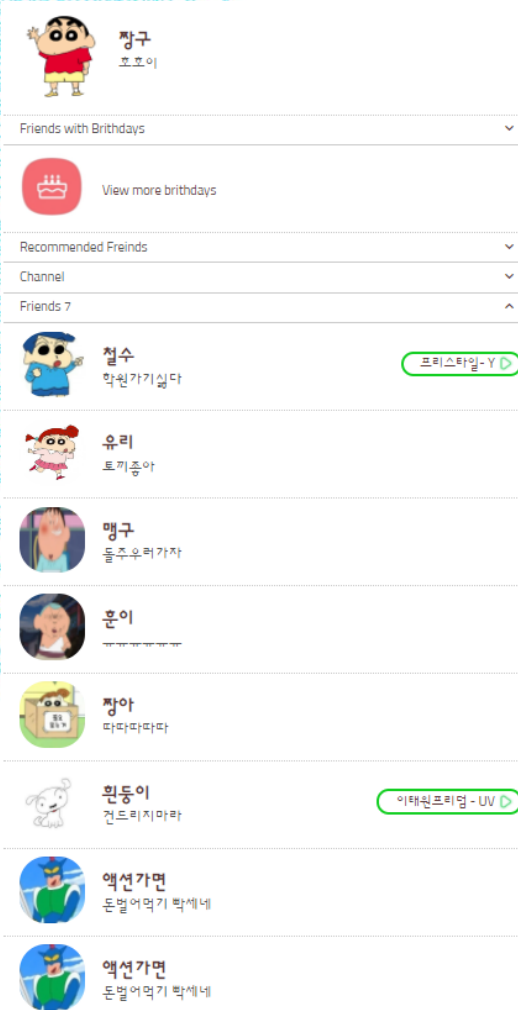
Friends



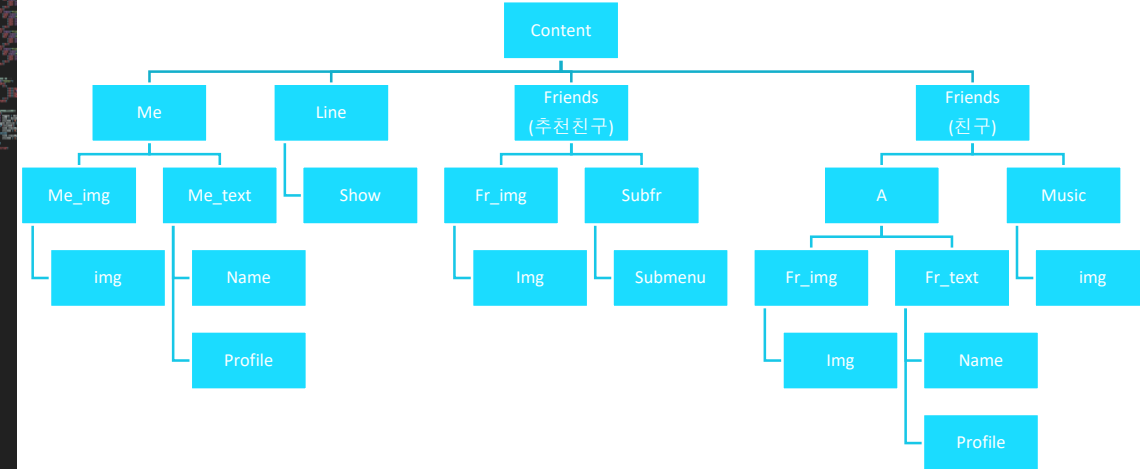
```
<!-- 상단 바 -->
<div id="header">
  <div class="fr_text1">Friends</div>
  <div class="fr_icons">
    <table>
      <tr>
        <td></td>
        <td></td>
        <td></td>
        <td></td>
      </tr>
    </table>
  </div>
</div>
```



03 –BODY DOM



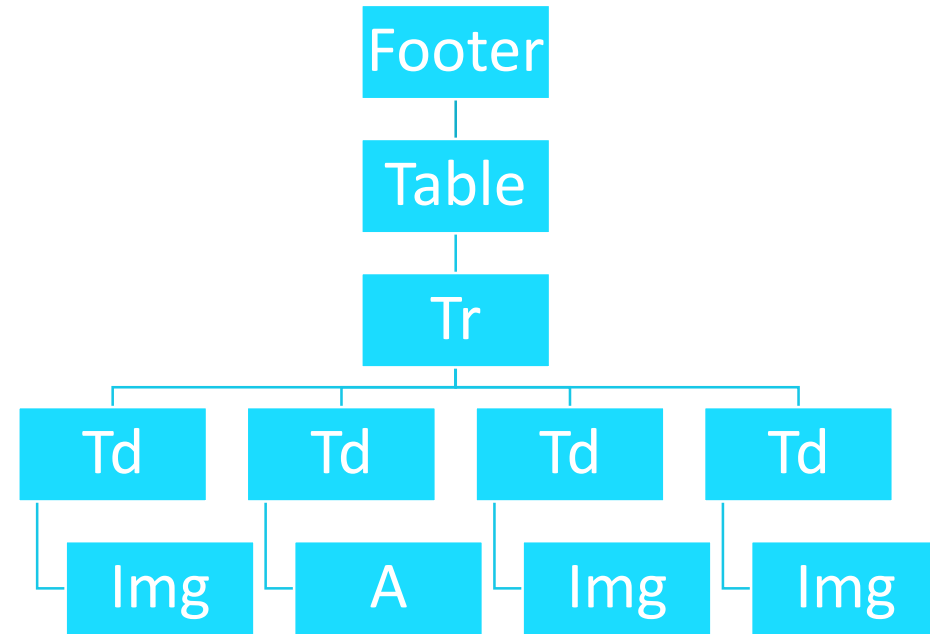
```
<!-- 프로필 및 친구 목록 -->
<div id=content class="clear">
  <div class="me">
    <span class="me_img"></span>
    <div class="me_text">
      <span class="name"><b>짱구</b></span>
      <span class="profile">호호이</span>
    </div>
  </div>
  <div class="line select_line">Friends with Brithdays <i id="show" class="
  <div id="show_con" class="friends">
    <span class="fr_img"></span>
    <div class="subfr">
      <span class="submenu">View more brithdays</span>
    </div>
  </div>
  <div class="line select_line">Recommended Freinds <i class="fas fa-chevron
  <div class="hidden show friends">
    <span class="fr_img">
      <span class="submenu">Discover more people</span>
    </div>
  </div>
  <div class="line select_line">Channel <i class="fas fa-chevron-down"></i>
  <div class="hidden show friends">
    <span class="fr_img">
      <span class="submenu">Channel</span>
    </div>
  </div>
  <div class="line">Friends 7 <i class="fas fa-chevron-up"></i></div>
  <div class="friends"><a href="chat.html">
    <span class="fr_img"></span>
    <div class="fr_text">
      <span class="name"><b>철수</b></span>
      <span class="profile">학원가기싫다</span>
    </div>
    <span class="music">프리스타일- Y</span>
  </div>
</div>
```



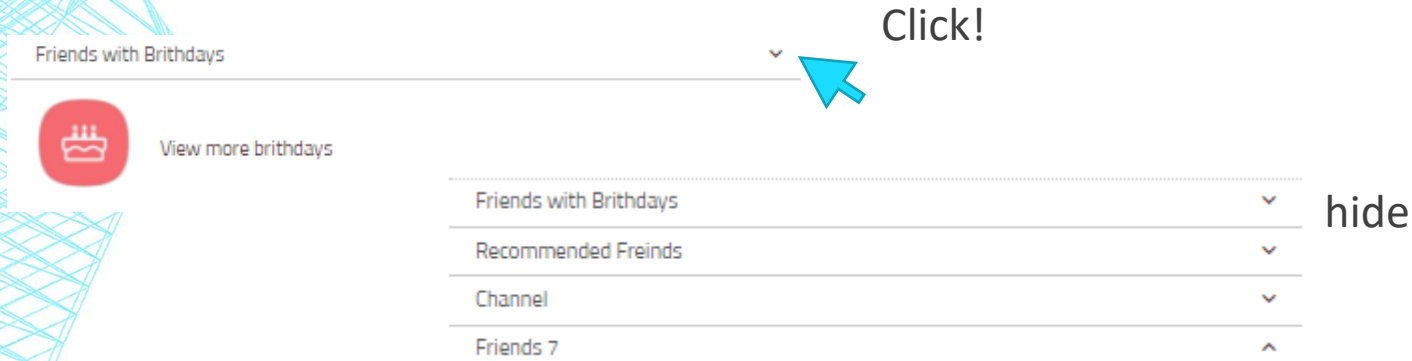
04 – FOOTER DOM



```
<!-- 하단 바 -->
<div id="footer">
  <table>
    <tr>
      <td></td>
      <td><a href="chat_list.html"></a></td>
      <td></td>
      <td></td>
    </tr>
  </table>
</div>
</div>
```



05 – WITH JAVASCRIPT



클릭하면 메뉴가 접힘

- If문으로 분기 처리
- Hidden 클래스는 display none으로 css 정의

```
<!-- 자바스크립트로 클래스 토글 처리 -->
<script>
    var toggle = document.getElementById("show");
    var line = document.getElementById("show_con");
    var clicked = 0;
    toggle.onclick = function(){
        if(clicked){
            line.className = "hidden";
            clicked = 0;
        }else{
            line.className = "friends";
            clicked = 1;
        }
    }
</script>
```

06 – BONUS

Chat

리앤웰 적외선 귀 체온계
39,000원 무료배송

철수
넌 아직 애구나

1시간 전

유리
소꿉놀이할래?

2시간 전

맹구
짱구야 들쭉우럭가자

4시간 전

훈이

4시간 전

짱아
따따따따따

yesterday

원둥이
밥내놔

yesterday

액션가면
자니?

yesterday

#

채팅목록

채팅창

←
철수

철수
막원가기싫다

그럼 놀러갈래?

철수
그래도 가아지

왜? 그냥 놀러가자.

철수
공부매야 풀동안 사할핀대

철수는 멍있구나

철수
ㄸㄸ 보통이지
짱구 너는 커서 뭐가 되고 싶어?

글쎄
건물주?

철수
뭐야
보기보다 수물이잖아!

인생이한
원래 그런거 아니겠어?
넌 아직 애구나
1 왜... 카톡 안봐...?
1 혹시... 차단했어?

+

#



07 – 후기

- 그동안 배웠던 HTML과 CSS를 모두 활용해볼 수 있는 좋은 기회였습니다.
- 모바일 ui다 보니 chrome에서 제공하는 개발자도구로 구조를 볼 수 없는게 아쉬웠습니다.
- Javascript로 객체를 획득하는게 다소 어려웠습니다.
- 향후 jQuery 를 배우게 되면 더 쉬워진다는데 기대됩니다.