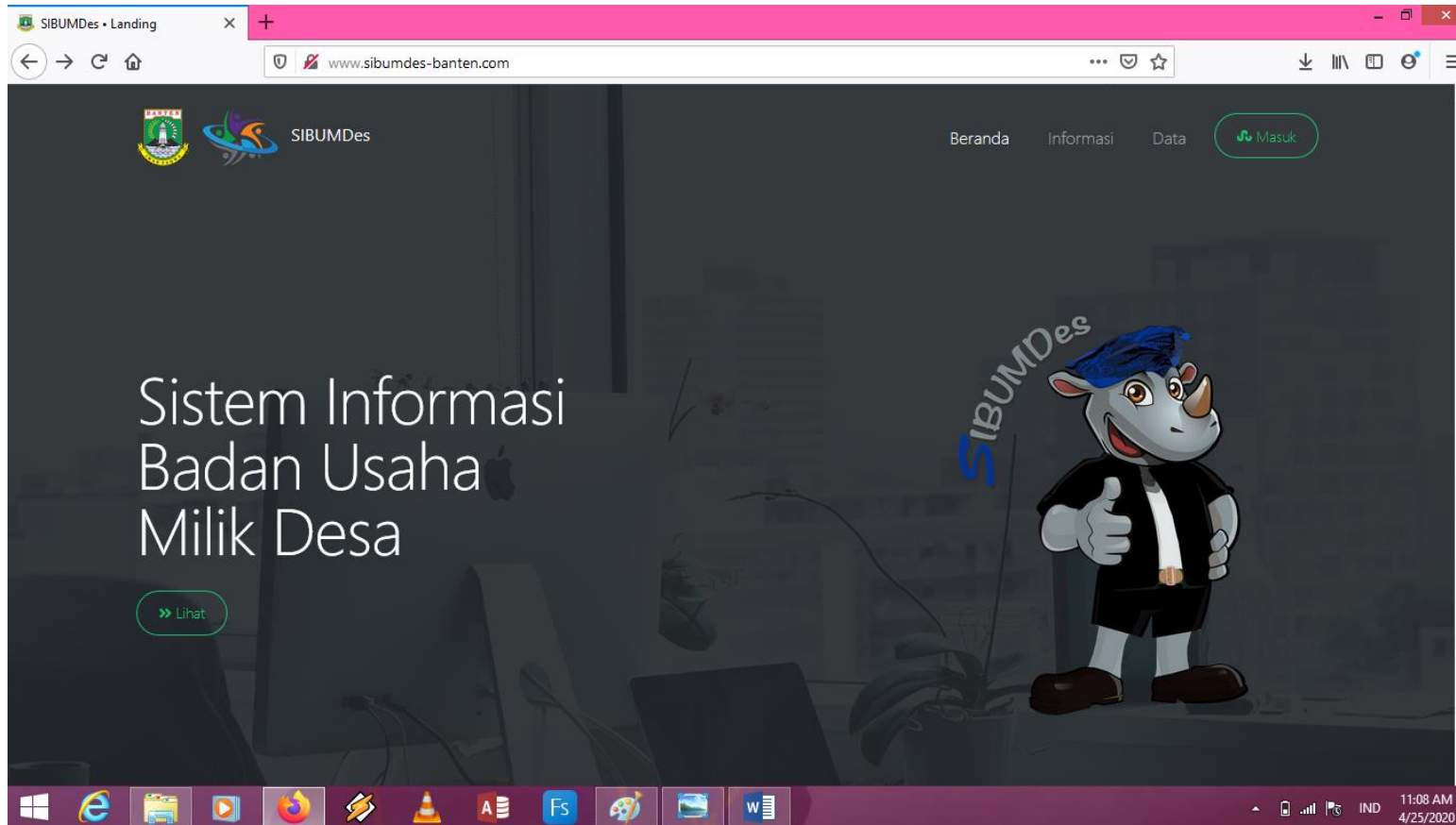
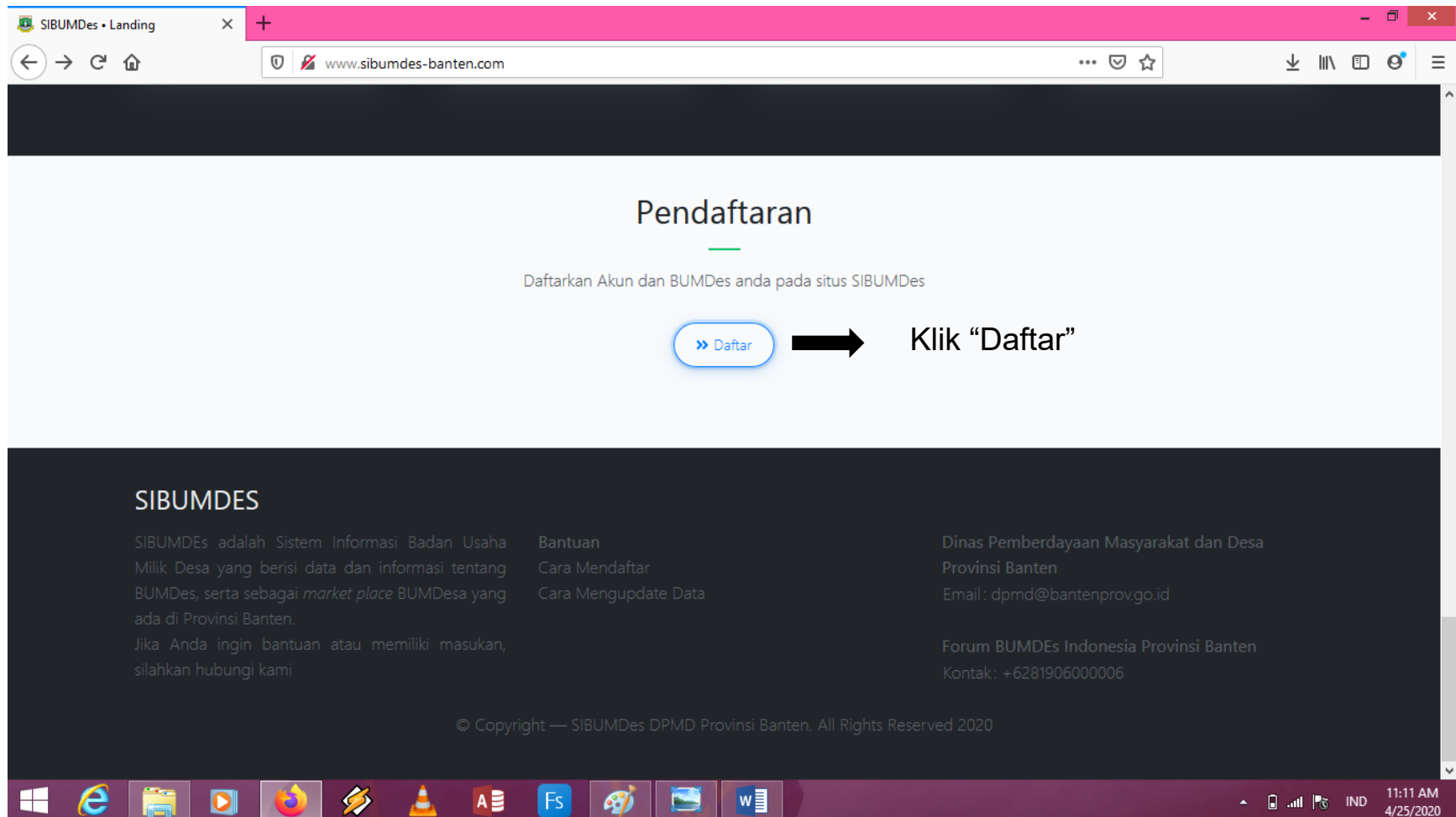


Tata cara pendaftaran SiBUMDes

1. Buka halaman website SiBUMDes dengan alamat : www.sibumdes-banten.com , maka akan muncul halaman seperti gambar dibawah ini



2. Scroll halaman ke bawah untuk menuju ke kolom pendaftaran, klik Daftar



3. Mengisi profil akun yang akan dibuat, setelah profil akun dibuat klik Daftar untuk melanjutkan

The screenshot shows a web browser window with the URL www.sibumdes-banten.com/register. The page title is "SIBUMDes • Daftar". The main content area is titled "Pendaftaran Akun" and contains a registration form with the following fields and annotations:

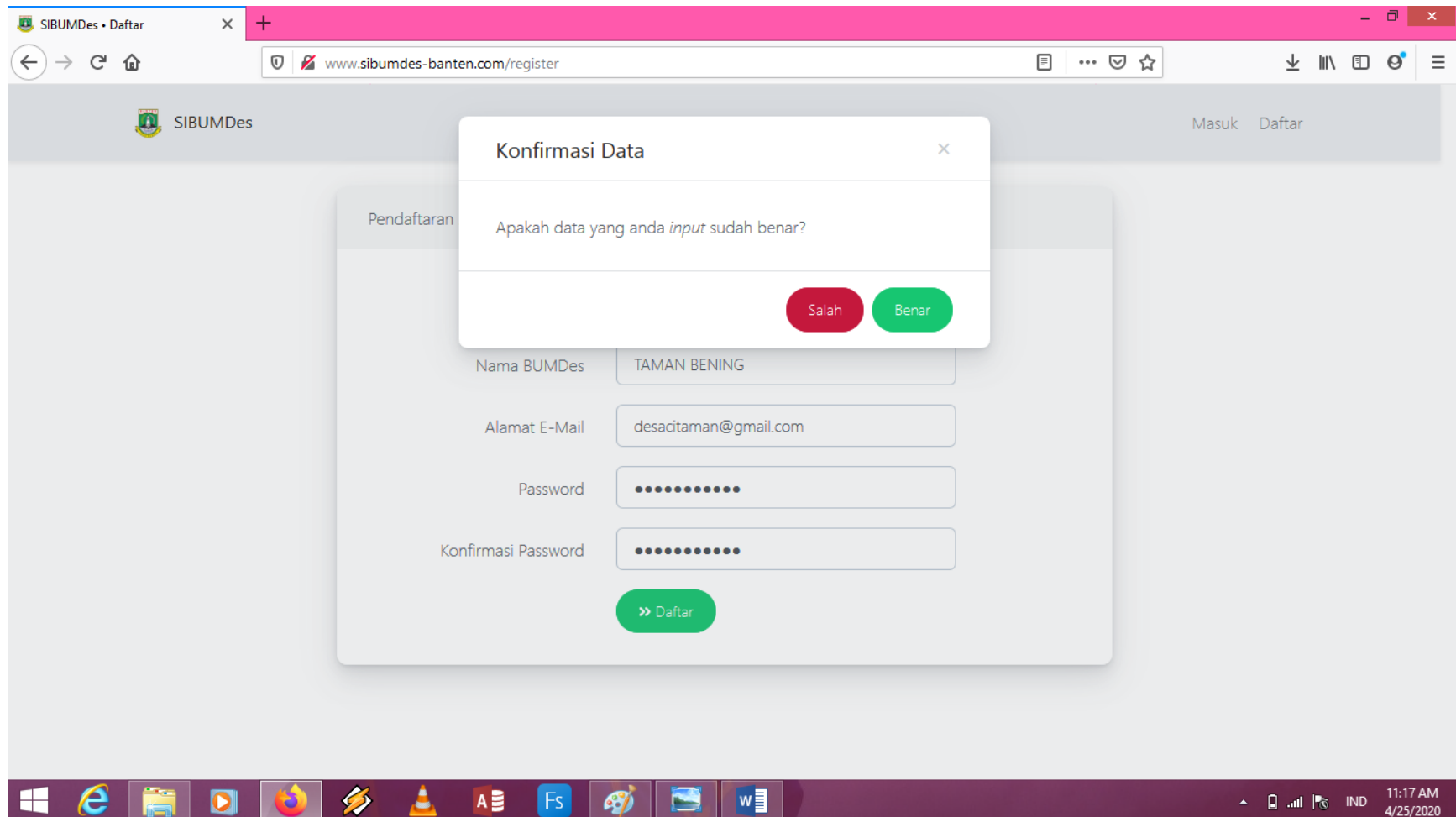
Field Label	Example Value	Annotation
Username	CITAMAN	Diisi sebagai nama pengguna contoh : CITAMAN
Nama BUMDes	TAMAN BENING	Diisi nama BUMDes contoh : Taman Bening
Alamat E-Mail	desacitaman@gmail.com	Diisi email desa / BUMDes contoh : desacitaman@gmail.com
Password	Diisi password untuk log in contoh : tamanbening123
Konfirmasi Password	Konfirmasi password sesuai yang diisi diatas contoh : tamanbening123

Below the form is a green button labeled "» Daftar". An arrow points from this button to a blue box containing the text "Klik daftar untuk melanjutkan".

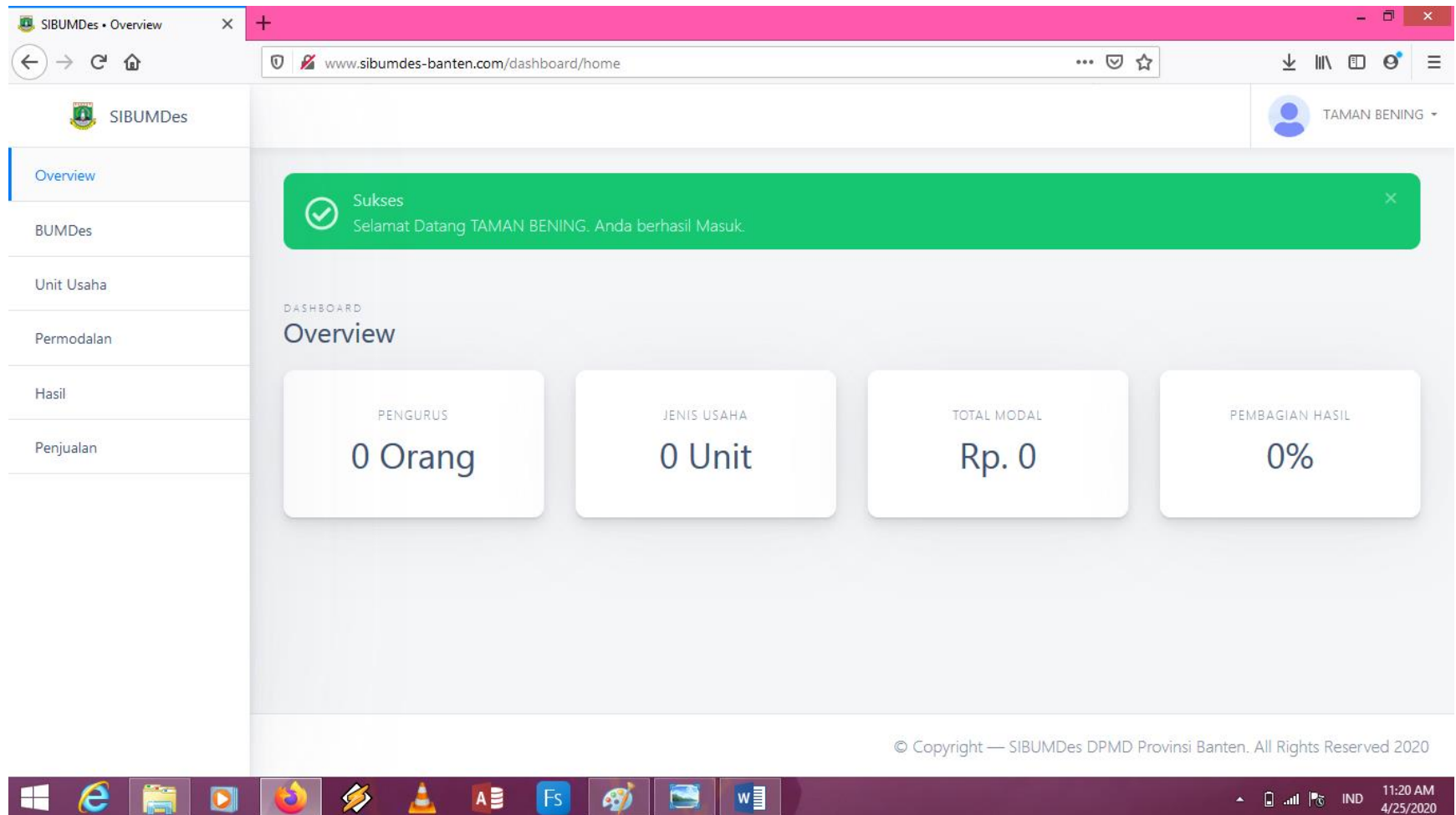
The Windows taskbar at the bottom shows the time as 10:40 AM on 4/25/2020.

4. Pastikan data yang dimasukkan sudah benar,

- klik benar untuk melanjutkan
- klik salah untuk kembali ke halaman pendaftaran akun



5. Jika berhasil masuk, maka tampilan halaman seperti gambar ini



Tata cara pengisian Profil BUMDes

Setelah berhasil masuk, selanjutnya mengisi Profil BUMDes secara berurutan dimulai dari :

BUMDes – Unit usaha – Permodalan – Hasil – Penjualan

Kolom Isian BUMDes

1. Isi Data BUMDes

The screenshot shows the SIBUMDes dashboard interface. On the left, a sidebar menu lists 'Overview', 'BUMDes' (highlighted with a red circle), 'Unit Usaha', 'Permodalan', 'Hasil', and 'Penjualan'. The main content area is titled 'DASHBOARD BUMDes' and features a yellow notification banner stating: 'Perhatian BUMDes anda belum terdaftar. Segera daftarkan BUMDes anda!'. Below the banner, there are two main sections: 'Data' and 'Isi Pengurus'. The 'Data' section contains four input fields: 'Nama' (filled with 'TAMAN BENING'), 'Kabupaten' (filled with 'Pandeglang'), 'Kecamatan' (filled with 'Jiput'), and 'Desa' (filled with 'Citaman'). The 'Isi Pengurus' section has a '+ ' button at the top right and two input fields: 'Nama' and 'Jabatan'. Arrows point from the 'Data' fields to the 'Isi Pengurus' fields, with yellow boxes and labels indicating the required input: 'Diisi nama BUMDes' for the 'Nama' field, 'Pilih kabupaten asal' for the 'Kabupaten' field, 'Diisi nama kecamatan' for the 'Kecamatan' field, and 'Diisi nama desa' for the 'Desa' field. A 'Simpan' button is located at the bottom right of the 'Isi Pengurus' section. The Windows taskbar at the bottom shows various application icons and the system clock indicating 12:01 PM on 4/25/2020.

Data

Nama: TAMAN BENING

Kabupaten: Pandeglang

Kecamatan: Jiput

Desa: Citaman

Isi Pengurus

Nama: Diisi nama BUMDes

Jabatan:

Simpan

Pilih kabupaten asal

Diisi nama kecamatan

Diisi nama desa

SIBUMDes • BUMDes

www.sibumdes-banten.com/dashboard/bumdes

TAMAN BENING

Overview

BUMDes

Unit Usaha

Permodalan

Hasil

Penjualan

Alamat

Jl. Jiput-Citaman Km.7 Panghadangan

No. Telp

082112345678

Pendirian

Tanggal Musyawarah Desa

03 / 15 / 2016

Peraturan Desa

No. 01/citaman/III/2016 tentang Pembentuka

SK Kepala Desa

No. 12/citaman/kep/III/2016 tentang Pemben

Diisi alamat kantor BUMDes

Diisi No telepon BUMDes/ Pengurus BUMDes

Diisi tanggal Musyawarah Desa

Diisi Peraturan Desa tentang Pembentukan BUMDes (Nomor dan tentang)

Diisi SK Kepala desa tentang Pembentukan Pengurus BUMDes (Nomor dan tentang)

© Copyright — SIBUMDes DPMD Provinsi Banten. All Rights Reserved 2020

12:06 PM 4/25/2020

2. Isi Daftar Pengurus

- Di isi Nama dan Jabatan
- Setelah isian data sesuai, Klik Simpan

SIBUMDes • BUMDes

www.sibumdes-banten.com/dashboard/bumdes

TAMAN BENING

Overview

BUMDes

Unit Usaha

Permodalan

Hasil

Penjualan

Data

Nama: TAMAN BENING

Kabupaten: Pandeglang

Kecamatan: Jiput

Desa: Citaman

Alamat: Jl. Jiput-Citaman Km.7 Panghadangan

No. Telp: 082112345678

Email

Daftar Pengurus

Ikon untuk menambahkan

Nama: Asep Suhendra, Jabatan: Pembina

Nama: Abdullah, Jabatan: Direktur

Nama: Sukmani, Jabatan: Sekretaris

Nama: Nuraeni, Jabatan: Bendahara

Ikon untuk menghapus

Klik Simpan untuk menyimpan data

Simpan

Kolom Isian Unit Usaha

1. Isi data unit usaha dengan mengisi Nama, Jenis Usaha (Wirausaha/Agribisnis/Pelayanan jasa/Pariwisata)
2. Jika data sudah sesuai, klik Simpan
3. Jika Unit usaha lebih dari satu, isi unit usaha selanjutnya pada kolom Unit Baru, kemudian Klik Simpan untuk menyimpan data

The screenshot shows the SIBUMDes Unit dashboard. The left sidebar contains a menu with 'Unit Usaha' highlighted. The main content area is divided into two sections: 'Unit Baru' and 'Data'.

Unit Baru Section:

- A blue box with a '+' icon is labeled 'ikon untuk menambahkan unit baru'.
- Form fields include 'Nama' (text input), 'Jenis Usaha' (dropdown menu with 'Wirausaha' selected), and 'Omset' (text input).
- A blue box with a 'Simpan' button is labeled 'ikon untuk menyimpan data'.

Data Section:

- The 'Nama' field contains 'Home Industri' with an annotation 'Diisi dengan Nama unit usaha'.
- The 'Jenis Usaha' field contains 'Wirausaha' with an annotation 'Pilih jenis usaha (Wirausaha/Agribisnis/ pelayanan jasa/ Pariwisata) disesuaikan dengan unit usaha'.
- The 'Omset' field contains 'Rp. 100000' with an annotation 'Diisi dengan omset perbulan'.

Kolom isian Permodalan

1. Isi data permodalan dengan mengisi Sumber, Bentuk penyertaan, Jumlah, dan Tahun
2. Jika data sudah sesuai, klik Simpan
3. Jika permodalan lebih dari satu, klik Ikon (+) kemudian klik Simpan untuk menyimpan data

The screenshot shows the SIBUMDes Permodalan dashboard. The left sidebar contains a menu with 'Permodalan' highlighted. The main content area is titled 'DASHBOARD Permodalan' and features a yellow notification bar stating 'Perhatian: Anda belum menyimpan modal'. Below this is the 'Isi Permodalan' section, which contains a table with two rows of data. Annotations with arrows point to various elements: a blue box labeled 'Ikon untuk menambah data' points to a '+' button; a yellow box labeled 'Diisi sumber modal' points to the 'Sumber' input field; a blue box labeled 'Ikon untuk menghapus' points to a '-' button; a yellow box labeled 'Diisi jenis/bentuk modal yg diberikan' points to the 'Bentuk Penyertaan' input field; a yellow box labeled 'Diisi jumlah modal yang di berikan' points to the 'Jumlah' input field; a yellow box labeled 'Diisi tahun pemberian modal' points to the 'Tahun' input field; and a blue box labeled 'Ikon untuk menyimpan' points to the 'Simpan' button.

Sumber	Bentuk Penyertaan	Jumlah	Tahun
APBDes	Uang	50000000	2017
Kementerian Desa	Hand traktor	5	2017

Kolom Isian Hasil

1. Isi data pembagian hasil dengan mengisi Peruntukkan dan Persentase
2. Klik ikon(+) untuk menambahkan data
3. Jika data sudah sesuai Klik Simpan

The screenshot shows the SIBUMDes dashboard with the 'Isi Pembagian Hasil' form. The form contains a table with the following data:

Peruntukkan	Persentase
Penambahan modal usaha	22 %
Pendapatan asli desa	45 %
Penasihat	4 %
Dana sosial	5 %

Annotations on the image:

- Ikon untuk menambah data**: Points to the '+' icon in the top right corner of the form.
- Ikon untuk menghapus**: Points to the '-' icon next to the 'Penasihat' row.
- Diisi dengan peruntukkan hasil usaha**: Points to the 'Peruntukkan' input field.
- Diisi dengan persentase dari pembagian hasil usaha**: Points to the 'Persentase' input field.
- Ikon untuk menyimpan**: Points to the 'Simpan' button at the bottom right of the form.

The left sidebar shows the navigation menu with 'Hasil' highlighted. The top bar shows the user 'TAMAN BENING'.

Kolom Isian Penjualan

1. Pilih salah satu unit usaha
2. Isi data produk / nama usaha apa yang dijalankan
3. Upload foto produk yang akan ditampilkan max. uk 2MB
4. Isi data harga, lokasi penjualan, No telepon, dan kolom deskripsi produk
5. Jika data sudah sesuai, Klik Simpan
6. Apabila akan memasukkan data produk dari unit usaha yang lain, lakukan langkah yang sama

The screenshot shows the 'Penjualan' (Sales) dashboard in the SIBUMDes system. The dashboard includes a sidebar with navigation links: Overview, BUMDes, Unit Usaha, Permodalan, Hasil, and Penjualan (which is circled in red). The main content area is titled 'DASHBOARD Penjualan' and contains a form for adding new sales data. The form fields are as follows:

- Unit:** A dropdown menu with 'Sukses Makmur Berjasa' selected. A yellow callout box points to it with the text 'Diisi salah satu unit usaha'.
- Produk:** A text input field containing 'keripik pisang'. A yellow callout box points to it with the text 'Diisi nama produk / usaha yang dijalankan'.
- Foto:** A file upload area with a 'Browse...' button and a filename '3584598_4654ab2...42e_610_886.jpg'. A yellow callout box points to it with the text 'Upload foto produk max. 2 MB'. Below the filename, it says 'Maksimal Ukuran 2MB'.
- Harga:** A text input field containing '15000'. A yellow callout box points to it with the text 'Diisi harga penjualan'.
- Lokasi:** A text input field containing 'Jl.Jiput km. 7'. A yellow callout box points to it with the text 'Diisi lokasi penjualan'.
- Telp:** A text input field containing '082112345678'. A yellow callout box points to it with the text 'Diisi no telepon yang bisa dihubungi'.
- Deskripsi:** A text input field containing 'keripik pisang yang terbuat dari pisar'. A yellow callout box points to it with the text 'Diisi tentang deskripsi produk'.

At the bottom right of the form is a blue 'Simpan' (Save) button, with a yellow callout box pointing to it with the text 'Ikon untuk menyimpan'.

Below the form, there is a table with two buttons: 'Ubah' (Change) and 'Hapus' (Delete). A yellow callout box points to the 'Ubah' button with the text 'Ikon untuk mengubah data', and another yellow callout box points to the 'Hapus' button with the text 'Ikon untuk menghapus'.

7. Apabila data telah selesai di input, maka data BUMDes akan otomatis masuk pada sistem dan akan ditampilkan di halaman Beranda

The screenshot displays the SIBUMDes Landing page. The top navigation bar includes links to Google Custom Search and Word to PDF. The main content area features a dashboard with four regional unit counts, each accompanied by a map icon of West Java:

- Serang: 1 Unit
- Lebak: 0 Unit
- Tangerang: 0 Unit
- Pandeglang: 0 Unit

Below the dashboard is a section titled "Badan Usaha Milik Desa" (Village-Owned Enterprise). It includes a "Show 10 entries" dropdown and a search bar. A table lists the enterprises with columns for Nama, Kabupaten, Telp, and Opsi.

Nama	Kabupaten	Telp	Opsi
CV. Sukses Makmur Jaya	Serang	021123456789	Detail

The bottom of the page shows a Windows taskbar with various application icons and a system clock indicating 1:26 PM on 4/27/2020.