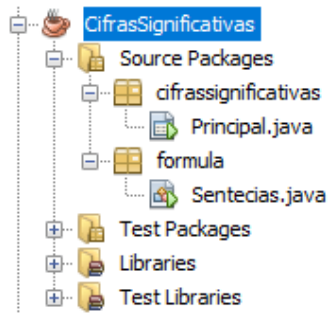


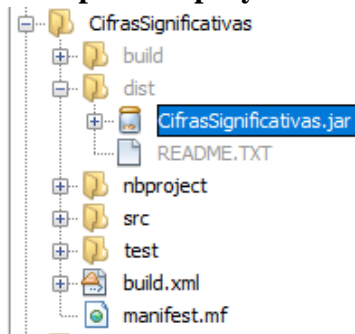
MANUAL DE FUNCIONAMIENTO DEL APLICATIVO DE CIFRAS SIGNIFICATIVAS.

1. Instalación del proyecto a su equipo

- Importar el archivo a un desarrollador IDE de java, y ejecutar el archivo principal.

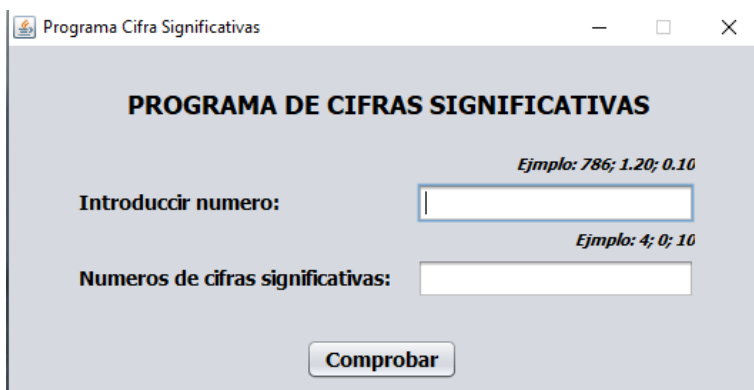


- O ejecutar desde Windows o Linux el archivo .JAR, que se encuentra en la carpeta del proyecto: dist/. (La máquina debe tener el jdk de Oracle).

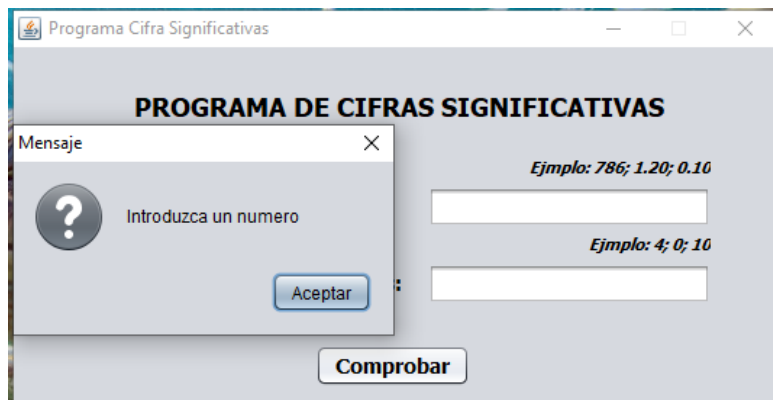


2. Funcionamiento del proyecto

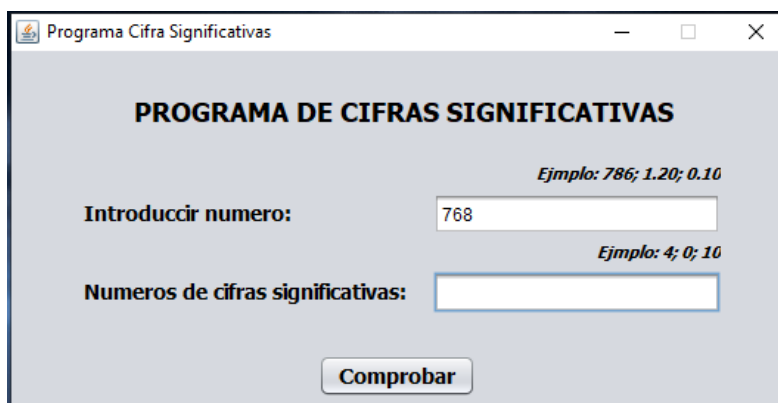
- Entorno inicial del sistema.



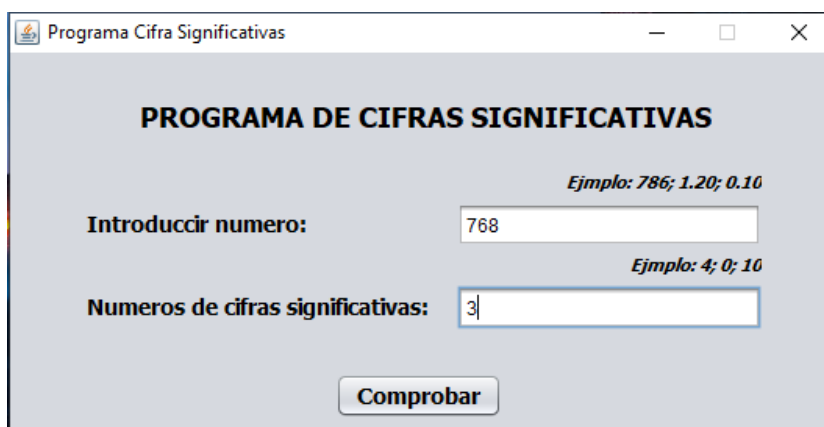
- Los campos de cada texto están validados para que no ingrese valores nulos.



- El campo de introducir numero esta validado para que ingrese numero enteros y decimales (.), pero no letras. Ejemplo: 786; 1.20; 0.10



- El campo de números de cifras significativas esta validado para que solo ingrese números enteros no decimales (.), ni letras. Ejemplo: 1;2;100



- Para verificar si el número de cifras de dicho numero introducido es correcto le damos en el botón comprobar. Si es correcto nos saldrá una alerta de mensaje verificador.



- Si el número de cifras no es correcto saldrá otra alerta de mensaje verificador.

