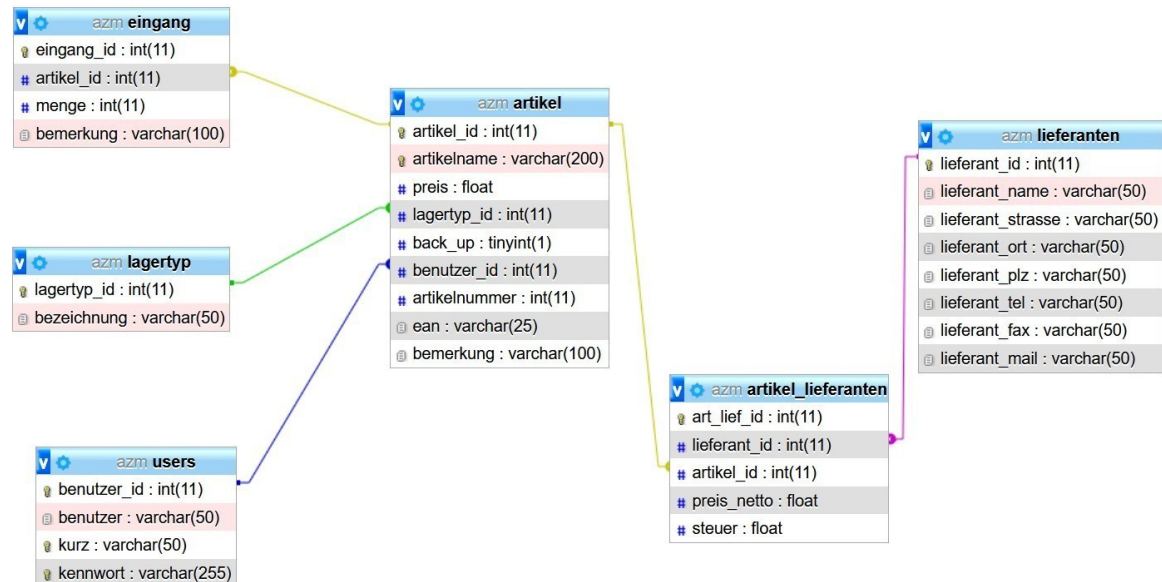


Projektname: Artikelverwaltung

Technologie verwendet bei der Entwicklung: PHP, MySQL, HTML CSS

Datenbank:



Anmeldung:

ANMELDUNG

Benutzer :

Kennwort:

Nach dem Einloggen wird der Benutzer automatisch auf der Startseite weitergeleitet.(Siehe Bild)

Startseite

Artikel einfügen

Wareneingang

Lieferanten

Ausloggen

Suche:

Link „Artikel einfügen“: leitet auf der Seite, wo man Artikeldaten erfassen kann(siehe Bild)

Startseite

Artikel einfügen

Wareneingang

Lieferanten

Ausloggen

Artikel einfügen

Name :*

Preis :*

Wählen Sie ein Lagertyp *

Veuillez sélectionner un élément dans la liste.

1 Konsignation

2 Hersteller

3 Vertrieb

EAN :*

Bemerkung :

Speichern

Ist der Artikel hinzugefügt kommt folgende Meldung:

Startseite

Artikel einfügen

Wareneingang

Lieferanten

Lieferanten einfügen

Ausloggen

Artikel einfügen

✓

Der Artikel Aspirine wurde hinzugefügt

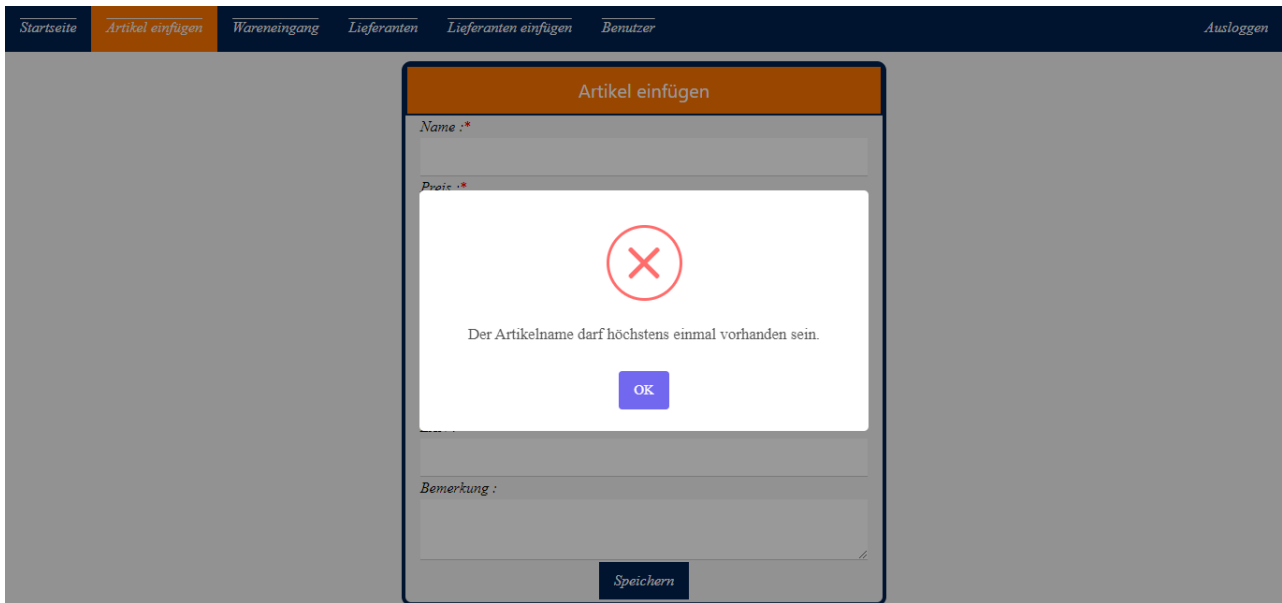
OK

EAN :

Bemerkung :

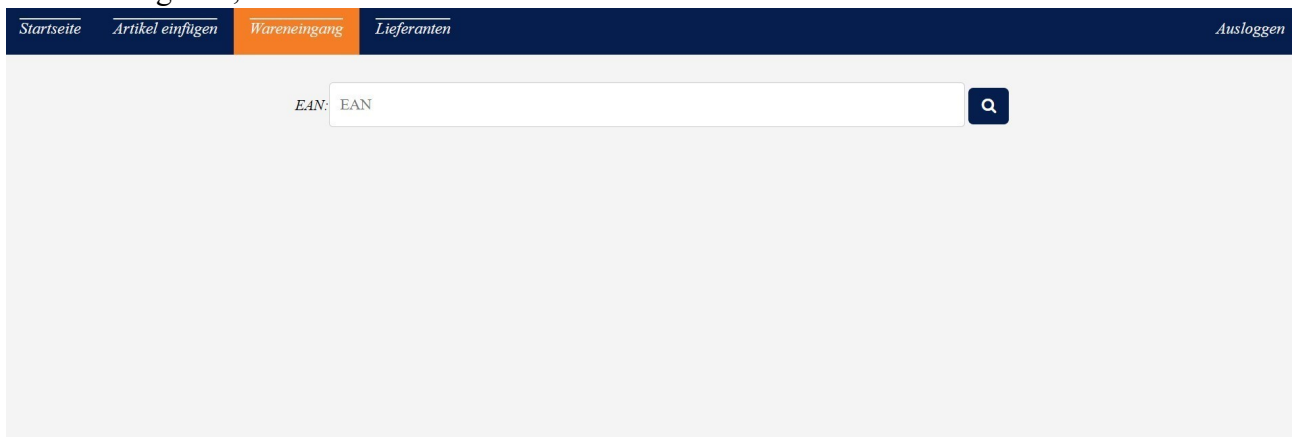
Speichern

Falls der Artikelname schon vorhanden ist kommt folgende Meldung:



The screenshot shows a web application interface with a dark blue header containing navigation links: [Startseite](#), [Artikel einfügen](#) (highlighted), [Wareneingang](#), [Lieferanten](#), [Lieferanten einfügen](#), [Benutzer](#), and [Ausloggen](#). The main content area displays a modal form titled 'Artikel einfügen'. The form has input fields for 'Name :*' and 'Preis :*', a 'Bemerkung :*' text area, and a 'Speichern' button. A white error dialog box is centered over the form, featuring a red 'X' icon and the text: 'Der Artikelname darf höchstens einmal vorhanden sein.' with an 'OK' button.

Link „Wareneingang“: nachdem der Benutzer Artikel eingefügt hat, kann er eine Menge des Artikels eingeben, indem er nach EAN sucht.



The screenshot shows the 'Wareneingang' page of the web application. The header is the same as the previous screenshot, with 'Wareneingang' highlighted. The main content area is light gray and contains a search bar labeled 'EAN:' with the text 'EAN' entered. To the right of the input field is a dark blue search button with a white magnifying glass icon.

Wenn die eingegebene EAN vorhanden ist, wird dem Benutzer ein Formular gezeigt, wo er Wareneingang verwalten kann :

[Startseite](#)
[Artikel einfügen](#)
[Wareneingang](#)
[Lieferanten](#)
[Ausloggen](#)

Artikel Eingang

Artikelname : Paracétamole

Menge : *

Bemerkung :

Eintragen

Sobald ein Artikel in der Tabelle „Eingang“ eingetragen ist, kann nach diesem gesucht werden


[Startseite](#)
[Artikel einfügen](#)
[Wareneingang](#)
[Lieferanten](#)
[Ausloggen](#)

Suche:




Aspirine
Téromicine

Hier ein Beispiel von Suchergebnis:

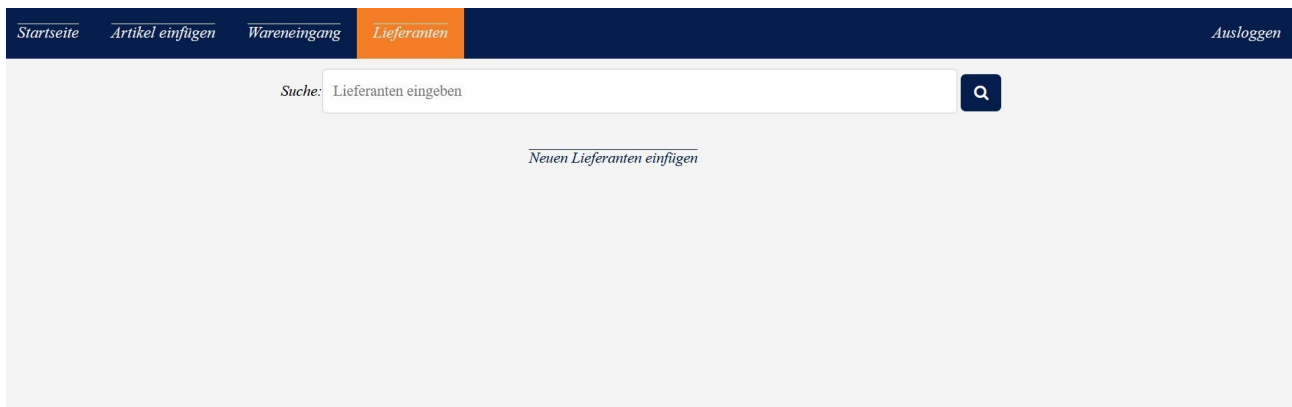
[Startseite](#)
[Artikel einfügen](#)
[Wareneingang](#)
[Lieferanten](#)
[Lieferanten einfügen](#)
[Ausloggen](#)

Suche: 

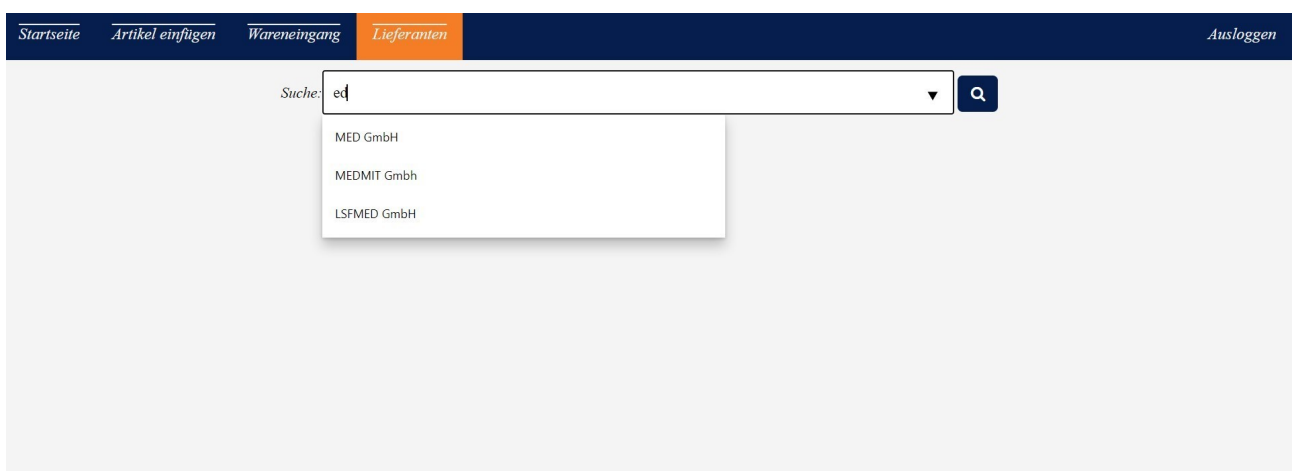
Artikelliste

Artikel Nr	Artikelname	Preis	Lagertyp	Back up	Menge	Bearbeiten	Preise	Neuer Preis
1	Doliprane	76,00 €	Konsignation	Ja	76			

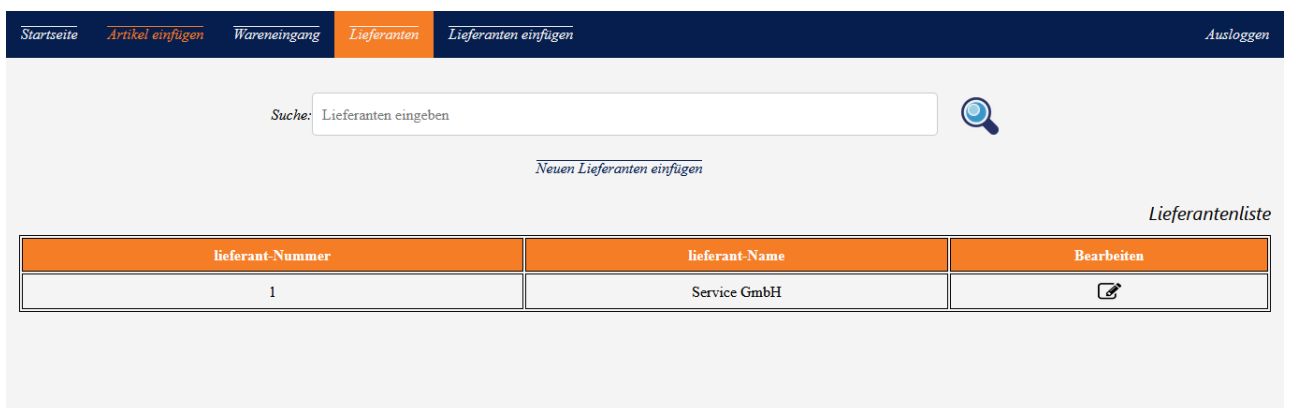
Link „Lieferanten“: leitet auf der Seite , wo der Benutzer nach Lieferanten suchen kann oder auch Lieferanten einfügen kann(durch Klick auf dem Link „Neuen Lieferanten einfügen“).



Seite Suche nach Lieferanten: wenn man anfängt Lieferanten einzutippen , wird ihm vorhandenen Lieferanten vorgeschlagen(siehe Bild).




Beispiel Ergebnis nach Suche :






Ein Artikel kann mehrere Preise haben(die Preise hängen vom Lieferanten ab).
Der Benutzer kann in der Ergebnisseite von Artikel Preise hinzufügen :

Startseite	Artikel einfügen	Wareneingang	Lieferanten	Lieferanten einfügen	Ausloggen
------------	------------------	--------------	-------------	----------------------	-----------

Suche:


Artikelliste

Artikel Nr	Artikelname	Preis	Lagertyp	Back up	Menge	Bearbeiten	Preise	Neuer Preis
1	Doliprane	76,00 €	Konsignation	Ja	76			

Die Artikelnummer wird automatisch im HTML Formular ausgegeben(siehe Bild), nach Klick auf dem Symbol „+“.

Startseite	Artikel einfügen	Wareneingang	Lieferanten	Ausloggen
------------	------------------	--------------	-------------	-----------

Neue Preis

Artikel-Nummer : *

Lieferanten-Nummer : *

Netto : *

Steuer : *

Eintragen

Alle Lieferanten werden in einer Combobox angezeigt zum Auswählen:

Startseite	Artikel einfügen	Wareneingang	Lieferanten	Ausloggen
------------	------------------	--------------	-------------	-----------

Neue Preis

Artikel-Nummer : *


Lieferanten-Nummer : *

1 SLS GmbH
2 MED GmbH
3 MEDMIT GmbH
4 LSFMED GmbH
5 AMLS GmbH
6 L Service GmbH




Veuillez sélectionner un élément dans la liste.

Eintragen

[Startseite](#)
[Artikel einfügen](#)
[Wareneingang](#)
[Lieferanten](#)
[Lieferanten einfügen](#)
[Ausloggen](#)

Suche: 



Artikel Nr
Artikelname
Preis
Lagertyp
Back up
Menge
Bearbeiten
Preise
Neuer Preis

1	Doliprane	76,00 €	Konsignation	Ja	76			
---	-----------	---------	--------------	----	----	---	---	---

Wenn das Symbol in der Spalte „Preise“ gedrückt ist, wird eine Preisliste angezeigt(siehe Bild)

[Startseite](#)
[Artikel einfügen](#)
[Wareneingang](#)
[Lieferanten](#)
[Ausloggen](#)

Artikel Nr
Lieferant Name
Netto Preis
Brutto Preis
Bearbeiten

2	SLS GmbH	20,00 €	23,00 €	
2	MED GmbH	34,76 €	37,19 €	

[Hier zurück zur Ergebnisseite](#)
[Neuer Preis](#)