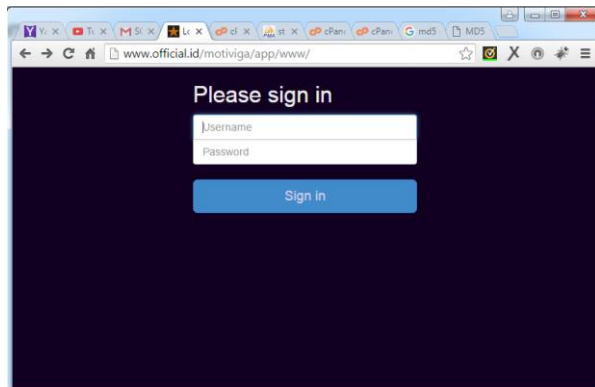


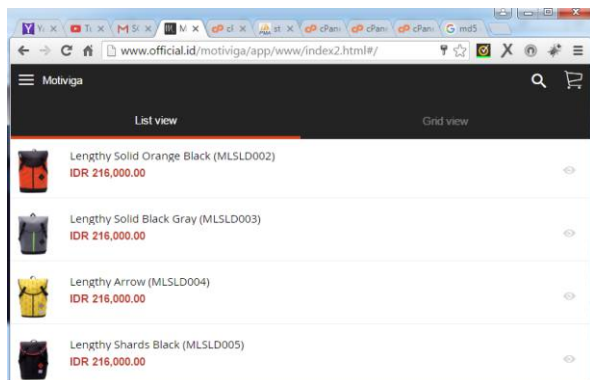
Mockup Plan Motiviga Reseller

Application



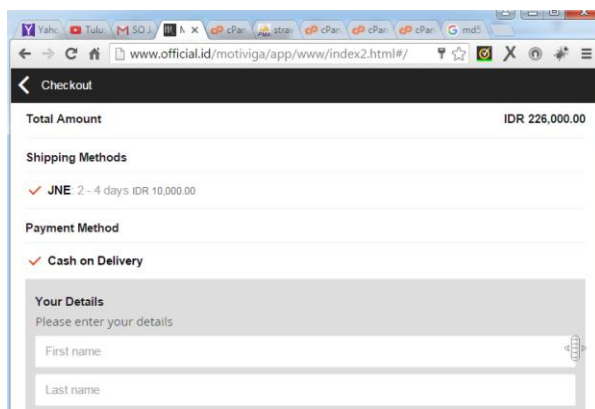
index.html

```
if ( data.trim() === 'correct') {  
    window.location.href = 'index2.html';  
} else {  
    $scope.errorMsg = "Login not correct";  
}
```



index2.html

semuanya tetap sama,
kecuali untuk step berikut
dibawah ini.



<http://www.official.id/motiviga/app/www/index2.html#/>

Perubahan pada :

payment method

✓ Bank Transfer

Transfer detail

Periksa kembali total pembelian anda, apabila sudah benar silahkan melakukan pembayaran dengan transfer antar bank dengan tujuan :

Rek : 00000000

Atas nama : cv.tri artha wijaya

pada saat transfer mohon menuliskan pada kolom berita **idreseller** anda, bukan yang lain. **contoh mr1116001**

apabila anda transfer menggunakan ATM tambahkan pada jumlah nilai yang anda transfer dengan 2 digit terakhir **idreseller** anda. **contoh seharusnya yang ditransfer Rp. 256.000,-, karena idreseller nya mr11160029 menjadi Rp. 256.029.**

Your data

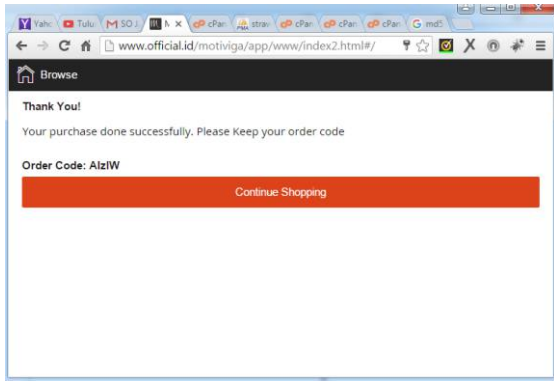
idreseller

Place Your Order

Place Your Order

ketika tombol place order ditekan, sistem melakukan :

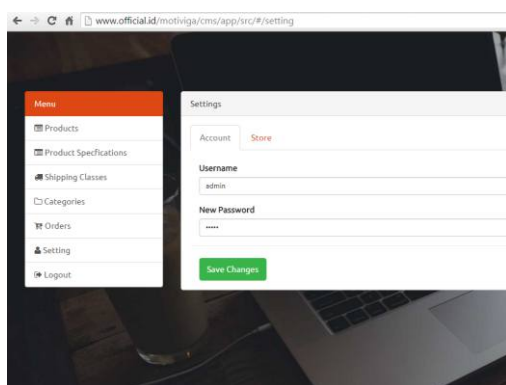
- Langkah yang sebelumnya sudah ada yaitu, mengirimkan data order ke dalam database dan dapat dibuka melalui CMS.
- fitur yang akan ditambahkan yaitu mengirimkan data order dan cara pembayaran ke email yang telah didaftarkan pada database, pada waktu pendaftaran reseller melalui CMS.



Mockup Plan Motiviga Reseller CMS

Controller CMS

<http://www.official.id/motiviga/cms/app/src/#/login>



Pada CMS Panel ini tambahkan :

- pada menu tambahkan tombol reseller, apabila ditekan akan memanggil form untuk pengisian atau editing data reseller.
- pada menu tambahkan tombol order reseller, apabila di tekan akan memanggil table hasil relasi antara order dan reseller.

Mockup Plan Motiviga Reseller CMS

Form Registrasi Reseller

<http://www.official.id/motiviga/authreseller.php> ← **ini tambahkan baru sebelumnya tidak ada**

Form Registrasi Reseller

ketika tombol submit ditekan, sistem melakukan :

Nama :
Nomor KTP :
Alamat Sesuai KTP :
Nomor HP 1:
Nomor HP 2:
Whatsapp :
PIN BBM :
Email :
Password :

- menyimpan data reseller yang dimasukan ke dalam database.
- mengirimkan notifikasi berupa pesan : “***terima kasih telah melakukan registrasi reseller motiviga, admin akan segera menghubungi anda untuk memberikan id reseller***”.

SUBMIT

Rumus ID Reseller : m + r + tanggal daftar + 2 digit terakhir tahun daftar + nomor urut pendaftaran

misal nya Harizal daftar tanggal 11 Maret tahun 2016 dengan nomor urut 29,
maka idreseller = **mr1116029**