

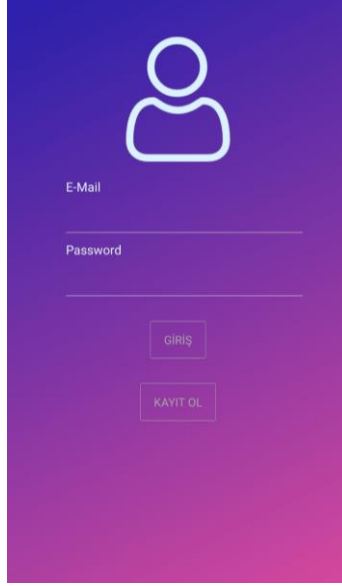
GetOut App

UX Arayüz Tasarım Dokümanı

Uygulama tasarımını yaparken birden çok etkene dikkat ettik. Kullanıcıların kullanırken zorlanmaması, sistemi yormayacak sade şık bir arayüz yapmak istedik. Uygulamamız toplamda 5 ana sayfadan oluşuyor.

- Kullanıcı girişi sayfası.
- Arkadaşlarımızın durumlarını görebildiğimiz ana sayfamız.
- Kullanıcıları arayabildiğimiz kullanıcı arama sayfası.
- Bize gelen arkadaşlık isteklerini yönettiğimiz istek sayfası.
- Kendi durumumuzu güncelleyebildiğimiz ayarlar sayfası.

Aşağıda Tasarımlar Gösterilmektedir



E-Mail

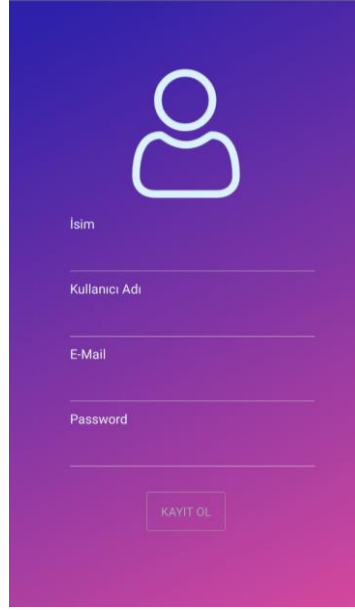
Password

GİRİŞ

KAYIT OL

Giriş sayfası

- İki adet textBox bulunmaktadır
- Bir textBox E-mail girişi için diğeri ise şifre girişi içindir.
- Giriş butonu kullanıcının giriş yapabilmesi için bulunmaktadır.
- Kayıt ol Butonuna tıklandığında kayıt olma sayfasına yönlendirir



İsim

Kullanıcı Adı

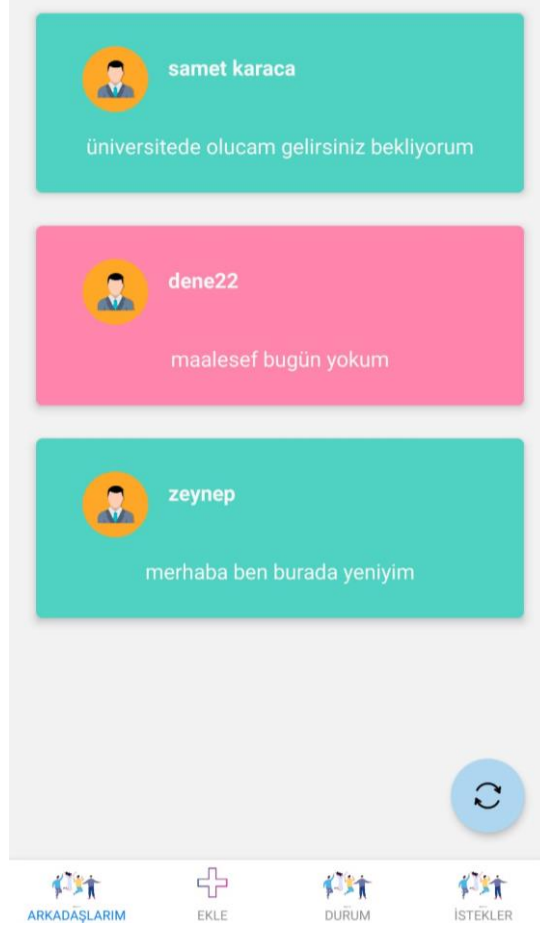
E-Mail

Password

KAYIT OL

Kullanıcı kayıt sayfası

- Dört adet textBox bulunmaktadır
- İsim bölümü kullanıcının ismini girdiği bölüm
- Kullanıcı adı sistemde sadece kişiye özel olan alandır.
- E-mail sistemde sadece kişiye özel olan alandır.
- Şifre bölümü kullanıcının şifre oluşturduğu alan.



Ana sayfa


- Kullanıcı girişi yapıldığında karşılaşılan ilk sayfa.
- Tab Bar kullandık.
- Eğer kullanıcı dışarı çıkacaksa turkuaz renkle gösteriliyor
- Eğer Kullanıcı Dışarı çıkmayacaksa pembe renkle gösteriliyor
- Kullanıcı kartlarında isim ve paylaştığı durumu gösteriliyor.
- Sağ alt tarafta bulunan buton ise sayfayı isteğe göre yenileme işlemi yapıyor.

ARAMA


Samo


Arkadaşınızın ismini veya kullanıcı adını giriniz


Arkadaşınızın ismini veya kullanıcı adını giriniz





samet karaca @samo





ARKADAŞLARIM


EKLE


DURUM

İSTEKLER

ARKADAŞLARIM


EKLE

DURUM

İSTEKLER

Kullanıcı arama sayfası

- Kullanıcı arama sayfasında bir adet textBox bulunuyor.
- Bir adet arama butonu bulunmaktadır.
- Eğer kullanıcı sistemde varsa kart halinde kullanıcı gösterilir.
- Kullanıcının ismi ve kullanıcı adı gösterilir.
- Kartta ekle butonu bulunmaktadır.
- Ekle butonuna basıldığında arkadaşlık isteği karşı tarafa gönderilir.



heroku
kankalar ben bugün
cikmayacam kusura
bakmayın
Dışarı çıkmıyorum

DIŞARI ÇIKACAK MISIN ☒

NOT EKLE

GÜNCELLE

ARKADAŞLARIM


EKLE

DURUM

İSTEKLER

Kullanıcı yönetim sayfası

- Kullanıcının durumunu güncellediği sayfa.
- Fotoğrafın yanında ilk sırada ismi altında o anki durumu ve üçüncü sırada dışarı çıkıp çıkmayacağı yazar.
- Sayfada bir adet switch bulunmaktadır bu sayede dışarı çıkıp çıkmayacağını kolay bir şekilde bildirir.
- Switchin altında textBox bulunur. Bu textBox durumu destekler nitelikte yazılar yazılıp kullanıcılara gösterilir.
- Bir adet Güncelle butonu bulunmaktadır. Bu buton durumu güncellemeyi sağlar



İstek yönetim sayfası

- Kullanıcının arkadaşlık isteklerini yönettiği sayfa.
- İki adet buton bulunmaktadır.
- Bir tanesi kullanıcının arkadaşlık isteğini onaylar.
- Diğer buton arkadaşlık isteğini reddeder.
- Kartlarda istek yollayan kullanıcının ismi ve kullanıcı adı gösterilir.
- Sağ altta isteğe bağlı sayfa yenileme butonu bulunmaktadır.