



LINKED

커뮤니티 기반
IT 창업 플랫폼

Team :
Semicolon;

목차



LINKED

01 프로젝트 개요

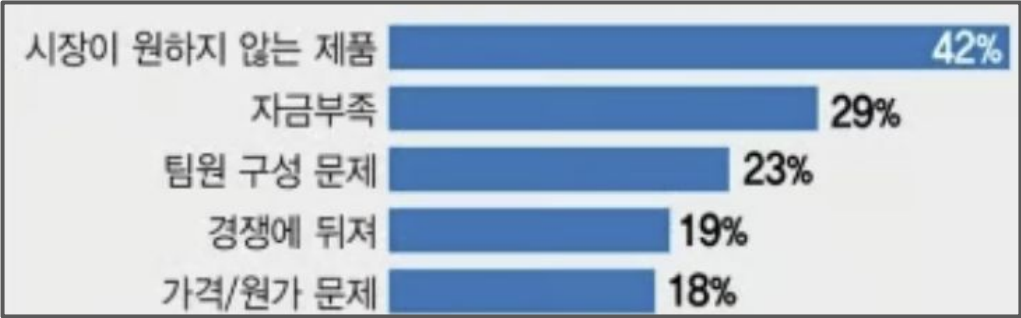
02 팀소개

03 수행 절차

04 산출물

05 시연


01 주제 선정 배경



1. 매 해 늘어나는 1인 창업자와 프리랜서

2. 개발, 일정, 예산, 홍보까지 모든 과정을 혼자서 해결해야 하는 어려움


01 주제 선정 배경



COMMUNITY



ORGANIZATION



CROWD FUNDING

SNS와 PMS, 클라우드 펀딩을 통합한 플랫폼 제공



LINKED

01 효율적인 프로젝트 관리

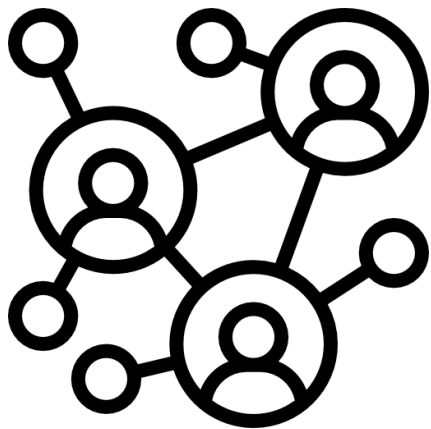
- 일정, 업무, 팀원 역할을 체계적으로 관리
- PMS 기능을 통한 생산성 향상

02 초기 자금 확보


- 프로젝트 등록과 펀딩 캠페인 개설

03 사용자 소통 및 홍보


- 커뮤니티 기능(프로젝트 홍보, 동업자(팀원) 모집)



[네트워킹 & 팀빌딩 지원]



[자금 확보 및 진행 파악]



[진행 관리]

01 요구사항

일감/이슈
관리

업무보고

예산/진행
률 시각화

캘린더/일
정 관리

간트차트

회의록

팀원모집
관리

조직/팀
관리

커뮤니티
중심

프로젝트
중심

개발자 중심

후원자 중심



효율적인
프로젝트 관리

01 개발 환경

- Tool

구분	종류	버전
IDE	STS	3.9.18
DB관리	SQL Developer	19.2.1
데이터 모델링	eXERD	3.3.45
형상관리	Git	

- API/Library

구분	용도
Jquery	AJAX 처리
AdminLTE	ui/ux 구현
Summernote	텍스트 에디터 구현

- DB

구분	버전
Oracle	11

- framework

구분	버전
Spring	4.3.2
Sitemesh	2.4.2
Mybatis	3.5.9

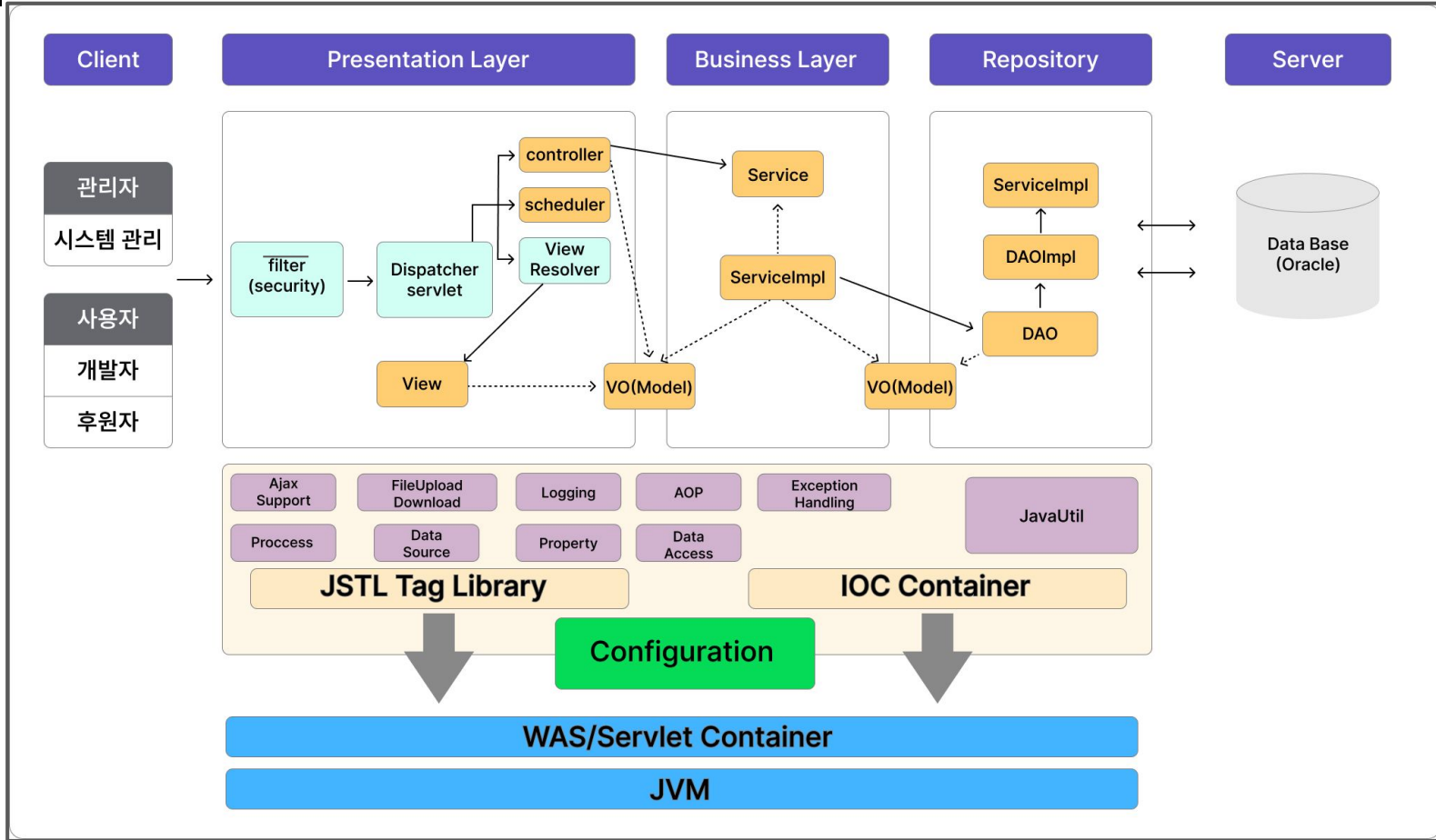
- Server

구분	버전
Tomcat	9.0

- Language

구분	버전
JAVA	11

1. 시스템 구조





[PL]
이민희

CROWD FUNDING

펀딩 상세 페이지
관리자페이지
회의록

"남들보다 느려도, 끝까지 해내자"




[TA]
김재연

COMMUNITY

로그인 /회원가입
게시판 (모집,홍보,
자유게시판)
게시글 수정/삭제

"손 놓고 있는 것보다 실수라도 하는게 낫다."



[DA]
이진규

ORGANIZATION

이슈관리
일정 /캘린더 관리
예산 /진행률시각화
조직

"실수하지 않는 팀이 아니라,
실수를 극복하는 팀이 된다."



[UA]
김지훈

ORGANIZATION

일감관리
간트차트
조직
마이페이지

"실수는 문제가 아니다,
그 실수를 어떻게 하느냐에
달려있다"



[AA]
노은광

CROWD FUNDING

크라우드펀딩 메인
페이지
생성 페이지
관리자페이지

"멈출 수는 있어도 포기할 수는
없다."

프로젝트 진행 절차		
주요 일정		일정 내용
팀 / 주제 설정	2025.06.27~ 2025.07.04	팀 결정 및 주제 선정
설계	2025.07.07~ 2025.07.22	설계 산출물 작성 및 보고
착수 발표	2025.07.23	프로젝트 착수 발표 진행
구현	2025.07.24 ~ 2025.07.31	UI / UX 및 시스템 기능 구현
	2025.08.01 ~ 2025.08.19	시스템 기능 구현
테스트	2025.08.20 ~ 2025.08.21	프로젝트 기능 테스트 및 최종 발표 준비
최종 발표	2025.08.22	프로젝트 최종 발표 진행

후원자

프로젝트 목록

개발자

커뮤니티 내 프로젝트
홍보

프로젝트 생성 / 관리

팀원 모집

개인 프로필

개발자

일감 관리

이슈관리

일정/캘린더

예산/진행률시각화

업무보고

회의록

조직

간트차트

후원자

프로젝트 탐색 및 필터링

프로젝트 상세 보기
및 후원

프로젝트 문의/신고 작성

개발자

프로젝트 등록 / 관리

펀딩 목표 설정
(금액, 기간)

관리자

부적절한 콘텐츠 필터링
및 신고, 문의

4. 산출물 목록

- 1.수행계획서
- 2.요구사항 정의목록
- 3.단위업무 정의서
- 4.자료사전
- 5.논리,물리ERD
- 6.테이블목록
- 7.테이블정의서
- 8.메뉴구조도
- 9.프로세스흐름도
- 10.화면정의서

3팀 수행계획서(중간프로젝트)

2025/07/25 09:26

3팀 요구사항정의목록(중간프로젝트)

2025/07/25 09:27

3팀 단위업무정의목록(중간프로젝트)

2025/07/25 16:55

3팀 자료사전(중간프로젝트)

2025/07/25 16:50

3팀 용어사전(중간프로젝트)

2025/07/25 16:50

3팀 논리,물리ERD(중간프로젝트)

2025/07/16 10:11

3팀 메뉴구조도(중간프로젝트)

2025/07/25 13:23

3팀 테이블정의서(중간프로젝트)

2025/07/25 13:28

3팀 테이블목록(중간프로젝트)

2025/07/25 16:38

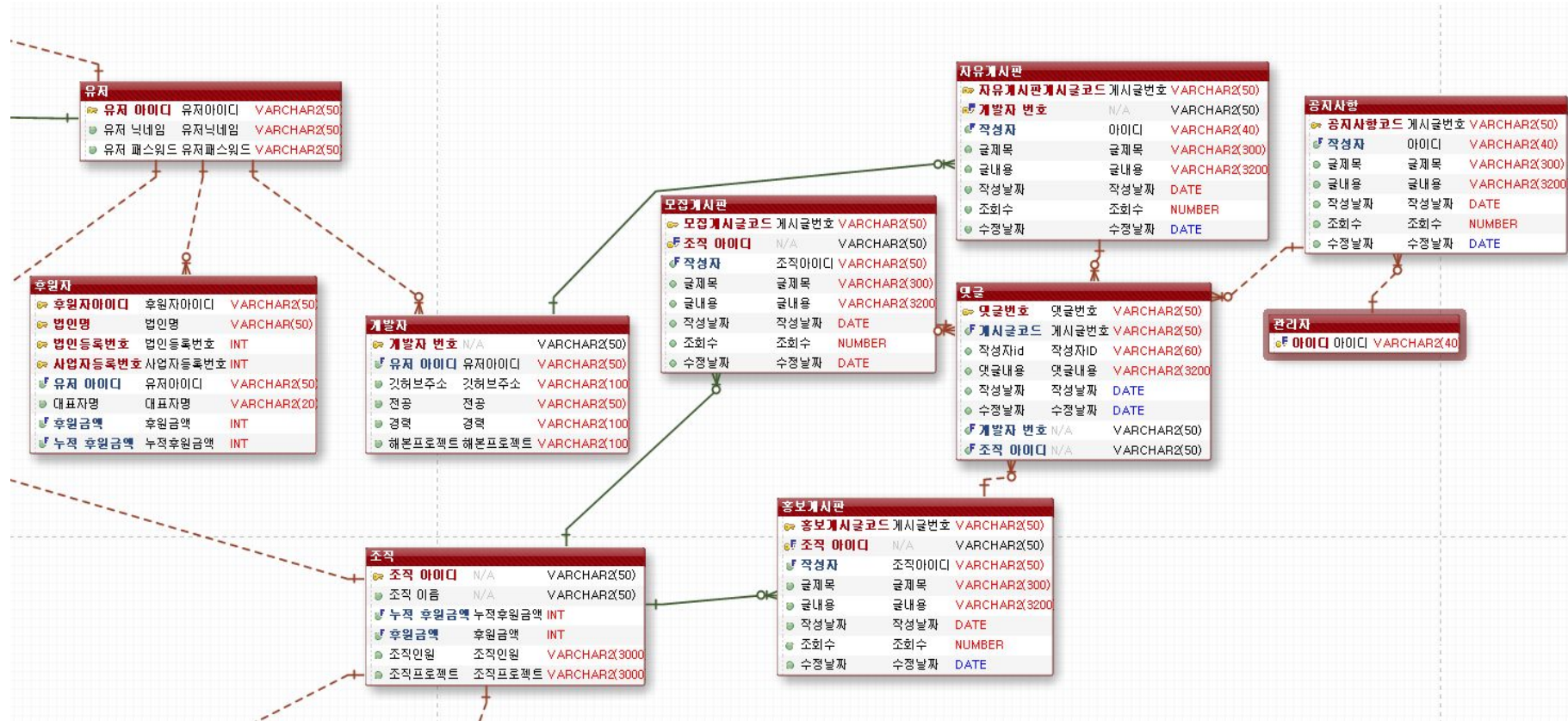
3팀 프로세스흐름도(중간프로젝트)

2025/07/25 16:58

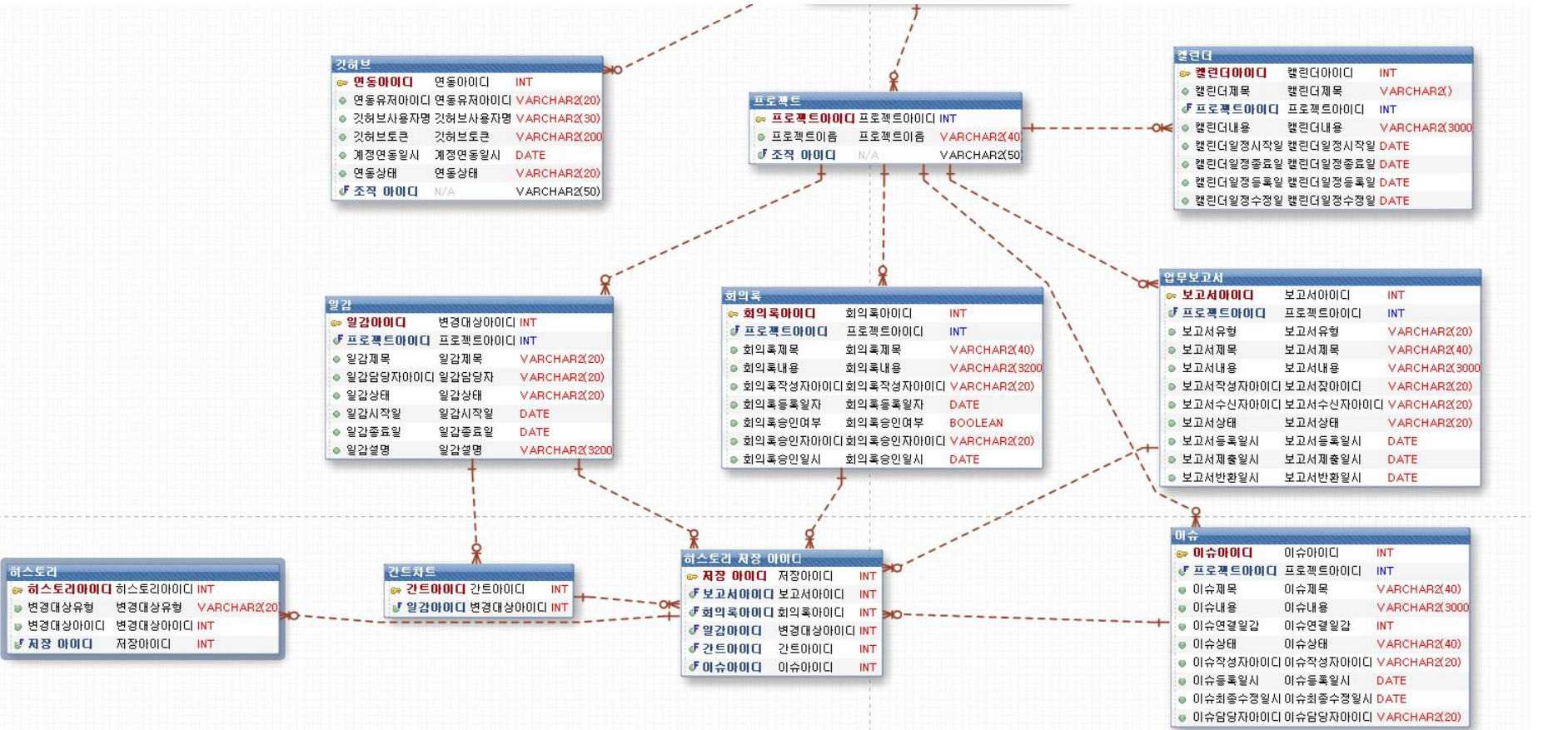
3팀 화면정의서(중간프로젝트)

2025/07/25 16:41

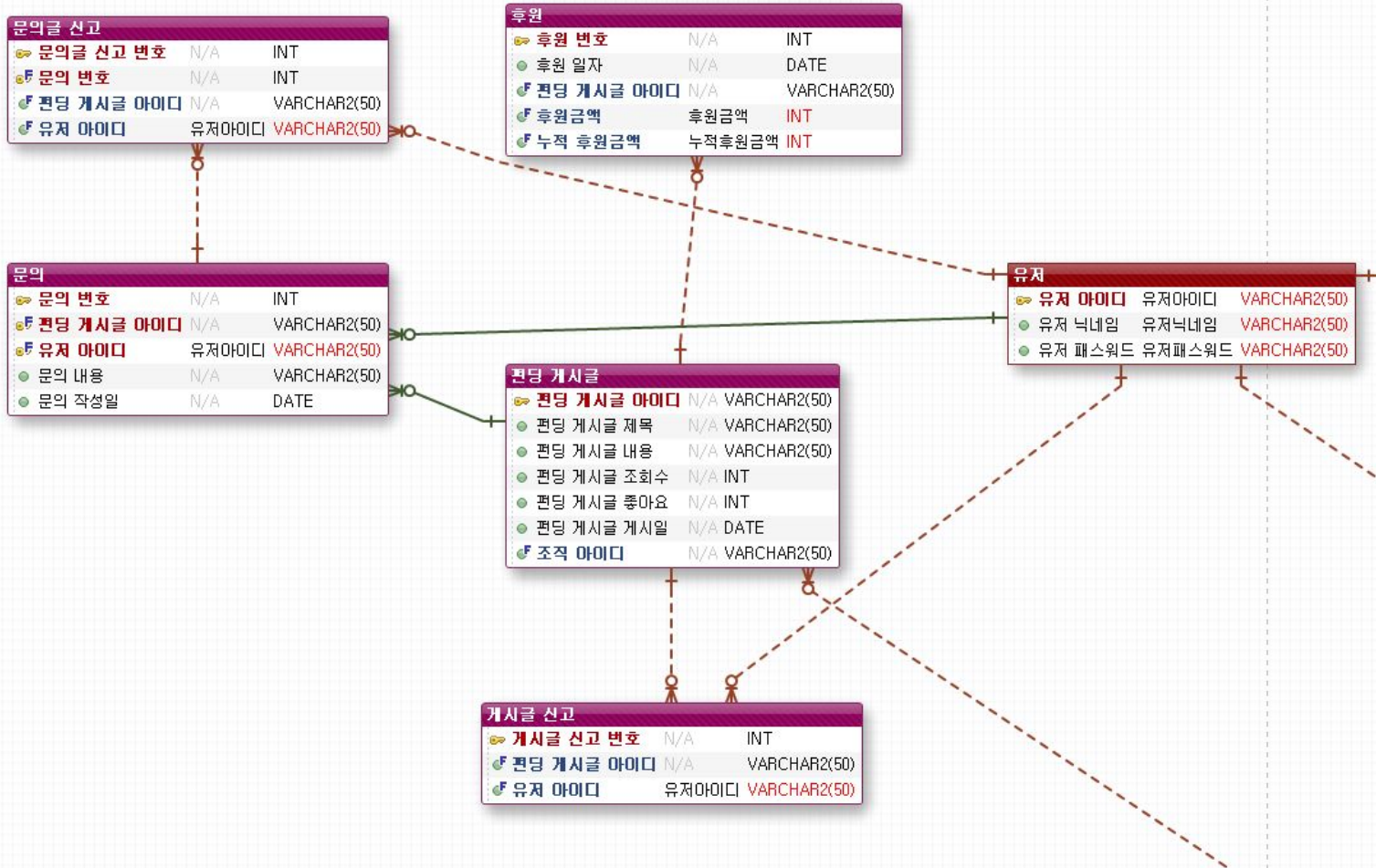
COMMUNITY 데이터 베이스



ORGANIZATION 데이터 테이블



CROWD FUNDING 데이터 테이블



요구사항 정의목록

SC-UAM-001	회원가입	개발자, 후원자로 나눠서 회원가입을 할 수 있다, 아이디/이메일 중복 체크, 비밀번호 유효성 검사를 실시한다.
SC-UAM-002	로그인	사용자는 아이디와 비밀번호를 입력하여 로그인할 수 있다. 로그인에 성공하면 사용자의 닉네임이 메인화면에 표시된다. 로그인에 실패하면 오류 메시지가 출력되고, 아이디 또는 비밀번호 재입력 안내가 표시된다.
SC-SB-004	프로젝트 상세 페이지	[팀원 모집 중 페이지] 프로젝트 개발에 참여할 인원을 모집하기 위한 게시판을 제공한다. 프로젝트 개발에서 사용할 소프트웨어나 해당 분야의 전문가를 표시한다.
SC-CF-003	프로젝트 생성	3.1 프로젝트 정보 입력 및 저장 처리 창작자가 새로운 프로젝트를 등록할 수 있도록 프로젝트 생성 전용 페이지를 제공한다. 프로젝트 등록 페이지에서는 제목, 요약, 카테고리 선택, 시작일/종료일 설정이 가능하며, 시작일과 종료일은 달력 위젯을 통해 설정된다. 대표 이미지는 파일 업로드 또는 URL 입력 방식을 제공한다. 상세 설명은 HTML 또는 Markdown 기반의 에디터를 통해 작성하며, 이미지 삽입도 지원된다. 입력 완료 후 등록 버튼을 누르면 프로젝트 정보가 서버에 저장된다

단위업무 정의서

일감관리	SC_TASK_001	일감 목록 조회	프로젝트 내 등록된 일감 목록을 조회한다.
	SC_TASK_002	일감 상세 보기	특정 일감의 상세정보를 조회한다.
	SC_TASK_003	일감 등록	일감을 새로 등록한다.
	SC_TASK_004	일감 수정/삭제	기존 일감을 수정하거나 삭제한다.
	SC_TASK_005	상태 설정	일감의 상태를 설정하거나 변경한다.
	SC_TASK_006	우선순위 설정	PM이 일감의 우선순위를 설정한다.
	SC_TASK_007	PM 권한 자동부여	프로젝트 생성자는 PM 권한을 자동 부여받는다.
	SC_TASK_008	마감 임박 표시	마감 1일 전 일감은 노란색으로 표시된다.
	SC_TASK_009	마감 초과 강조	마감이 지난 일감은 빨간색으로 표시된다.
	SC_TASK_010	상세정보 항목 구성	일감 상세정보에 상태, 담당자, 우선순위, 기간 포함
	SC_TASK_011	일감 필터링	PM이 상태/우선순위/담당자 기준으로 필터링
	SC_TASK_012	팀원 일감 수정	PM이 팀원 일감을 수정할 수 있다.
	SC_TASK_013	댓글 작성	참여자가 댓글을 입력하여 피드백을 남긴다.
	SC_TASK_014	댓글 알림	댓글 작성/수정 시 담당자에게 알림 발송
	SC_TASK_015	댓글 삭제 및 기록	댓글은 작성자 또는 PM만 삭제할 수 있으며 기록은 PM에게 전달

시연

Q & A

THANK YOU
