

OnlinePajak - coding challenge

You are required to create a Web App that can operate CRUD of SPT signers data.

Requirement:

1. Your application should be written using Vue 3 (Composition API).
2. Implement form validation, every field is required.
3. NPWP must be displayed using separators, but when stores don't use separators.
4. Show success / error notification.
5. (nice to have) Create a snapshot test.
6. (nice to have) A well-structured and clean project that follows the Single Responsibility Principle and adheres to clean code practices.




You can use this API in your project: <https://online-test-api.achilles.systems/docs>

1. List of Signers Page

Penandatanganan SPT

Tambah dan edit daftar Penandatanganan SPT Anda

+ TAMBAH

NPWP	Nama	Sebagai	Status	Default	
98.427.560.8-234.765	John Wick	Wajib Pajak	Tidak Aktif	Tidak	 EDIT
98.427.560.8-234.765	Santosa Wibowo Hasono	Wajib Pajak	Aktif	Ya	 EDIT
98.427.560.8-234.765	Juan Widodo	Kuasa	Aktif	Tidak	 EDIT

2. Create Signer Page

Penandatanganan SPT

Tambah Penandatanganan SPT

* Field wajib diisi

NPWP *

Nama Penandatanganan SPT *

Bertindak sebagai * ☐ Wajib Pajak ☐ Kuasa

Status Wajib Pajak * ☐ Aktif ☐ Tidak Aktif

☐ Jadikan sebagai default

BATAL SIMPAN

3. Update Signer Page

Penandatanganan SPT

Tambah Penandatanganan SPT

* Field wajib diisi

NPWP *

Nama Penandatanganan SPT *

Bertindak sebagai * ☒ Wajib Pajak ☐ Kuasa

Status Wajib Pajak * ☒ Aktif ☐ Tidak Aktif

☒ Jadikan sebagai default

BATAL SIMPAN