



paperwork.my



## Muka Hadapan

Nama projek?

teks

1



Disediakan Oleh?

teks

2



atau



muatnaik imej logo

3 (picture)

Disediakan Untuk?

teks

4

atau

muatnaik imej logo

5 (picture)

simpan

seterusnya

## Pengenalan

Nama Syarikat.

teks 6

No. Pendaftaran Syarikat.

teks 7

Alamat Syarikat.

No. Unit teks 8

Jalan teks 9

Bandar teks 10

Poskod teks 11

Negeri dropdown 12

Tarikh Penubuhan Syarikat

teks 13

Email syarikat.

teks 14

No. untuk dihubungi.

teks 15



simpan

kembali

seferusnya



## Gambaran Keseluruhan Perniagaan

Terangkan serba ringkas tentang perniagaan/perkhidmatan atau produk anda

teks

16



Logo jenama atau perniagaan anda

muatnaik imej logo

17 (picture)

simpan

kembali

seterusnya

## Penyata Masalah

Terangkan masalah yang sedang  
perniagaan anda cuba  
selesaikan.

Contoh: Kanak-kanak Malaysia kini mengalami  
masalah tumbesaran yang semakin serius.

teks

18



teks

19



19a

teks

20



20a

teks

21



21a

simpan

kembali

seterusnya

## Solusi Yang Dltawarkan

Terangkan solusi yang perniagaan anda tawarkan kepada pengguna. Terangkan tentang produk/perkhidmatan anda dan sasaran atau segmentasi pengguna anda.

Contoh: Farmasi Kampungku Sayang akan membantu penduduk Kampungku Sayang yang mempunyai populasi seramai 10,000 penduduk dengan bekalan ubat-ubatan dengan perkhidmatan 24 jam serta perkhidmatan penghantaran ubat ke rumah.

teks

22



simpan

kembali

seterusnya

## Produk / perkhidmatan kami

Muat naik 3 gambar terbaik berkenaan produk / perkhidmatan anda berserta diskripsi ringkas.

teks	23		23a
teks	24		24a
teks	25		25a



simpan

kembali









seterusnya

## Kelebihan Daya Saing

Berikan 5 point paling kuat mengapa produk / perkhidmatan anda lebih hebat berbanding pesaing anda dan apa yang menyebabkan perniagaan anda mampu bertahan lama di dalam pasaran. Muat naik juga icon atau gambar yang sesuai untuk memberi tarikan kepada point anda.

Contoh:

- Harga yang sangat berpatutan.
- Memberi peluang pekerjaan.
- Perkhidmatan 24 jam.
- Lebih 10,000 jenis produk ditawarkan.
- Mempunyai aplikasi kemudahan pengguna

teks	26		26a	
teks	27		27a	
teks	28		28a	
teks	29		29a	
teks	30		30a	

simpankembaliseterusnya



## Modul Perniagaan

Terangkan bagaimana perniagaan anda ini menjana jualan serta apakah saluran pendapatan ( revenue stream ) yang anda cipta untuk menjana jualan. Muat naik icon yang menyokong point anda tersebut

teks	31		31a
teks	32		32a
teks	33		33a
teks	34		34a



simpan

kembali

seterusnya

## Plan Pemasaran & Jualan

1.

teks

35



35a

### 1. Strategi Harga Jualan

teks

36



36a

### 3. Saluran Jualan

teks

38



38a

### 2. Kaedah Pembayaran

teks

37



37a

### 4. Saluran Jualan

teks

39



39a



simpan

kembali

seterusnya

## Plan Pemasaran & Jualan

Apakah plan pemasaran & strategi jualan yang anda gunakan? Sertakan ikon / imej yang bersesuaian dengan point anda.

Contoh:

- Strategi Harga jualan :

### 1. Strategi Harga Jualan

teks

40

40a



### 3. Saluran Jualan

teks

42

42a



### 2. Kaedah Pembayaran

teks

41

41a



### 4. Saluran Promosi

teks

43

43a



simpan

kembali

seterusnya

## Pasukan Utama

Siapakah penggerak utama perniagaan anda? Senaraikan 3 nama yang terpenting beserta jawatan yang disandang.

### 1. Nama Penggerak pertama

Nama 44

Jawatan 44\_1



44a

### 2. Penggerak kedua

Nama 45

Jawatan 45\_1



45a

### 3. Penggerak ketiga

Nama 46

Jawatan 46\_1



46a



simpan

kembali

seterusnya



## Plan Kewangan

Berapakah jumlah dana ( pelaburan/pinjaman ) yang diperlukan oleh syarikat anda?

RM

47

[kemaskini](#)

Bentangkan plan penggunaan dana ( budgeting ) atau plan perbelanjaan daripada dana yang diterima.

Perkara	Peratusan ( % )
Operasi	<input type="text"/> 
Pemasaran / promosi	<input type="text"/> 
Teknologi	<input type="text"/> 
R&D	<input type="text"/> 
Latihan	<input type="text"/> 

[kemaskini](#)[simpan](#)[kembali](#)[seterusnya](#)

## Plan Kewangan

Masukan statistik jualan syarikat untuk **6 BULAN TERKINI** dan bentangkan unjuran aliran tunai syarikat untuk **12 BULAN SELEPAS MENDAPAT DANA**.

### Statistik Jualan 6 Bulan Terkini

Bulan	Jualan ( RM )
<input type="text"/>	<input type="text"/>
Bulan	Jualan ( RM )
<input type="text"/>	<input type="text"/>
Bulan	Jualan ( RM )
<input type="text"/>	<input type="text"/>
Bulan	Jualan ( RM )
<input type="text"/>	<input type="text"/>
Bulan	Jualan ( RM )
<input type="text"/>	<input type="text"/>

### Unjuran 12 Bulan Aliran Tunai Syarikat

Bulan	Jualan ( RM )
<input type="text"/>	<input type="text"/>
Bulan	Jualan ( RM )
<input type="text"/>	<input type="text"/>
Bulan	Jualan ( RM )
<input type="text"/>	<input type="text"/>
Bulan	Jualan ( RM )
<input type="text"/>	<input type="text"/>
Bulan	Jualan ( RM )
<input type="text"/>	<input type="text"/>

[simpan](#)[kembali](#)[seterusnya](#)

## Jalur Masa Projek

Pilih & bentangkan jalur masa ( timeline ) projek perniagaan anda.

Untuk jalur masa 1 - 12 bulan

Durasi

Pencapaian

Teks

kemaskini

Untuk jalur masa mengikut  
suku tahunan ( 3 bulan sekali )

Durasi

Pencapaian

Teks

kemaskini

Untuk jalur masa mengikut  
kiraan tahunan

Durasi

Pencapaian

Teks

kemaskini



simpan

kembali

seterusnya



## Jalur Masa Projek

Bentangkan jalur masa ( timeline ) projek perniagaan anda.

Durasi



- Bulan ke 1
- Bulan ke 2
- Bulan ke 3
- Bulan ke 4
- Bulan ke 5
- Bulan ke 6
- Bulan ke 7
- Bulan ke 8
- Bulan ke 9
- Bulan ke 10
- Bulan ke 11
- Bulan ke 12

Pencapaian

Teks

kemaskini

**Hazlan, ni contoh  
UI Drop down**



simpan

kembali

seterusnya





## Jalur Masa Projek

Bentangkan jalur masa ( timeline ) projek perniagaan anda.

Durasi

Suku Pertama  
Suku Kedua  
Suku Ketiga  
Suku Keempat

Pencapaian

Teks

kemaskini

**Hazlan, ni contoh  
UI Drop down**



simpan

kembali

seterusnya



## Jalur Masa Projek

Bentangkan jalur masa ( timeline ) projek perniagaan anda.

Durasi

Tahun Pertama  
Tahun Kedua  
Tahun Ketiga  
Tahun Keempat  
Tahun Kelima

Pencapaian

Teks

kemaskini

**Hazlan, ni contoh  
UI Drop down**



simpan

kembali

seterusnya