

Jose Penya Project



Jose Alba Arrufat

Index

- Documentación del proyecto.....3
 - Descripción.....3
- Página principal.....4
- Unión a peñas.....4
- Control de las cuentas administradoras.....5
- Inicio de sesión y registro.....6
 - Contacto personal.....7

Documentación del proyecto

Descripción

Este es un proyecto para darle a las peñas de la Vall de Úxio una página web.

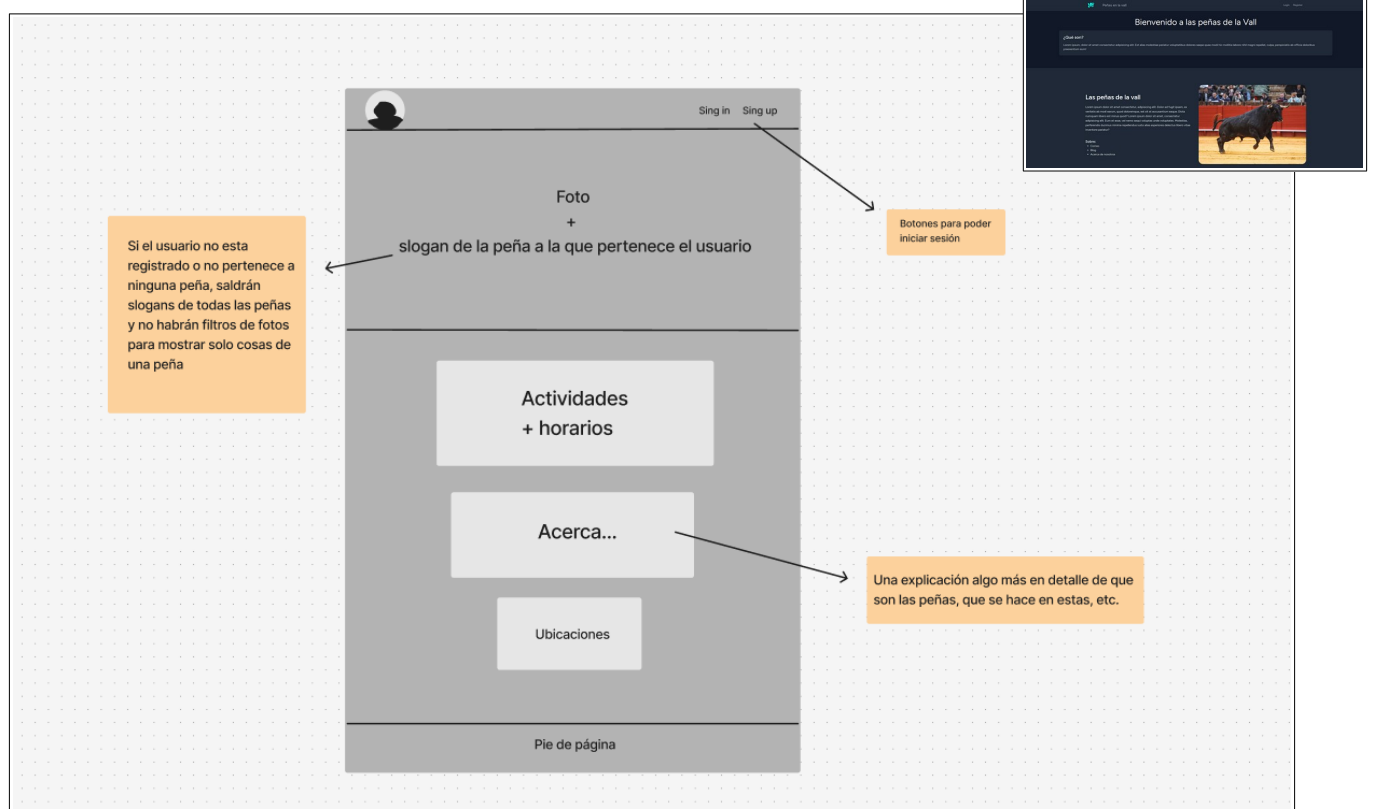
El propósito de este proyecto es hacerlas mucho más cómodas y adaptarlas más a los estándares a través de la web.

Puntos importantes desarrollandose:

- Cuentas especiales para administrar las respectivas peñas
- Sistema de transacciones para poder unirse a las peñas
- Vista e información global de estas, ubicación, cuando va a ser, distribución de carafales.
- Administración cómoda de donde irán los carafales
- Contacto hacia soporte y administración (**hay que definir cuales una vez este todo maquetado**)

Página principal

IMPORTANTE: *Esto esta en fase de desarrollo, y por ahora se verá una versión que no reflejará la versión definitiva del proyecto. Es solo una versión simplificada de lo que se espera obtener*



Este será el tipo de diseño que se utilizará para la página principal de la web.

Esta en desarrollo también el resto de interfaces como la de unión a las Peñas, sección de contacto, etc.

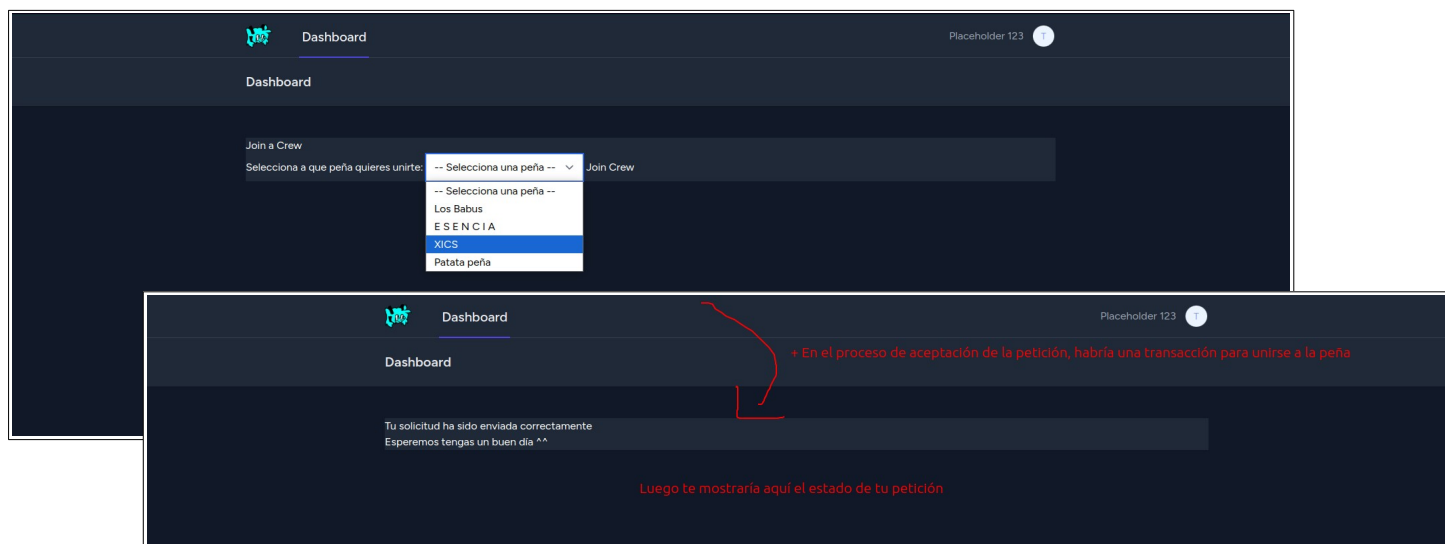
Pero por ahora se tiene una versión provisional muy simple de estos.

Arriba a la derecha se muestra un esquema simplista de como va en progreso.

Unión a Peñas

Los usuarios podrán hacer una petición de unión directa.

El que se muestra aquí es un esquema simple

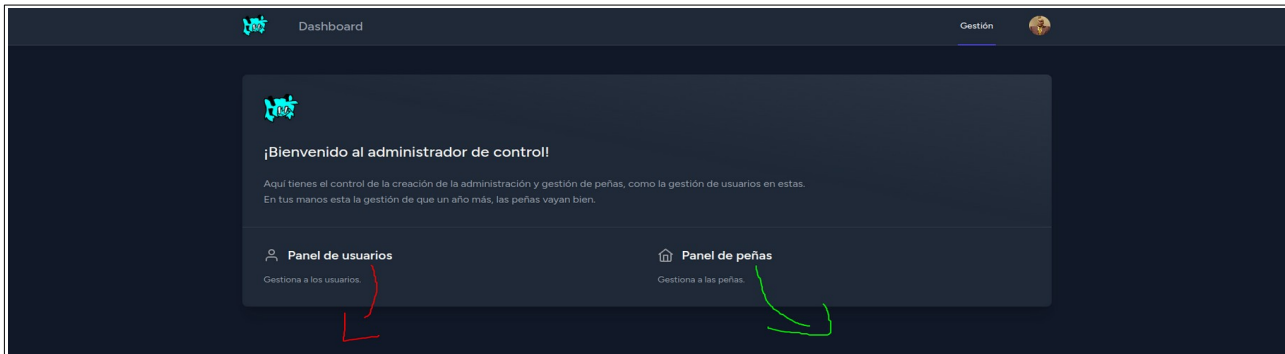


Control de las cuentas administradoras

Por un lado, tendremos a las cuentas administradoras de las peñas, que podrán interactuar, modificar, aceptar transacciones y cualquier cosa relacionada a la propia peña.

Para gestión más delicada como la eliminación de la peña, o modificaciones del estilo se creará una cuenta de administración global de todo.

Un vistazo general de como sería:



← Search a user...					
Create User					
NOMBRE	APELLIDO	EMAIL	ROL	PEÑA	GUARDAR
Mr Babu	Inserta un apellido	a@a.a	Admin	No pertenece a ninguna peña	Modify
Martiluskio7	Inserta un apellido	e@e.e	Regula	Los Babus	Modify
Isaac_Incineroar	Inserta un apellido	n@n.n	Regula	Los Babus	Modify
Jordi	Inserta un apellido	jordi@gmail.com	Regula	Patata peña	Modify
Pepitoasda	Inserta un apellido	pepito@gmail.com	Regula	No pertenece a ninguna peña	Modify
Trench	Inserta un apellido	k@k.k	Regula	Add	Modify

← Search a crew...							
Create Crew							
NAME	LOGO	SLOGAN	CAPACITY	FOUNDATION	COLOR	SAVE	
Los Babus	Choose File No file chosen	Te voy a cog	666	12/25/1952	No st	Modify	
E S E N C I A	Choose File No file chosen	Nos arrollida	34	12/25/1952	No st	Modify	
XICS	Remove Choose File No file chosen	ANEM A GU	23	04/03/2013	No st	Modify	
Patata peña	Choose File No file chosen	sdfgh	3	12/12/1212	Red	Modify	


Este es un esquema muy sencillo tanto del administrador global como del administrador de cada peña.

La idea al final del día es que el administrador global se encargue de los tejemanajes más delicados de cada peña, y que los administradores de sus respectivas peñas puedan interactuar con sus miembros y valga la reduncancia, sus respectivas peñas.

Inicio de sesión y registro

Es algo que ya esta bastante bien definido, por su lado, el registro tiene ya incorporado incluso los terminos de servicio y politicas de privacidad ya para poder prepararlos.

Registro



Name

Pepito

Surname

Exageratione Don Paltote

Email

pepitoexagertatione@gmail.com

Password

.....

Confirm Password

.....

☒ I agree to the [Terms of Service](#) and [Privacy Policy](#).

[Already registered?](#) **REGISTER**



Terms of Service

Edit this file to define the terms of service for your application.



Privacy Policy

Edit this file to define the privacy policy for your application.

Contacto personal

Si hay interés en el proyecto, mi contacto es josalbarr@alu.edu.gva.es.
Estaré pendiente de cualquier cosa que necesiten.

Y por supuesto, me imagino que habrá interés en saber con que tecnología estoy trabajando.
Aquí les dejo el código desarrollado junto a la tecnología:

<https://github.com/hatsumiku03/jrd/tree/main/welcomePenyas>

Se esta trabajando con laravel 11.