

**Hayindé
Diop
1R3**

RAPPORT DE STAGE N°2

27 mars - 21 avril



baccalauréat professionnel SN option risc

**lycée professionnel Gustave-Férrié
7 Rue des Écluses Saint-Martin, 75010 Paris**

SOMMAIRE

Introduction.....3

Remerciment.....4

Présentation de l'entreprise4

Etude de cas.....4

introduction

Je m'appelle hayindé Diop, je suis actuellement en première au lycée professionnel Gustave Ferrié, je prépare un baccalauréat SN (système numérique).

Dans le cadre de ma formation je dois effectuer deux fois cette année une période de stage de 5 semaine en entreprise. Les objectif que je dois accomplir lors de ce stage sont :

m'améliorer dans les language python, html et CSS.

REMERCIEMENT

je remercie profondément Monsieur
Manuel, Mousallam, Arold, emir et
arielle de m'avoir accepter pour ce stage
et appris tant de choses dans l'entreprise
Deezer et de m'avoir donner
l'opportunité de plus en savoir dans la vie
en entreprise.

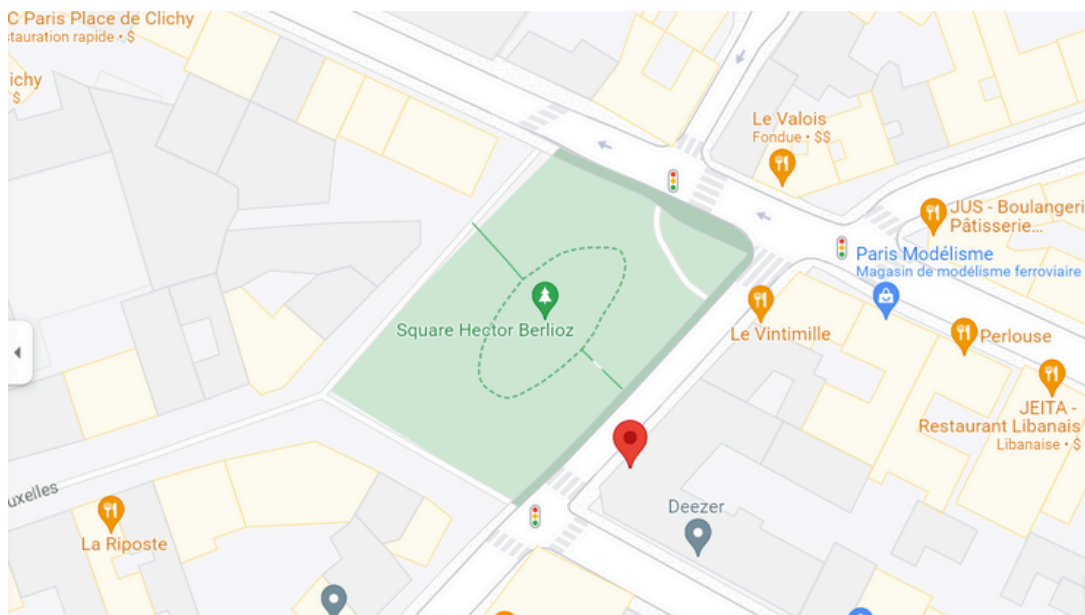
Présentation de l'entreprise

Nom de l'entreprise : Deezer

Numéro de téléphone : 01 88 48 10 23

Adresse : 26 rue de calais

Numéro de SIRET : 511 716 573 00072



	Installation	Mise en service	Maintenance	Conseils/Organisation	Type de matériels
Téléphonie filaire et/ou mobile	X		X		X
Vidéo surveillance					
Mise en réseaux					
Fibre optique					
Logiciels	x				
PC/PC portable	X				X
AUTRES.....					

Etude de cas :

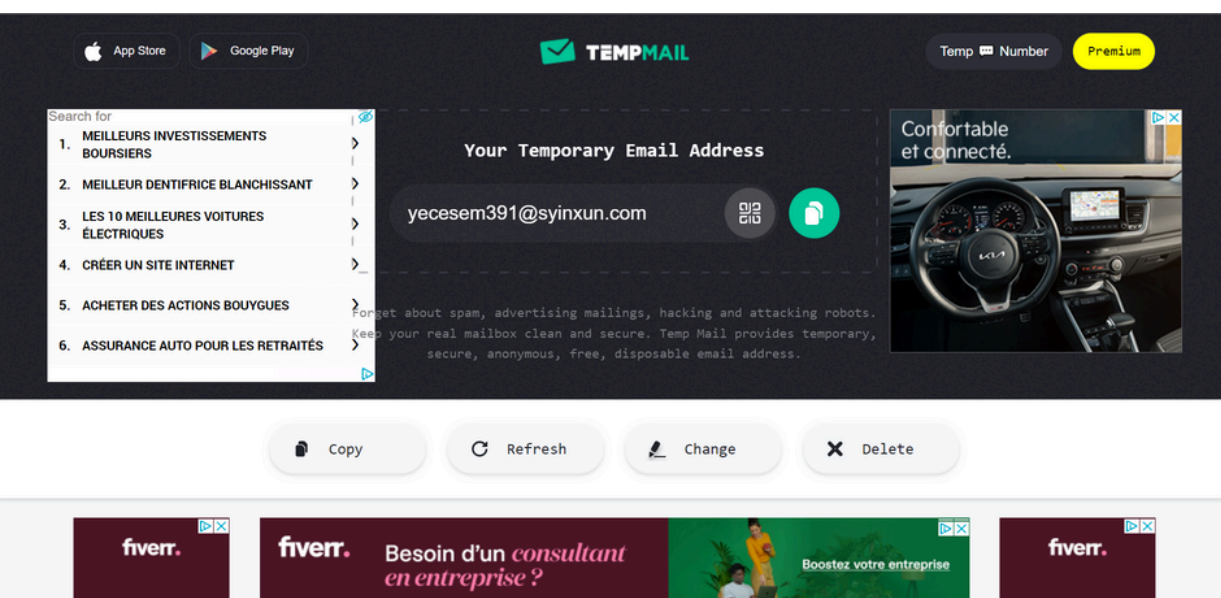
J'ai choisi comme étude de cas la recherche de site ou autres moyens qui permettait d'avoir deezer premium et autre option payantes gratuit. Je l'ai choisi car cette expérience a été pour moi l'activité la plus intéressante et la plus autonome que j'ai réalisée durant ce stage.

Problématique : créer un nouveau compte gmail et trouver un rib.

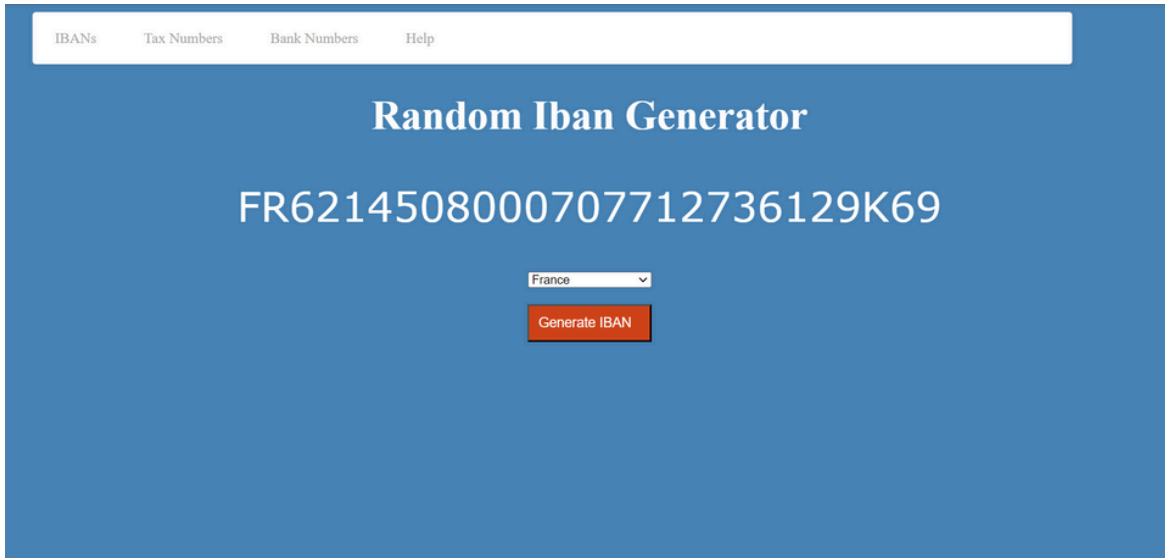
Solution :

sites utilisés :

pour le nouveau gmail j'ai utilisé un générateur qui me donne un compte et me montre les messages que je reçois sur ce compte

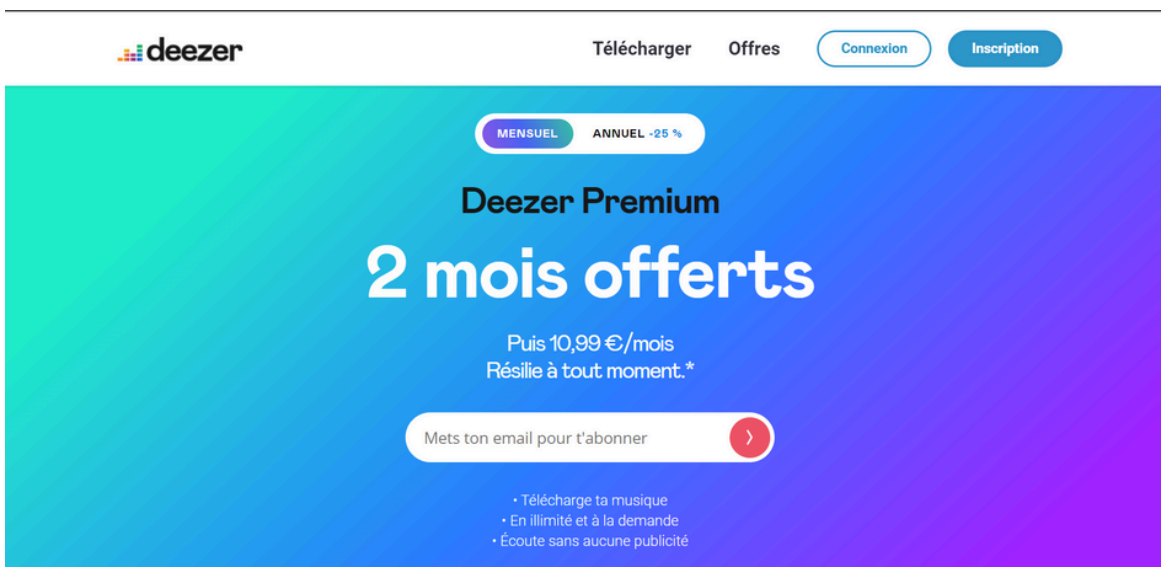


Pour le rib aussi j'ai utilisé un générateur qui me donne donc un iban aléatoire



Etapes 1:

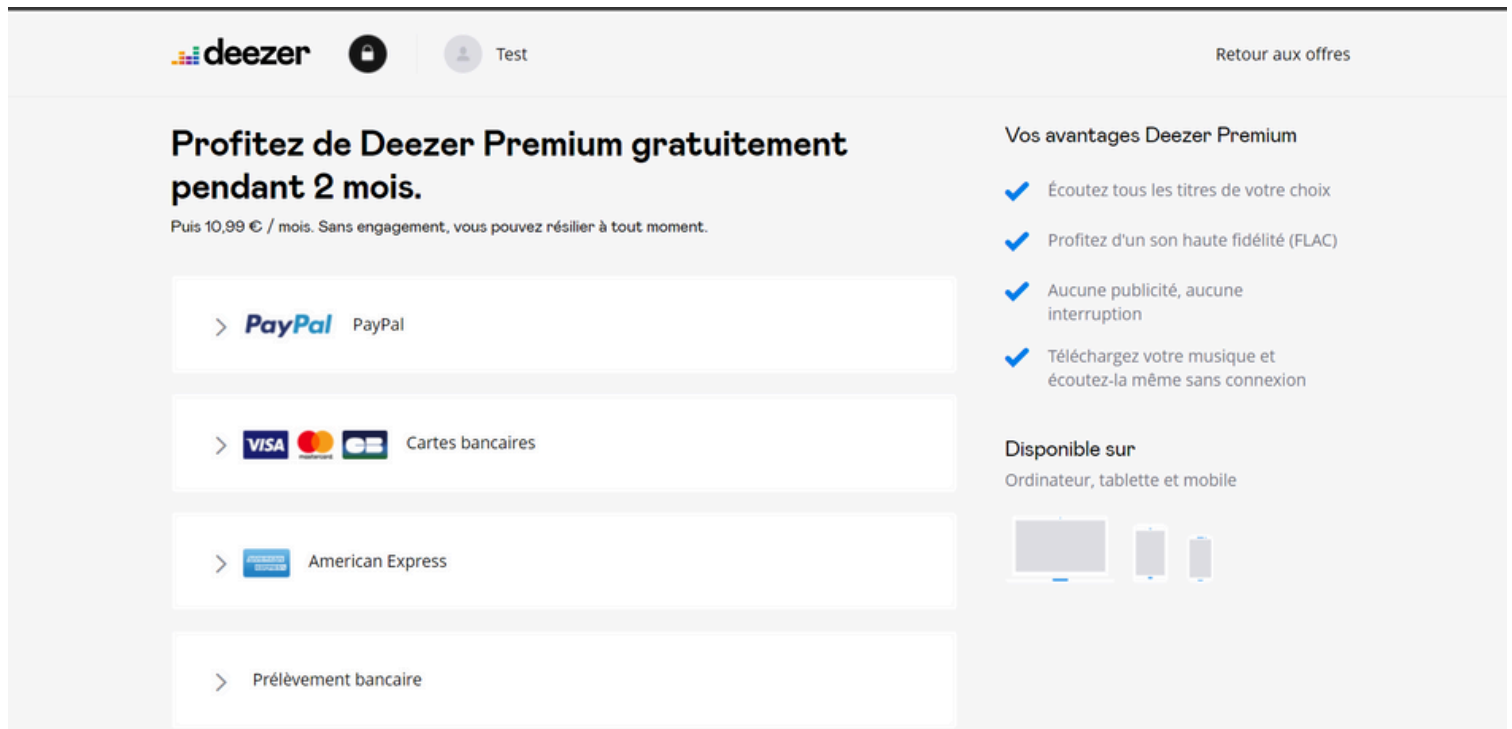
pour commencer je me rend sur la page du site deezer pour souscrire à un abonnement premium.



Etapes 2 :

Ensuite je vais sur le générateur de gmail et entre le nouveau gmail lors de l'inscription.

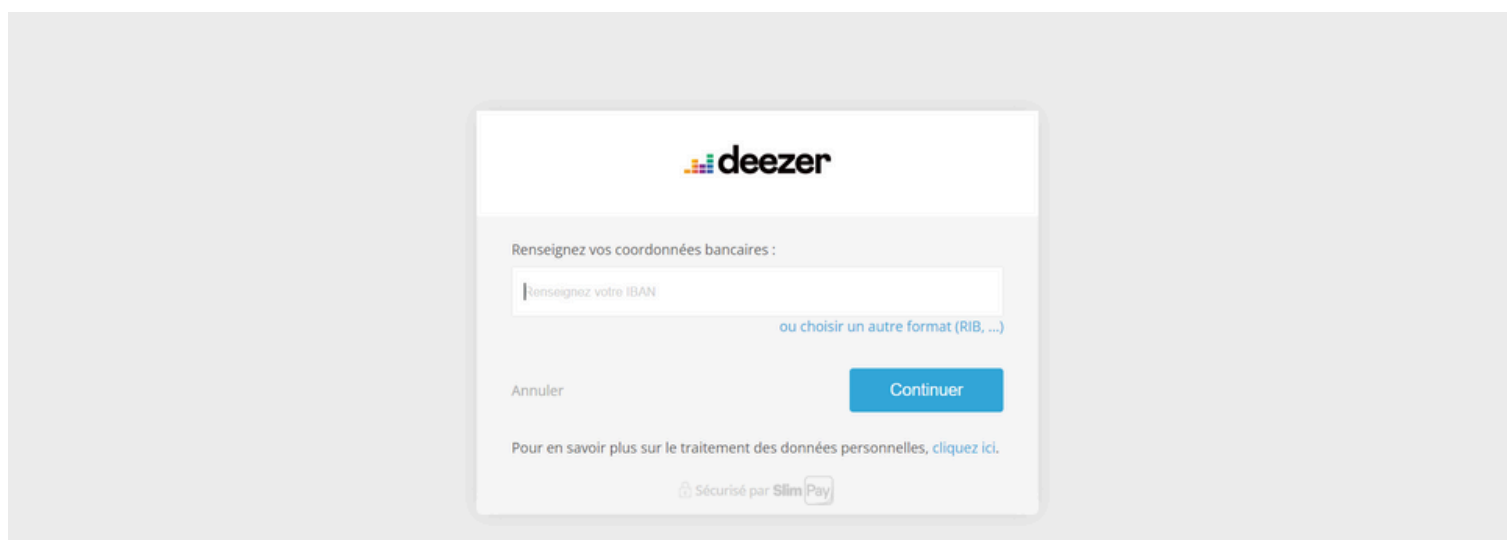
Etapes 3 :



The screenshot shows the Deezer Premium offer page. At the top, there's a navigation bar with the Deezer logo, a lock icon, a user profile icon labeled 'Test', and a link 'Retour aux offres'. The main heading is 'Profitez de Deezer Premium gratuitement pendant 2 mois.' followed by the subtext 'Puis 10,99 € / mois. Sans engagement, vous pouvez résilier à tout moment.' Below this, there are four payment method options, each with a right-pointing arrow: 'PayPal', 'Cartes bancaires' (with Visa, Mastercard, and American Express logos), 'American Express', and 'Prélèvement bancaire'. To the right, under 'Vos avantages Deezer Premium', there are four blue checkmarks: 'Écoutez tous les titres de votre choix', 'Profitez d'un son haute fidélité (FLAC)', 'Aucune publicité, aucune interruption', and 'Téléchargez votre musique et écoutez-la même sans connexion'. Below this, it says 'Disponible sur Ordinateur, tablette et mobile' with icons of a laptop, tablet, and smartphone.

Une fois sur cette page je selectionne prélèvement bancaire car avec les autres options je devrais avoir une carte bancaire. Apres avoir remplis les cases d'information prénom, nom adresse.....etc

Etapes 4 :



The screenshot shows a Deezer payment form titled 'Renseignez vos coordonnées bancaires :'. It features a text input field with the placeholder 'Renseignez votre IBAN'. Below the field, there is a link 'ou choisir un autre format (RIB, ...)'. At the bottom left is an 'Annuler' button, and at the bottom right is a blue 'Continuer' button. Below the buttons, there is a link 'Pour en savoir plus sur le traitement des données personnelles, cliquez ici.' and a security logo 'Sécurisé par SlimPay'.

sur cette page je vais utiliser l'iban que j'ai générer sur le site vu précédemet

Etapes 5 :

une fois toutes les étapes finit une page confirmeras votre souscription à l'option d'abonnement voulus et vous pourrez écouter votre musique

The screenshot shows the Deezer Premium activation page for a user named 'Test'. The page is divided into several sections:

- Header:** The Deezer logo is on the left, followed by a lock icon and the user name 'Test'. On the right, there is a link 'Retour au site'.
- Bienvenue Test:** A welcome message stating that the user can now enjoy Deezer Premium. It mentions that an activation email will be sent to the email address 'yecesem391@syinxun.com.*'. Below this message is a blue button labeled 'Écouter ma musique'.
- Vos avantages Deezer Premium:** A list of four benefits, each preceded by a blue checkmark:
 - Écoutez tous les titres de votre choix
 - Profitez d'un son haute fidélité (FLAC)
 - Aucune publicité, aucune interruption
 - Téléchargez votre musique et écoutez-la même sans connexion
- Disponible sur:** A section indicating that the service is available on 'Ordinateur, tablette et mobile', accompanied by icons of a laptop, a tablet, and a smartphone.
- Récapitulatif:** A summary box containing:
 - Offre:** A list with 'Deezer Premium'.
 - Compte:** A list with 'Identifiant: 5366270404'.

Synthese :

Avis sur le plan personnel :

Durant mon stage je n'ai remarquer
Problème entre les membre de l'entreprise, la
communication entre eux était bonne et
avaient du respect envers les uns et autres.

Avis sur le plan professionnel

J'ai appris de nouvelles choses lors de
ce stage que ce soit sur le plan
technique que sur le plan
professionnel.