

// MODUL MENGURUSKAN PENJALANAN PILIHAN RAYA

Pegawai Suruhanjaya Pilihan Raya perlu log masuk ke dalam sistem untuk menjalankan urusan penajaan dataset pilihan raya, daftar maklumat khusus, tamat pilihan raya dan iana writ pilihan raya.

Log Masuk

Sila log masuk
telah didaftarkan

ID PENGGUNA

KATA LALUAN

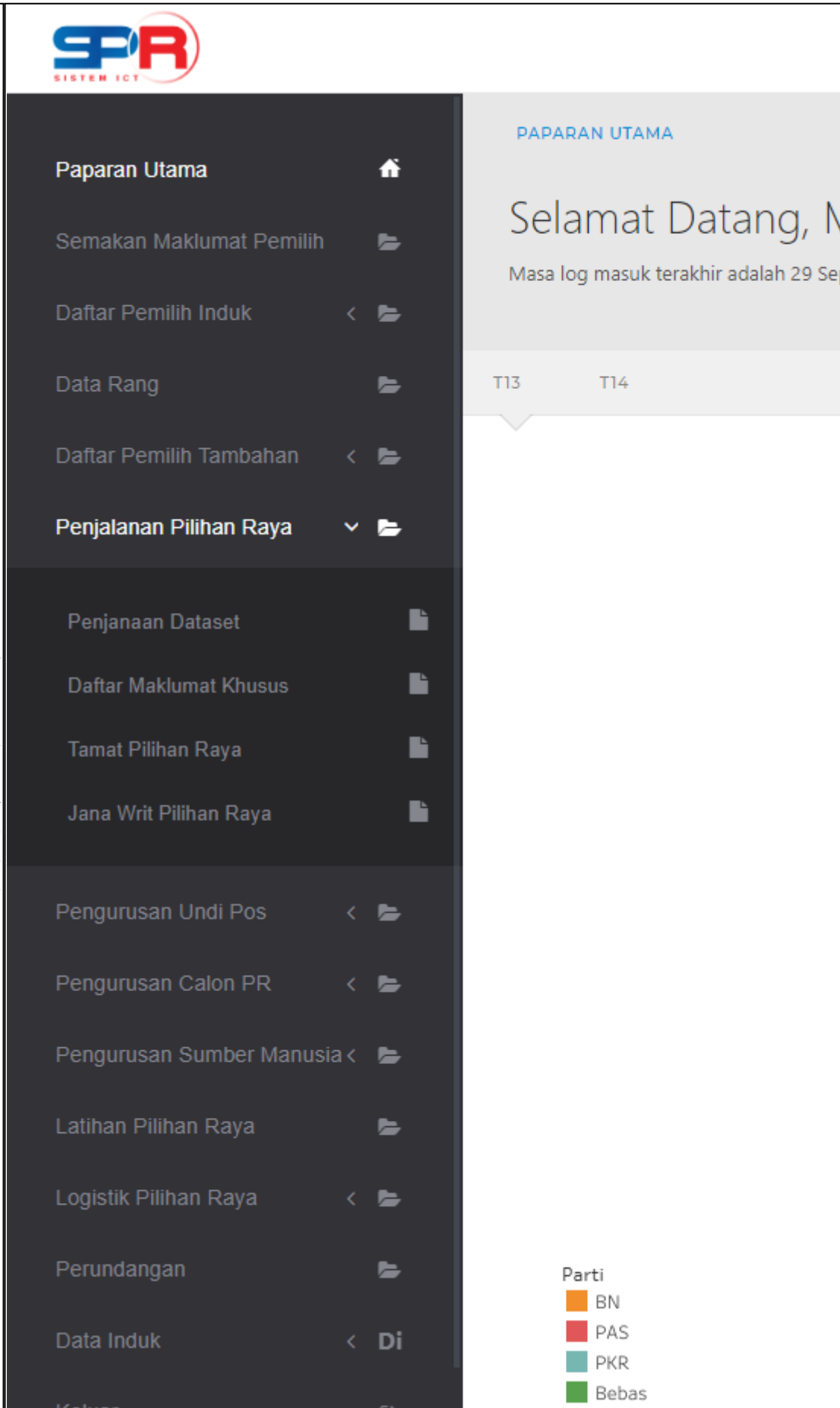
Minimum 12

[Lupa Kata Laluan](#)

[Permohonan](#)

Penentuan Saluran Pemilih

Pegawai Suruhanjaya Pilihan Raya yang bertugas perlu klik pada pautan **Penjanaan Dataset**. Pautan ini boleh dilihat pada *menu tab* di sebelah kiri di bawah **Penjalanan Pilihan Raya**. Pautan ini akan membawa pengguna ke halaman Penjanaan Dataset Pilihan Raya bagi proses menyalin data DPI.



SPR
SISTEM ICT

PAPARAN UTAMA

Selamat Datang, M


Masa log masuk terakhir adalah 29 Se

T13 T14

Parti

- BN
- PAS
- PKR
- Bebas

Berikut merupakan halaman bagi penjanaan dataset. Fungsi penjanaan dataset pilihan raya ini ialah bagi proses simulasi untuk tujuan latihan. Klik pada **Salin Data DPI** untuk menyalin data dari Daftar Pemilih Induk



Paparan Utama

Semakan Maklumat Pemilih

Daftar Pemilih Induk

Data Rang

Daftar Pemilih Tambahan

Penjanaan Pilihan Raya

Penjanaan Dataset

Daftar Maklumat Khusus

Tamat Pilihan Raya

Jana Writ Pilihan Raya

Pengurusan Undi Pos

Pengurusan Calon PR

Pengurusan Sumber Manusia

Latihan Pilihan Raya

Logistik Pilihan Raya

Perundangan

Data Induk

PAPARAN UTAMA > PENJALANAN

Penjanaan Dataset

Pengurusan transaksi boleh dilakukan mel

NEGERI

Pilih satu..

DAERAH MENGUNDI

Pilih satu..

Salin Data DPI

BIL.	ID PILIHAN RAYA	KOD
1	H1001	P.140

Paparan dari 1 hingga 1 dari 1 rekod

Hakcipta Terpelihara © 2019 | Suruhan

Seterusnya, pada pautan **Daftar Maklumat Khusus** sistem dapat mendaftar maklumat khusus, sistem membenarkan pendaftaran daerah mengundi, kemaskini nama dan tandatangan pegawai SPR

Klik pada **Daftar Daerah Mengundi** untuk mendaftar daerah mengundi

Klik pada **Senarai Pegawai** untuk mendaftar pegawai SPR.



Paparan Utama

Semakan Maklumat Pemilih

Daftar Pemilih Induk

Data Rang

Daftar Pemilih Tambahan

Penjanaan Pilihan Raya

Penjanaan Dataset

Daftar Maklumat Khusus

Tamat Pilihan Raya

Jana Writ Pilihan Raya

Pengurusan Undi Pos

Pengurusan Calon PR

Pengurusan Sumber Manusia

Latihan Pilihan Raya

Logistik Pilihan Raya

Perundangan

Data Induk **Di**

PAPARAN UTAMA > **PENJALANAN**

Daftar Maklumat K

Kemudahan untuk mendaftar beberapa da

NEGERI

Pilih satu..

DAERAH MENGUNDI

Pilih satu..

+ Daftar Daerah Mengundi

BIL. DAERAH MENGUNDI

1 GOMBAK SETIA

Paparan dari 1 hingga 1 dari 1 rekod

Seterusnya, pada pautan **Tamat Pilihan Raya** Sistem dapat menamatkan proses kerja ke atas pilihan raya yang berlangsung. Klik pada butang **Tamatkan Proses Kerja** untuk menamatkan proses kerja yang sedang berjalan.



- Paparan Utama
- Semakan Maklumat Pemilih
- Daftar Pemilih Induk
- Data Rang
- Daftar Pemilih Tambahan
- Penjalanan Pilihan Raya**

- Penjanaan Dataset
- Daftar Maklumat Khusus
- Tamat Pilihan Raya**
- Jana Writ Pilihan Raya

- Pengurusan Undi Pos
- Pengurusan Calon PR
- Pengurusan Sumber Manusia
- Latihan Pilihan Raya
- Logistik Pilihan Raya
- Perundangan
- Data Induk
- Keluar

PAPARAN UTAMA > PENJALANAN PILIHAN RAYA

Tamat Pilihan Raya

Kemudahan untuk menamatkan proses kerja ke atas

NEGERI

Pilih satu..

DAERAH MENGUNDI

Pilih satu..

Cetak

Excel

PDF

BIL.	NEGERI	BAHAGIAN RAYA
1	JOHOR	P. 140 - S
2	JOHOR	P. 141 - S
3	KEDAH	P. 005 - JE
4	KELANTAN	P. 019 - T
5	MELAKA	P. 134 - M TANAH
6	NEGERI SEMBILAN	P. 126 - JE

Paparan dari 1 hingga 6 dari 6 rekod

Pada pautan **Jana Writ Pilihan Raya** akan dipaparkan kemudahan menjana writ pilihan raya bagi pilihan raya yang akan berlangsung. Antara ruangan input yang boleh diisi adalah seperti Bahagian Pilihan Raya, Sebab Kekosongan, Tarikh Penamaan, mesej Dipertandingan1, mesej Dipertandingan2, Negeri dan Tarikh. Ruangan input yang diisi akan terus dijana pada paparan surat di sebelah kanan. Sistem dapat membuat fungsian Cetak, Export ke Dokumen Word [DOCX] dan ke dokumen [PDF]



- Paparan Utama
- Semakan Maklumat Pemilih
- Daftar Pemilih Induk
- Data Rang
- Daftar Pemilih Tambahan
- Penjalanan Pilihan Raya**
- Penjaan Dataset
- Daftar Maklumat Khusus
- Tamat Pilihan Raya
- Jana Writ Pilihan Raya**
- Pengurusan Undi Pos
- Pengurusan Calon PR
- Pengurusan Sumber Manusia
- Latihan Pilihan Raya
- Logistik Pilihan Raya
- Perundangan
- Data Induk
- Keluar

PAPARAN UTAMA > DAFTAR PEMILIH INDUK

Jana Writ Pilihan Raya

Kemudahan untuk menjana writ pilihan raya bagi pi

Isi maklumat di bawah dan surat writ pilihan kanan akan dijana secara automatik

BG_P_RAYA

KOSONG_SEBAB

TARIKH_PENAMAAN

DIPERTANDINGKAN1

DIPERTANDINGKAN2

NEGERI

TARIKH2

CETAK

DOCX

PDF

Pengurusan Undi Pos

Bagi pengurusan undi pos, pegawai Suruhanjaya Pilihan Raya yang bertugas perlu klik pada pautan **Daftar Permohonan Undi Pos**. Pautan ini boleh dilihat pada *menu tab* di sebelah kiri di bawah **Pengurusan Undi Pos**. Pautan ini akan membawa pengguna ke halaman membuat pendaftaran undi pos.

The screenshot displays the SPR (Suruhanjaya Pilihan Raya) system interface. At the top left is the SPR logo with the text 'SISTEM ICT'. The main navigation menu on the left includes: Paparan Utama, Semakan Maklumat Pemilih, Daftar Pemilih Induk, Data Rang, Daftar Pemilih Tambahan, Penjalanan Pilihan Raya, and Pengurusan Undi Pos (which is expanded to show: Daftar Permohonan Undi Pos, Pemakluman Kepada Pemohon, Semakan Dan Kelulusan, Pengurusan Calon PR, Pengurusan Sumber Manusia, Latihan Pilihan Raya, Logistik Pilihan Raya, Perundangan, Data Induk, and Keluar). The main content area on the right is titled 'PAPARAN UTAMA' and displays a welcome message: 'Selamat Datang, MOHD' followed by 'Masa log masuk terakhir adalah 29 September 20'. Below this, there are tabs for 'T13' and 'T14'. At the bottom right, there is a legend for 'Parti' (BN, PAS, PKR, Bebas) and a table titled 'Bilangan Pengundi' (Number of Voters) showing data for 'Dun N. 01 Titi Tinggi' with 'BN' and 'PAS' parties.

PAPARAN UTAMA

Selamat Datang, MOHD

Masa log masuk terakhir adalah 29 September 20

T13 T14

Pengurusan Undi Pos

- Daftar Permohonan Undi Pos
- Pemakluman Kepada Pemohon
- Semakan Dan Kelulusan
- Pengurusan Calon PR
- Pengurusan Sumber Manusia
- Latihan Pilihan Raya
- Logistik Pilihan Raya
- Perundangan
- Data Induk
- Keluar

Parti

- BN
- PAS
- PKR
- Bebas

Bilangan Pengundi

Dun	Parti
N. 01 Titi Tinggi	BN
	PAS

Berikut merupakan halaman bagi senarai pendaftaran undi pos. sistem dapat membuat carian terperinci dengan membuat tapisan pada input Negeri, Nama Parlimen, Nama Dun, Daerah Mengundi, Lokaliti dan Kategori pemohon.



- Paparan Utama
- Semakan Maklumat Pemilih
- Daftar Pemilih Induk
- Data Rang
- Daftar Pemilih Tambahan
- Penjalanan Pilihan Raya
- Pengurusan Undi Pos

Daftar Permohonan Undi Pos

- Pemakluman Kepada Pemohon
- Semakan Dan Kelulusan

- Pengurusan Calon PR
- Pengurusan Sumber Manusia
- Latihan Pilihan Raya
- Logistik Pilihan Raya
- Perundangan
- Data Induk
- Keluar

PAPARAN UTAMA > PENGURUSAN UNDI POS

Daftar Permohonan Undi Pos

Undi pos boleh dibuat dengan klik pada butang "Daftar Undi Pos"

NEGERI

Pilih satu..

DAERAH MENGUNDI

Pilih satu..

+ Daftar Undi Pos

Cetak

BIL.	NO KAD PENGENALAN	KATEGORI
1	82042607XXXX	TENTERA
2	66082808XXXX	POLIS
3	85061701XXXX	PETUGAS
4	67010503XXXX	PETUGAS
5	66111503XXXX	PETUGAS

Sistem dapat mendaftar undi pos dengan klik pada butang **Daftar Undi Pos**, antaramuka yang akan dipaparkan adalah seperti berikut dengan input Kad Pengenalan, pilihan Kategori, input Muatnaik Dokumen dan Input alamat. Kesemua input yang bertanda (*) adalah wajib diisi, butang **Semak Kelayakan** boleh diklik untuk menyemak data dengan rekod daftar pemilih pilihan raya untuk memastikan pemohon adalah pemilih berdaftar yang layak memohon undi pos. Proses kemaskini boleh dibuat dengan klik pada butang **Kemaskini**

SPeR
SISTEM ICT

PAPARAN UTAMA > PENGURUSAN

Daftar Permohonan Undi Pos

Undi pos boleh dibuat dengan klik pada butang

NEGERI
Pilih satu..

DAERAH MENGUNDI
Pilih satu..

+ Daftar Undi Pos

BIL.	NO KAD PENGENALAN
1	82042607XXXX
2	66082808XXXX
3	85061701XXXX
4	67010503XXXX
5	66111503XXXX

PETUGAS

Sidebar Menu:

- Paparan Utama
- Semakan Maklumat Pemilih
- Daftar Pemilih Induk
- Data Rang
- Daftar Pemilih Tambahan
- Penjalanan Pilihan Raya
- Pengurusan Undi Pos
- Daftar Permohonan Undi Pos
- Pemakluman Kepada Pemohon
- Semakan Dan Kelulusan
- Pengurusan Calon PR
- Pengurusan Sumber Manusia
- Latihan Pilihan Raya
- Logistik Pilihan Raya
- Perundangan
- Data Induk
- Keluar

Sistem dapat menghantar pemakluman kepada pemohon mengenai status-status permohonan seperti Terima/Tolak/Sedang Diproses. Berikut merupakan halaman bagi pemakluman kepada pemohon. Sistem dapat membuat carian terperinci dengan membuat tapisan pada input Negeri, Nama Parlimen, Nama Dun, Daerah Mengundi, Lokaliti, Kategori pemohon dan Status Pemakluman Kepada Pemohon.

Pemakluman Kepada Pemohon

Pemakluman kepada pemohon boleh dibuat dengan klik pada "Hantar Makluman"

NEGERI

Pilih satu..

*

NAMA PARLIMEN

Pilih satu..

DAERAH MENGUNDI

Pilih satu..

*

LOKALITI

Pilih satu..

STATUS PEMAKLUMAN KEPADA PEMOHON

Pilih satu..

*

Pilih Makluman Hendak Dihantar

Hantar Makluman



BIL.

NO KAD
PENGENALAN

KATEGORI

ALAMA



1

82042607XXXX

TENTERA

45, LO
KUAL
LUMP



2

66082808XXXX

POLIS

NO 7
TEREN



3

85061701XXXX

PETUGAS MEDIA

70, LO
LANG



4

67010503XXXX

PETUGAS PILIHAN RAYA

71, PA
ALOR

Sistem dapat mengemaskini status undi pos dengan klik pada butang **Kemaskini Status**, proses hantar makluman boleh dibuat dengan klik pada butang **Hantar Makluman**

The screenshot displays the SP1R SISTEM ICT web application interface. The main content area is titled 'PAPARAN UTAMA > PENGURUSAN' and 'Pemakluman Kepada'. Below this, there are three dropdown menus for 'NEGERI', 'DAERAH MENGUNDI', and 'STATUS PEMAKLUMAN KEPADA PEMOHON'. A modal window titled 'Kemaskini Status Undi Pos' is open, showing a form with a 'STATUS' dropdown menu. The modal also contains a text input field and a 'Hantar Makluman' button. The background shows a table with columns for 'BIL.', 'NO KAD PENGENALAN', 'KATEGORI', and 'ALAMAT'.

SP1R SISTEM ICT

PAPARAN UTAMA > PENGURUSAN

Pemakluman Kepada

Pemakluman kepada pemohon boleh dibuat dengan klik pada butang

NEGERI
Pilih satu..

DAERAH MENGUNDI
Pilih satu..

STATUS PEMAKLUMAN KEPADA PEMOHON
Pilih satu..

Kemaskini Status Undi Pos
Sila isi maklumat pada ruangan di bawah.

STATUS
Terima

Pilih satu..

Terima
Tolak
Sedang Diproses

Pilih Makluman Hendak Dihantar

Hantar Makluman

<input type="checkbox"/>	BIL.	NO KAD PENGENALAN	KATEGORI	ALAMAT
<input type="checkbox"/>	1	82042607XXXX	TENTERA	45, LO... KUAL... LUMP...
<input type="checkbox"/>	2	66082808XXXX	POLIS	NO 7... TERE...
<input type="checkbox"/>	3	85061701XXXX	PETUGAS MEDIA	70, LO... LANG...
<input type="checkbox"/>	4	67010503XXXX	PETUGAS PILIHAN RAYA	71, PA... ALOR...

Pemakluman Kepada Pemohon

Pemakluman kepada pemohon boleh dibuat dengan klik pada "Hantar Makluman"

NEGERI *	NAMA PARLIMEN *
Pilih satu..	Pilih satu..
DAERAH MENGUNDI *	LOKALITI *
Pilih satu..	Pilih satu..
STATUS PEMAKLUMAN KEPADA PEMOHON *	
Pilih satu..	

Terima

<input checked="" type="checkbox"/>	BIL.	NO KAD PENGENALAN		
<input checked="" type="checkbox"/>	1	82042607XXXX		
<input checked="" type="checkbox"/>	2	66082808XXXX	POLIS	NO 7 TERE
<input checked="" type="checkbox"/>	3	85061701XXXX	PETUGAS MEDIA	70, L LANC
<input checked="" type="checkbox"/>	4	67010503XXXX	PETUGAS PILIHAN RAYA	71, P ALOP
<input checked="" type="checkbox"/>	5	66111503XXXX	PETUGAS PILIHAN RAYA	NO 2



Hantar Makluman

Makluman akan dihantar ke p...
Teruskan?

Proses hantar makluman boleh dibuat secara pukal. Klik pada petak input checkbox dan buat pilihan makluman hendak dihantar, seterusnya klik pada butang **Hantar Makluman**.

Sistem dapat membuat semakan dan kelulusan senarai undian pos yang telah mendapat kelulusan dari Jabatan Imigresen. Antaramuka sebelah dipaparkan senarai Semakan Dan Kelulusan. Sistem dapat membuat carian terperinci dengan membuat tapisan pada input Negeri, Nama Parlimen, Nama Dun, Daerah Mengundi, Lokaliti, Kategori pemohon dan Status Kelulusan.



PAPARAN UTAMA > PENGURUSAN UNDI POS > PEMAKLUMAN KEPADA PEMOHON

Semakan Dan Kelulusan

Dipaparkan senarai undian pos yang telah mendapat kelulusan dari Jabatan Imigresen

NEGERI	*	NAMA PARLIMEN
Pilih satu..	▼	Pilih satu..
DAERAH MENGUNDI	*	LOKALITI
Pilih satu..	▼	Pilih satu..
STATUS KELULUSAN	*	
Pilih satu..	▼	

Pilih Status Kelulusan Bagi Permohonan Yang Hendak Diluluskan ▼

<input type="checkbox"/>	BIL.	NO KAD PENGENALAN	KATEGORI	ALAMAT
<input type="checkbox"/>	1	82042607XXXX	TENTERA	45, L KUA LUM
<input type="checkbox"/>	2	66082808XXXX	POLIS	NO TERE
<input type="checkbox"/>	3	85061701XXXX	PETUGAS MEDIA	70, L LAN

Sistem dapat mengemaskini status kelulusan spr dengan klik pada butang **Proses Kelulusan**, seterusnya klik pada **Hantar** untuk mengemaskini status

SPR
SISTEM ICT

PAPARAN UTAMA > PENGURUSAN

Semakan Dan Kelulusan

Dipaparkan senarai undian pos yang telah men

NEGERI
Pilih satu..

DAERAH MENGUNDI
Pilih satu..

STATUS KELULUSAN
Pilih satu..

LOKALITI
Pilih satu..


Kemaskini **Status Kelulusan**
Sila pilih status kelulusan.

LULUS **TIDAK LULUS**

Pilih Status Kelulusan Bagi Permohonan Yang Hendak Diluluskan

<input type="checkbox"/>	BIL.	NO KAD PENGENALAN	KATEGORI	ALAMAT
<input type="checkbox"/>	1	82042607XXXX	TENTERA	45, L. KUAL LUM
<input type="checkbox"/>	2	66082808XXXX	POLIS	NO. 7 TERE
<input type="checkbox"/>	3	85061701XXXX	PETUGAS MEDIA	70, L. LANG

Proses kelulusan boleh dibuat secara pukal. Klik pada petak input checkbox dan buat pilihan status kelulusan bagi permohonan yang hendak diluluskan, seterusnya klik pada butang **Jalankan Proses** dan klik pada **Hantar**



[PAPARAN UTAMA](#) > [PENGURUSAN UNDI POS](#) > [PEMAKLUMAN KEPADA PEMOHON](#)

Semakan Dan Kelulusan

Dipaparkan senarai undian pos yang telah mendapat kelulusan dari Jabatan Imigresen

NEGERI	*	NAMA PARLIMEN
Pilih satu..	▼	Pilih satu..
DAERAH MENGUNDI	*	LOKALITI
Pilih satu..	▼	Pilih satu..
STATUS KELULUSAN	*	
Pilih satu..		

Pilih Status Kelulusan Bagi Permohonan

<input checked="" type="checkbox"/>	BIL.	NO KAD PENGENALAN		
<input checked="" type="checkbox"/>	1	82042607XXXX		
<input checked="" type="checkbox"/>	2	66082808XXXX	POLIS	NO. T TERE
<input checked="" type="checkbox"/>	3	85061701XXXX	PETUGAS MEDIA	70, L LAN

Pengurusan Calon Pilihan Raya

Bagi pengurusan calon pilihan raya, pegawai Suruhanjaya Pilihan Raya yang bertugas perlu klik pada pautan **Daftar Permohonan Calon**. Pautan ini boleh dilihat pada *menu tab* di sebelah kiri di bawah **Pengurusan Calon PR**. Pautan ini akan membawa pengguna ke halaman membuat pendaftaran permohonan calon.



Paparan Utama

Semakan Maklumat Pemilih

Daftar Pemilih Induk

Data Rang

Daftar Pemilih Tambahan

Penjalanan Pilihan Raya

Pengurusan Undi Pos

Pengurusan Calon PR

Daftar Permohonan Calon

Selenggara Simbol Parti & Logo Bebas

Pengurusan Sumber Manusia

Latihan Pilihan Raya

Logistik Pilihan Raya

Perundangan

Data Induk

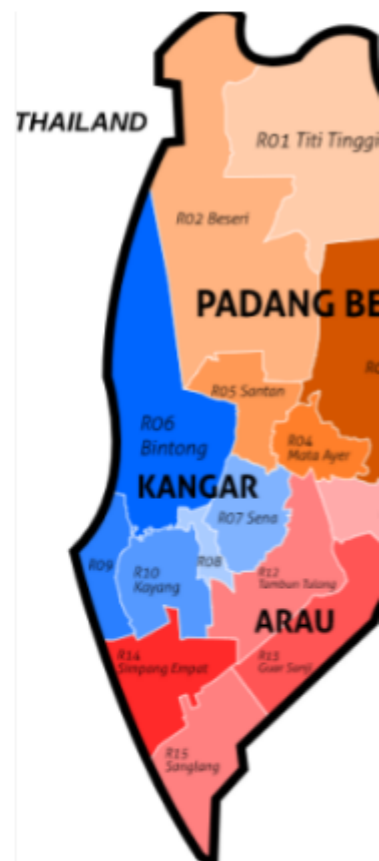
Keluar

MOHD FARHAN BIN RAM

September 2019 06:21:35 PTG.

DASHBOARD PILIHAN RAYA

RANG PELAN BAHAGIAN
PERSEKUTUAN DAN



gan Pengundi Mengikut Parti

Sistem dapat membuat pendaftaran calon. Antaramuka sebelah dipaparkan senarai calon yang telah didaftarkan. Sistem dapat membuat carian terperinci dengan membuat tapisan pada input Negeri, Nama Parlimen, Nama Dun, Daerah Mengundi, Lokaliti, Jenis Calon dan Parti. Klik pada **Daftar Permohonan Calon** untuk membuka borang pendaftaran calon, Klik pada **Kemaskini** untuk membuat kemaskini pada maklumat pendaftaran calon

Daftar Permohonan Calon

Permohonan Calon boleh dibuat di bawah

NEGERI	*	NAMA PARLIMEN
Pilih satu..	▼	Pilih satu..
DAERAH MENGUNDI	*	LOKALITI
Pilih satu..	▼	Pilih satu..
PARTI	*	
Pilih satu..	▼	

+ Daftar Permohonan Calon

Cetak

Excel

PDF

BIL.	NAMA	NO KAD PENGENALAN	ALAMAT	DUN
1	SYED MOHD. SHAFUL BIN SYED ABDUL AZIZ	82042607XXXX	45, LORONG NIKMAT 3, 58200, KUALA LUMPUR, W.P KUALA LUMPUR	N.01 - BULOH KASAP
2	INTAN ABDUL HAMID	66082808XXXX	NO 79-A, 86800, MERSING, TERENGGANU	N.01 - BULOH KASAP
3	AHMAD BIN MUSTAFFA	85061701XXXX	70, LOT NO 7, 07000, LANGKAWI, KEDAH	N.01 - BULOH KASAP
4	HASSAN BIN	67010503XXXX	71, PANTAI JOHOR, 05250,	N.01 - BULOH

Berikut merupakan borang mendaftar calon. Ruangan input yang boleh diisi adalah seperti berikut :-

Ruangan bertanda (*) adalah wajib diisi

Borang 4/A dan Borang 5/5A boleh dibuat proses cetak dan muat turun PDF

Klik pada **Verifikasi Pemohon** untuk membuat verifikasi maklumat pencadang/penyokong yang dinamakan dengan Daftar Pemilih SPR untuk memastikan mereka pemilih berdaftar.

Daftar Calon

Sila isi maklumat pada ruangan di bawah.

MUAT TURUN / CETAK BORANG DI BAWAH

 Borang 4/4A

 Borang 5/5A

 Borang 4/4A

 Borang 5/5A

NAMA

NO KAD PENGENALAN CALON

ALAMAT

PARLIMEN

-Pilih-

DUN

-Pilih-

PARTI

Pilih satu..

NO KAD PENGENALAN PENYOKONG/PENCADANG

 Verifikasi Pemohon

GAMBAR



Hanya dalam bentuk JPEG & PNG yang di bena

Sistem dapat membuat penyelenggaraan Simbol Parti & Logo Bebas. Antaramuka sebelah dipaparkan senarai simbol parti dan logo bebas. Sistem dapat membuat proses Pendaftaran, Pengemaskinian dan Pembatalan Simbol.

Klik pada **Daftar Simbol Parti / Logo Bebas** untuk membuat pendaftaran

Klik pada **Kemaskini** untuk membuat proses mengemaskini

Klik pada **Pembatalan Simbol** untuk membuat proses pembatalan simbol

Selenggara Simbol Parti & Logo Bebas

Simbol Parti & Logo Bebas boleh diselenggara dari jadual di bawah

JENIS

Pilih satu..

+ Daftar Simbol Parti / Logo Bebas

Cetak

Excel

PDF

BIL.	NAMA PARTI (KOD PARTI)	LAMBANG
1	BARISAN NASIONAL (BN)	
2	PARTI Keadilan Rakyat (PKR)	
3	PARTI ISLAM SE MALAYSIA (PAS)	


Berikut dipaparkan borang pendaftaran simbol parti/logo bebas, input yang boleh diisi adalah Jenis pendaftaran iaitu Simbol Parti atau Logo Bebas, bagi Jenis Pendaftaran Simbol Parti input yang perlu diisi adalah

Manakala bagi Jenis Pendaftaran Logo Bebas, input yang perlu diisi adalah

Klik pada butang **Hantar** untuk selesaikan proses pendaftaran

Bagi proses pembatalan simbol, klik pada butang **Pembatalan Simbol**, dan klik pada butang **Teruskan**

Simbol Parti akan dibuang dan parti tidak akan aktif tetapi maklumat nama dan kod parti akan masih kekal.



[PAPARAN UTAMA](#) > [PENGURUSAN CALON PILIHAN RAYA](#) > [SELENGGARA SIMBO](#)

Selenggara Simbol Parti & Logo Bebas

Simbol Parti & Logo Bebas boleh diselenggara dari jadual di bawah

JENIS

Pilih satu..


+ Daftar Simbol Parti / Logo Bebas

Cetak

Excel

PDF

BIL.	NAMA PARTI (KOD PARTI)
1	BARISAN NASIONAL (BN)
2	PARTI KEADILAN RAKYAT (PKR)
3	PARTI ISLAM SE MALAYSIA (PAS)



Batalan Simbol

Simbol Parti akan dibuang dan parti tidak akan aktif tetapi maklumat nama dan kod parti akan kekal.

