

Actitudes Democráticas/Autoritarias de los Habitantes de la Región: Sintomatología de la Pre-crisis

Héctor Bahamonde

Profesor Asistente, Universidad de O'Higgins

5 Dic 2019

Motivación

- Haber tenido datos post-crisis hubiera sido potente.
- Sin embargo, tener datos pre-crisis podría dar señales de las posibles causas de la crisis.
- En esta presentación pensaremos sobre ciertas actitudes de los habitantes de la región (HDLR): ¿son los HDLR más **democráticos** o más **autoritarios**?
- Presentaré algunas asociaciones estadísticas entre estas actitudes, y otras variables.
- Esto podría dar ciertas señales de una sintomatología pre-crisis.

¿Por qué es importante pensar el nivel de apoyo a la democracia? ¿Y qué tiene que ver con la crisis?

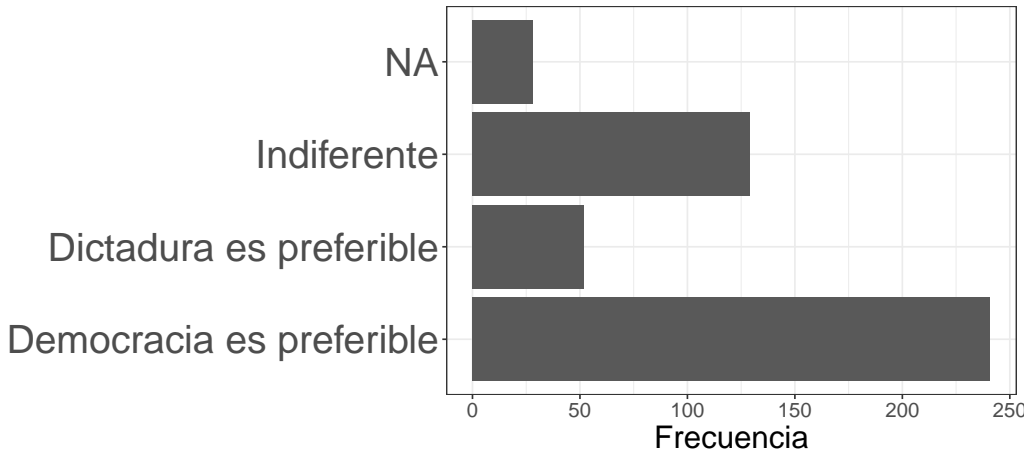
- En teoría, las democracias debieran hacer muchas cosas. Ej., distribuir el ingreso.
Sociólogos políticos: “Las elecciones son la expresión democrática de la lucha de clases”.
- A través de elecciones, votantes debieran escoger candidatos que (entre otras cosas) prometan la re-distribución del ingreso (a través de políticas fiscales y otras políticas públicas).
- En esta presentación, veremos que el sistema político ha fracasado completamente en esta labor, **señalando un prolongado malestar político y social.**

Metodología

- Usando los mismos datos, estimé un modelo logístico multinomial (para variables categóricas sin orden). La **variable dependiente** es si el *respondente* tiene una tendencia *autoritaria*, *democratica*, o es *indiferente* al tipo de régimen.
- Se ocuparon técnicas de simulación estadística.
- Esto lo crucé con distintos factores.

¿Qué factores explican este comportamiento?

¿Con cuál de las siguientes frases acerca de la democracia usted está más de acuerdo?



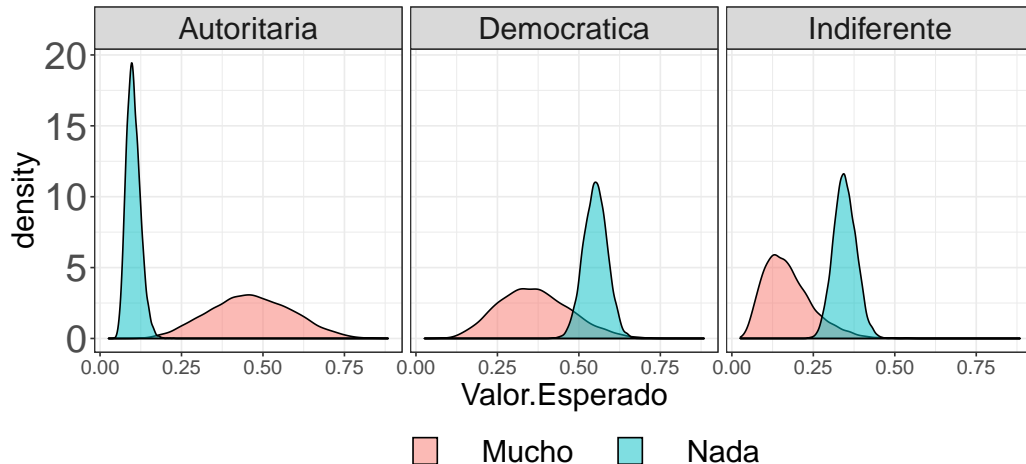
Modelo Logístico Multinomial

$$\pi_{ij} = \beta_j \cdot x_i$$

- donde π_{ij} es la probabilidad de que el sujeto i tenga una preferencia de régimen político j ,
- y donde $x =$
 1. tendencia a cambiarse de región.
 2. confianza inter-personal.
 3. aceptación del conflicto.
 4. edad.
 5. grupo socio-económico.
 6. preferencias hacia la redistribución económica.

Aporte de los Partidos a la Región

¿Cuánto aporta al desarrollo de esta región los partidos políticos?



Aporte de los Partidos a la Región

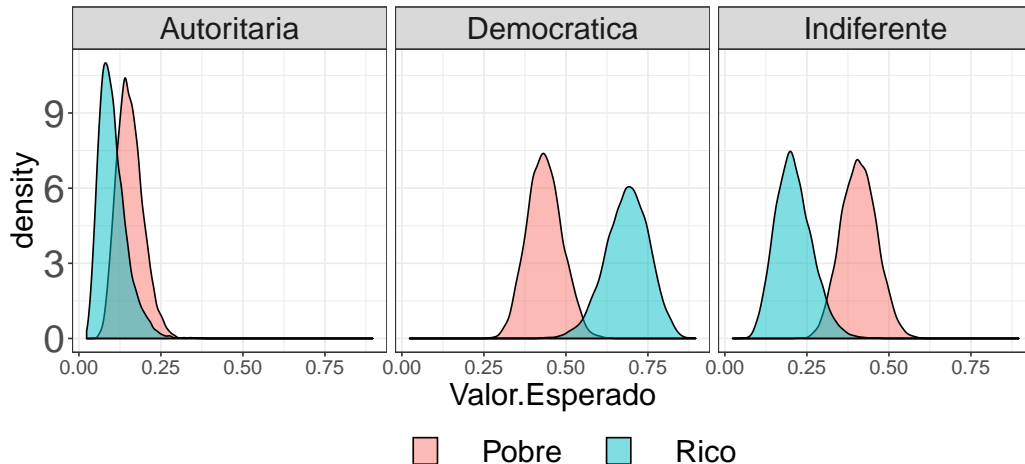
- El **bajo apoyo de los partidos** a la región está sistemáticamente a la **indiferencia** y a actitudes **democráticas**.
- Preocupantemente, el **alto apoyo a los partidos**, está relacionado a actitudes **autoritarias**.

Los HDLR:

1. quieren a los partidos lejos de la política: **peligro populista**.
2. creen que la democracia es preferible cuando los partidos políticos aportan poco a la región.
3. no asocian partidos políticos con democracia.

Grupo Socioeconómico

Grupo Socio Económico



Grupo Socioeconómico

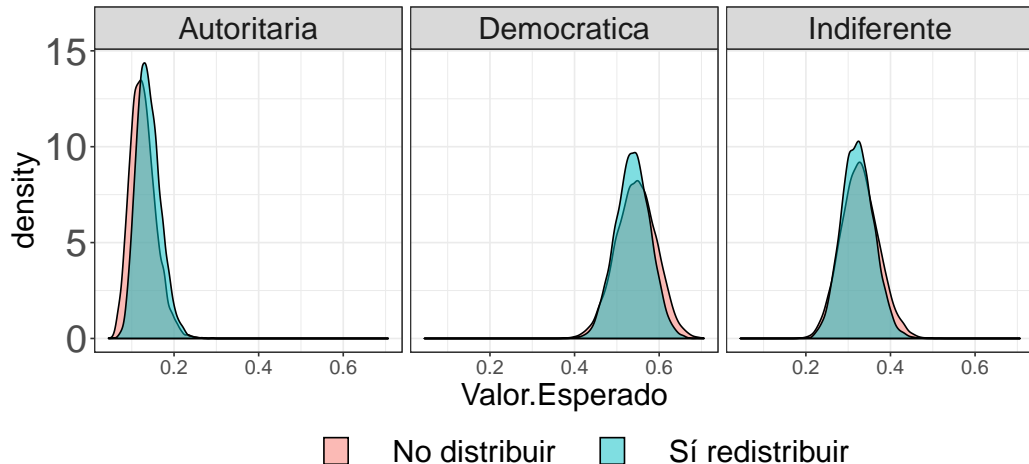
- Mayores ingresos correlacionan positivamente con actitudes democráticas.
- Menores ingresos te hacen ser indiferente (democracia/dictadura: da igual).

Los HDLR:

1. de menores ingresos no asocian a la democracia con re-distribución de ingresos.
- **Identificamos este factor como una de las principales causas de la fatiga estructural del sistema.**

Redistribución

¿Cree usted que debiera ser prioritario impulsar el crecimiento económic



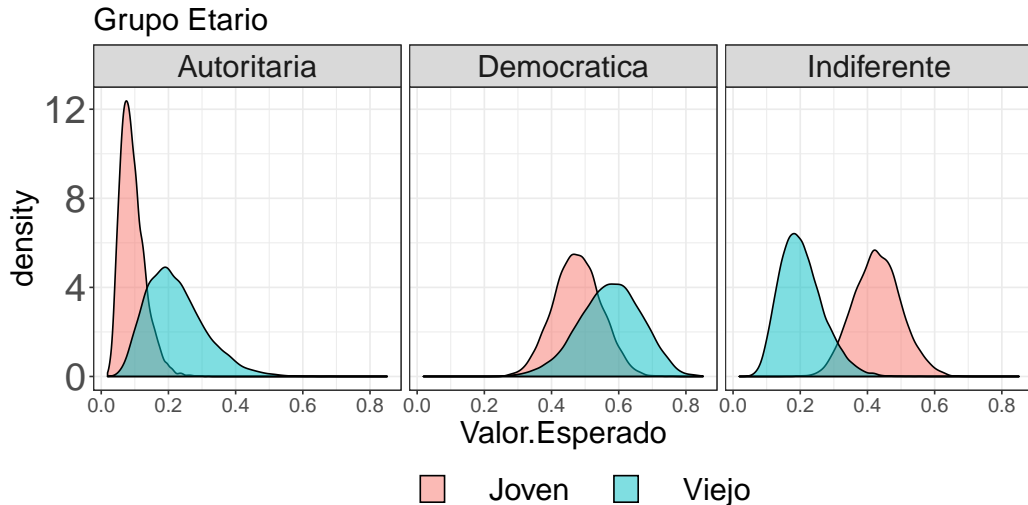
Redistribución

- De hecho, podemos confirmar que tendencias autoritarias, democráticas o indiferentes, no *separan* a los HDLR, al momento de cruzar estas actitudes con preferencias hacia la redistribución de ingresos.

Los HDLR:

1. no creen que la política sea útil para redistribuir ingresos.
 2. podrían creer (y sentirse plenamente cómodos) que la distribución pueda tomar bajo cualquier tipo de régimen político (incluido una dictadura).
- Más evidencia para creer que el **sistema político fracasó** en su **labor redistributiva**, lo que llevó al **colapso infraestructural de octubre**.

Edad



Edad

- Los jóvenes no valoran sistemáticamente más la democracia, y tienden a ser más indiferentes.

Los HDLR:

1. jóvenes, los nuevos potenciales votantes, no ven la política como algo atractivo, señalando una desilución estructural con lo público/democrático.

Conclusiones Preliminares: Panorama no es alentador

Los HDLR:

1. están sufriendo una crisis estructural grave de representación política.
2. no ven en la democracia un catalizador válido de demandas sociales, políticas y económicas.
3. se sienten muy identificados con su región (público), pero muy desapegados del mundo político (público), como es el caso de los jóvenes.