



ADIDAS US

ANALYSE DE

VENTE



Produits



Informations détaillées



analyse des tendances





Acceuil

Produits

Informations détaillées

Analyse des tendances

AOV

Month, Year

Tout

Retailer

☒ Amazon

☐ Foot Locker

☐ Kohl's

☐ Sports Direct

☐ Walmart

☐ West Gear

Men's Street Footwear

\$51

Prix Moyen



Ventes totales par méthode de vente



ANALYSE DE PRODUITS ADIDAS

Total des unités vendues

54,88K

11,24 %

changement par rapport à la période précédente

Total des ventes

\$22M

14,44 %

changement par rapport à la période précédente

Men's Apparel

Men's Athletic Footwear

Men's Street Footwear

Women's Apparel

Women's Athletic Footwear

Women's Street Footwear

[Accueil](#)[Produits](#)[Informations détaillées](#)[Analyse des tendances](#)[AOV](#)

Month, Year

Plusieurs sélections

ANALYSE DE PRODUITS ADIDAS

Méthodes de vente

- ☐ In-store
- ☐ Online
- ☐ Outlet

Total des Ventes
\$39M

^PM

-15,08 %

Total unités vendues
143,99K

^PM

-7,77 %

Profit
14,58M€

^PM

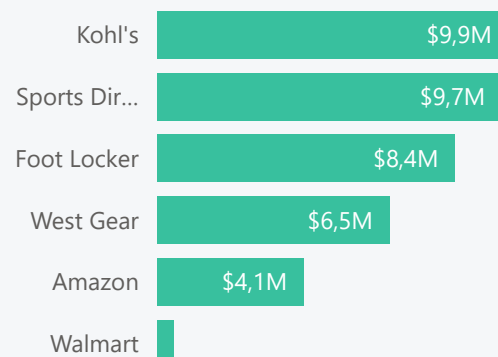
-9,93 %

Nombre Transactions
671

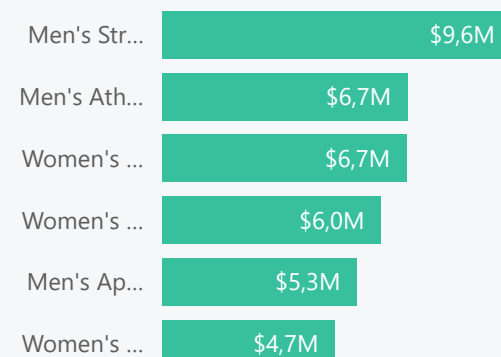
^PM

1,36 %

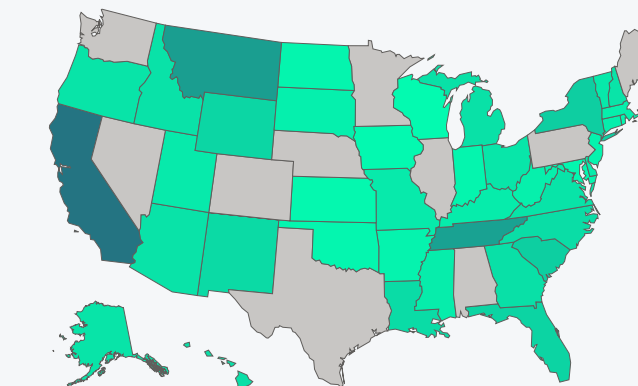
Ventes totales par détaillant



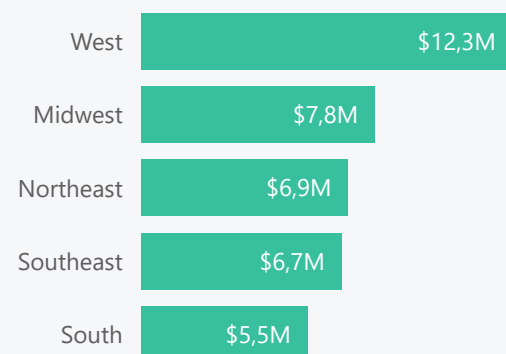
Ventes totales par produit



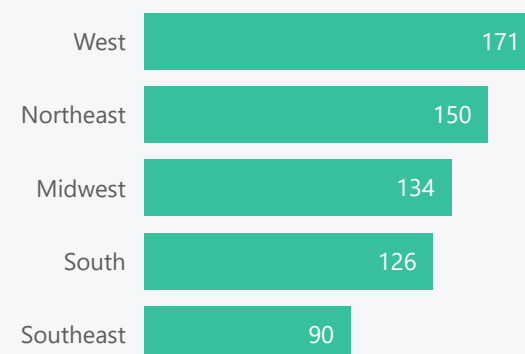
Ventes totales par état



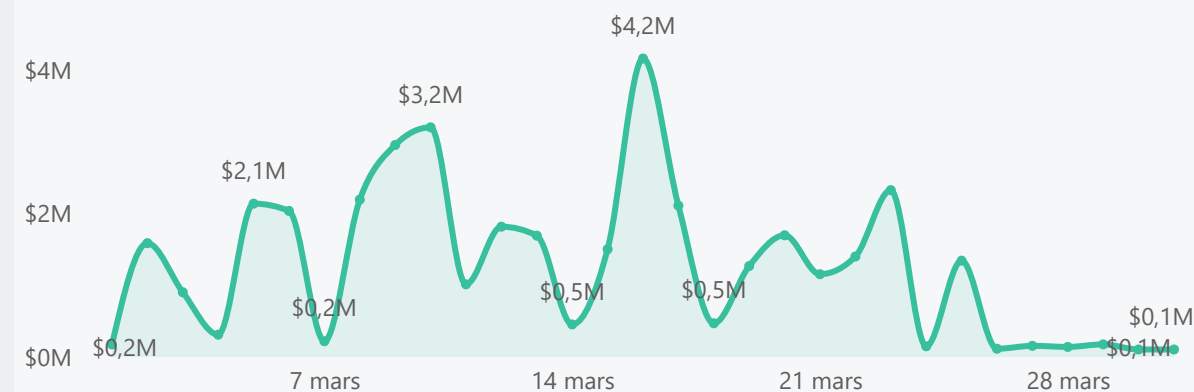
Ventes totales par région



total des transactions par région



Ventes totales par état





Accueil

Produits

Informations détaillées

Analyse des tendances

AOV

Year

Retailer

2021

West Gear

ANALYSE DE PRODUITS ADIDAS

Sales Method

- ☒ In-store
- ☐ Online
- ☐ Outlet

^PY 28,3 %

Total des Ventes

\$88M

^PY 0,78

Total unités vendues

187,99K

^PY 0,50

Profit

33,00M€

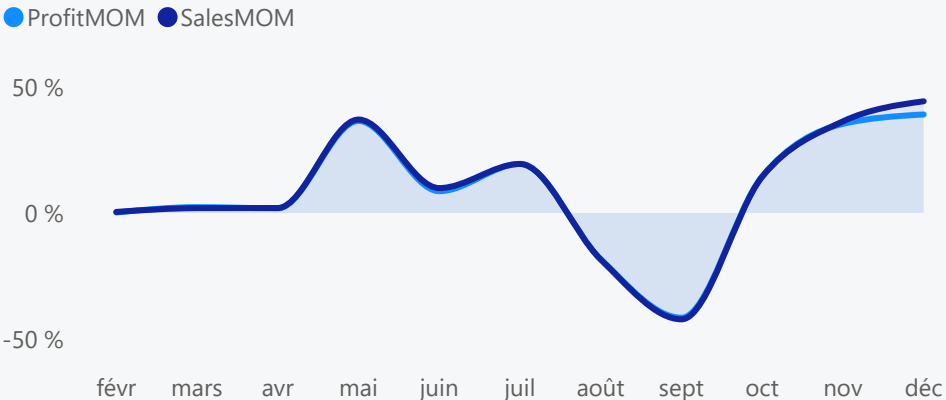
^PY 1,43

Nombre Transactions

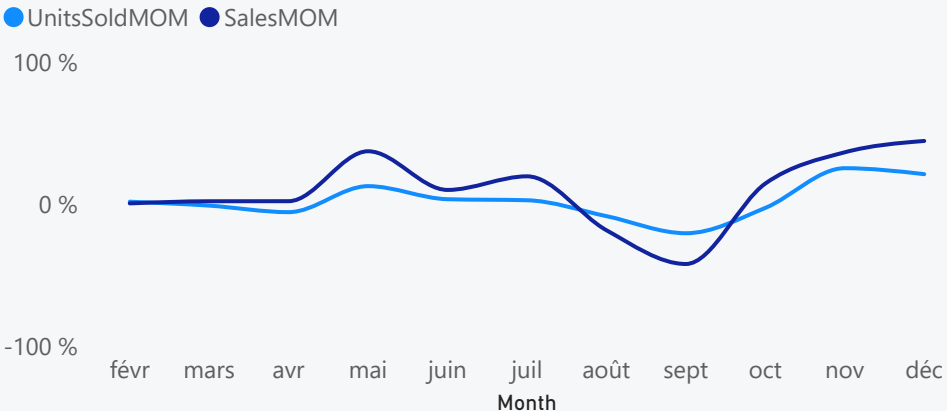
495

State	Sales	SalesYOY
Florida	\$4 586 250	↓ -62,9 %
Indiana	\$8 612 750	
Iowa	\$2 560 750	
Louisiana	\$3 393 750	
Maryland	\$1 812 000	
Missouri	\$1 657 500	
New York	\$20 216 250	
Oregon	\$20 336 250	
Utah	\$9 232 000	
Vermont	\$927 000	
West	\$7 224 250	
Virginia		
Wisconsin	\$7 531 750	
Total	\$88 090 500	28,3 %

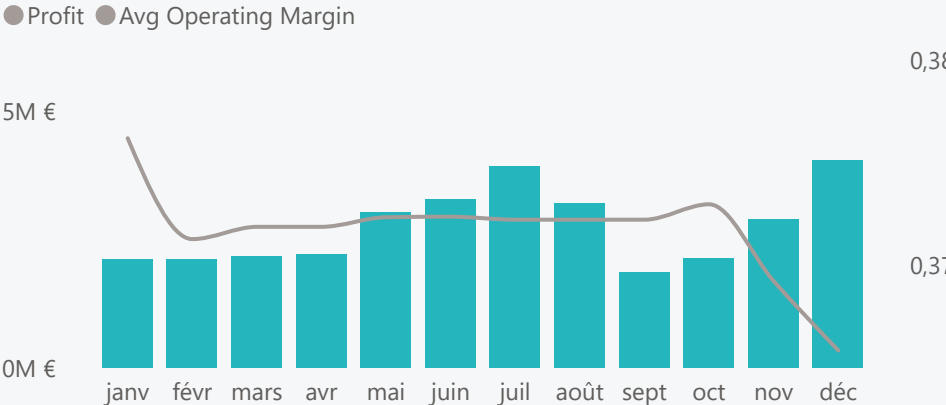
Ventes totales et profit par mois



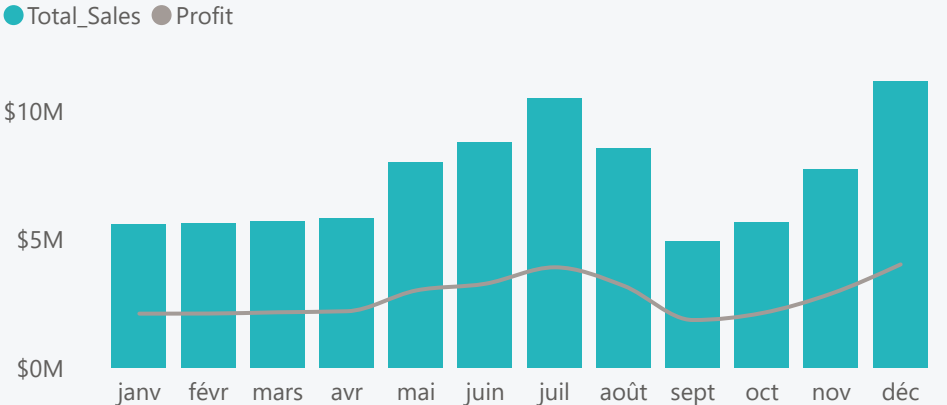
Ventes totales par mois



profit par mois



Ventes totales par mois





AVERAGE ORDER VALUE ANALYSIS

Ville

Tout

Région

Tout

état

Tout

Méthode de ventes

Tout

_NumberOfOrders

724



_OrderAmount

899,90M€

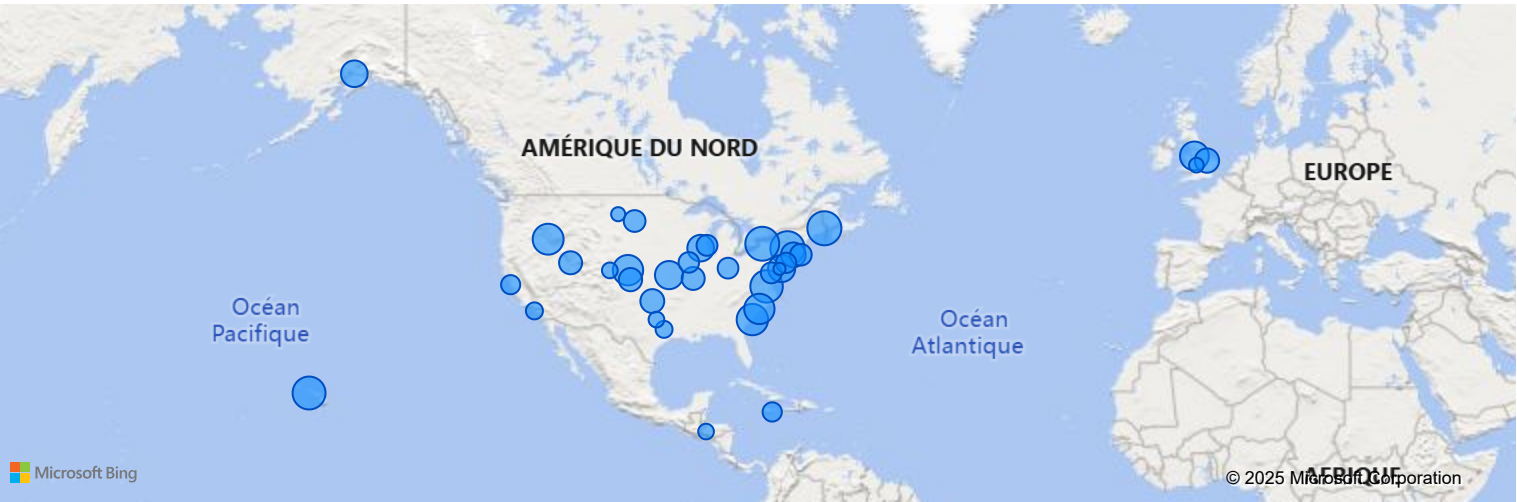


_AverageOrderValue

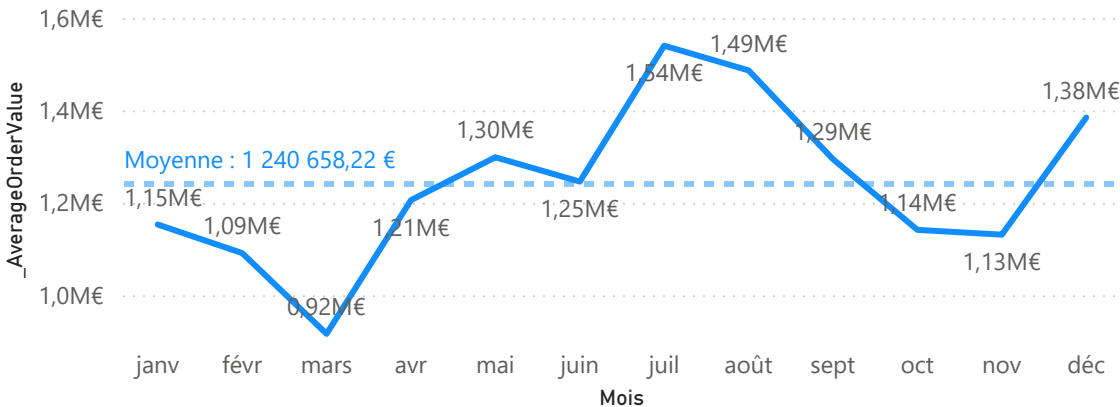
1,24M€



_AverageOrderValue par Ville

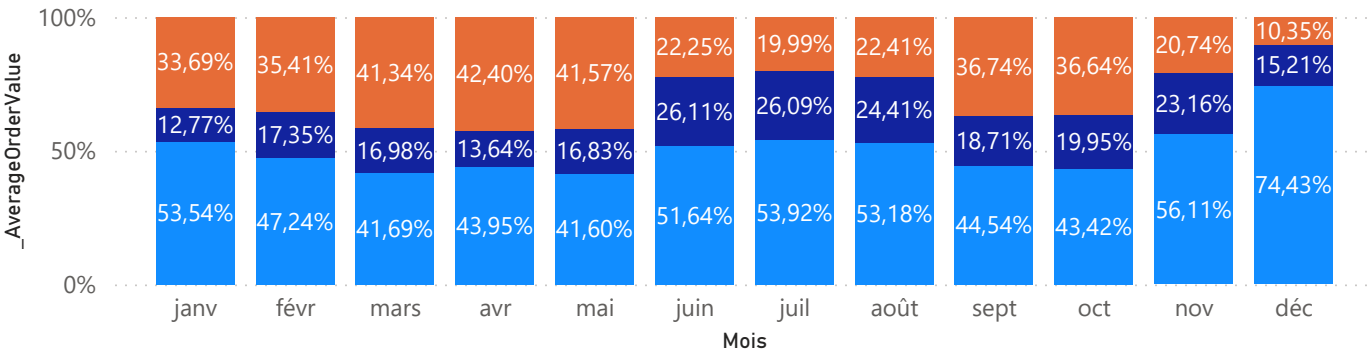


_AverageOrderValue par Mois



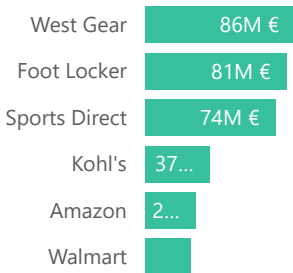
_AverageOrderValue par Mois et Méthode de vente

Méthode de vente ● In-store ● Online ● Outlet



Alabama

Profit par détaillant



Total_Sales

\$900M



Profit

332,13M€



Units Sold

2,48M

