



# Tugas Akhir

Koordinator TA : Hendra Bunyamin



Nama : \_\_\_\_\_  
NRP : \_\_\_\_\_

\*) Beri tanda centang pada salah satu pilihan

Semester No. dan Tahun Akademik	Judul	Pembimbing	Lulus	Tidak Lulus	Per- panjang	Tanda Tangan Pembimbing
<b>KERJA PRAKTEK</b>						
1						
2						
3						
4						
5						
6						
7						
<b>TUGAS AKHIR</b>						
1						
2						
3						
4						
5						
6						
7						

Ket :  
1 Semester dan tahun akademik diisi semester dan tahun akademik, misal : Ganjil 2018/2019  
2 Isi sesuai bagian history apakah untuk KP/TA Bandung,

Mahasiswa,

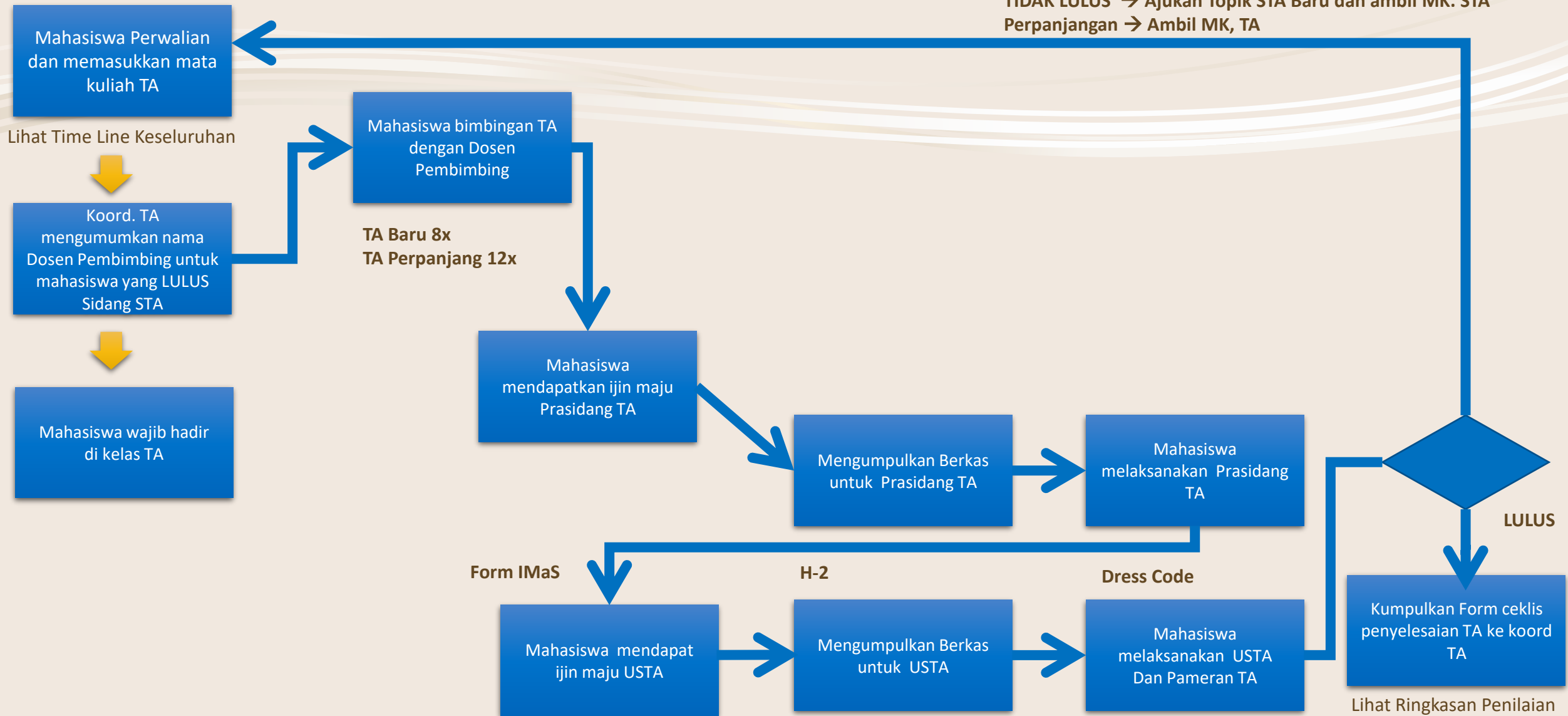
(\_\_\_\_\_)

NRP : \_\_\_\_\_

# Tugas Akhir

- Mahasiswa mengambil mata kuliah TA pada saat perwalian
- Mahasiswa yang telah atau sedang mengambil STA

TIDAK LULUS → Ajukan Topik STA Baru dan ambil MK. STA  
Perpanjangan → Ambil MK, TA



# Penilaian Sidang

- Penilaian STA :


	Bobot
1. Sidang STA	100%

- Penilaian TA :


	Bobot
1. Prasadang TA	35%
2. Sidang USTA	55%
3. Publikasi (Paper, Poster Pameran)	10%

\*Detil perhitungan dapat dilihat pada form penilaian

# TA Baru 8x TA Perpanjang 12x



**FORM KEHADIRAN BIMBINGAN**  
 KP      TA \*)  
**FAKULTAS TEKNOLOGI INFORMASI**  
**UNIVERSITAS KRISTEN MARANATHA**




Nama : \_\_\_\_\_  
NRP : \_\_\_\_\_

\*) Beri tanda centang pada salah satu pilihan


No.	Tanggal	Topik Bimbingan, Komentar, dan Saran	TTD Pemb.	Paraf Koord.

Mengetahui,  
Ketua Program Studi

( \_\_\_\_\_ )  
NIK: \_\_\_\_\_



**FORM ALASAN TIDAK BIMBINGAN**  
 KP      TA \*)  
**FAKULTAS TEKNOLOGI INFORMASI**  
**UNIVERSITAS KRISTEN MARANATHA**



Nama : \_\_\_\_\_  
NRP : \_\_\_\_\_

\*) Beri tanda centang pada salah satu pilihan

No.	Tanggal	Alasan Tidak Bimbingan	TTD Pemb.	Paraf Koord.
	s/d			
	s/d			
	s/d			
	s/d			
	s/d			
	s/d			
	s/d			
	s/d			
	s/d			
	s/d			
	s/d			



# Laporan STA/TA



UNIVERSITAS  
KRISTEN  
**MARANATHA**

Program Studi S-1 Teknik Informatika  
Fakultas Teknologi Informasi

# STA-TA

- Sidang STA
  - Rumusan masalah, eksplorasi, perbandingan, desain awal, dan prototype
  - Bab 1 – 3 Laporan TA
- Prasadang TA
  - Kesesuaian analisis dan hasil implementasi, evaluasi, tes koding
  - Bab 1 – 6 Laporan TA
- USTA
  - User Acceptance Test, laporan TA, pameran, publikasi
  - Bab 1 – 6 Laporan TA

# STA, Prasadang dan USTA

Buatlah slide presentasi yang menarik  
Isi slide bukan hasil ***copy paste*** dari laporan



# Komunikasi

- Kontak Koordinator TA : [hendra.bunyamin@it.maranatha.edu](mailto:hendra.bunyamin@it.maranatha.edu)
- Kelas : <http://morning.maranatha.edu/>
- Pertemuan  
Setiap Rabu Pk. 12.30-14.30 LAB INTERNET
- Perhatikan Silabus kelas STA TA (Tanggal Penting)
- Pengumuman di Telegram, dan Web Fakultas / Prodi
- Portofolio : <https://one.maranatha.edu> wajib memenuhi minimal 301 poin sebelum wisuda (Note : Pilih 5 kegiatan per kategori untuk SKPI)
- Perhatikan data untuk PIN (Penomoran Ijazah Nasional)



UNIVERSITAS  
KRISTEN  
**MARANATHA**