

Reporte de Cotizaciones del Dólar

Fecha: 03/10/2025 19:51

Resumen Ejecutivo

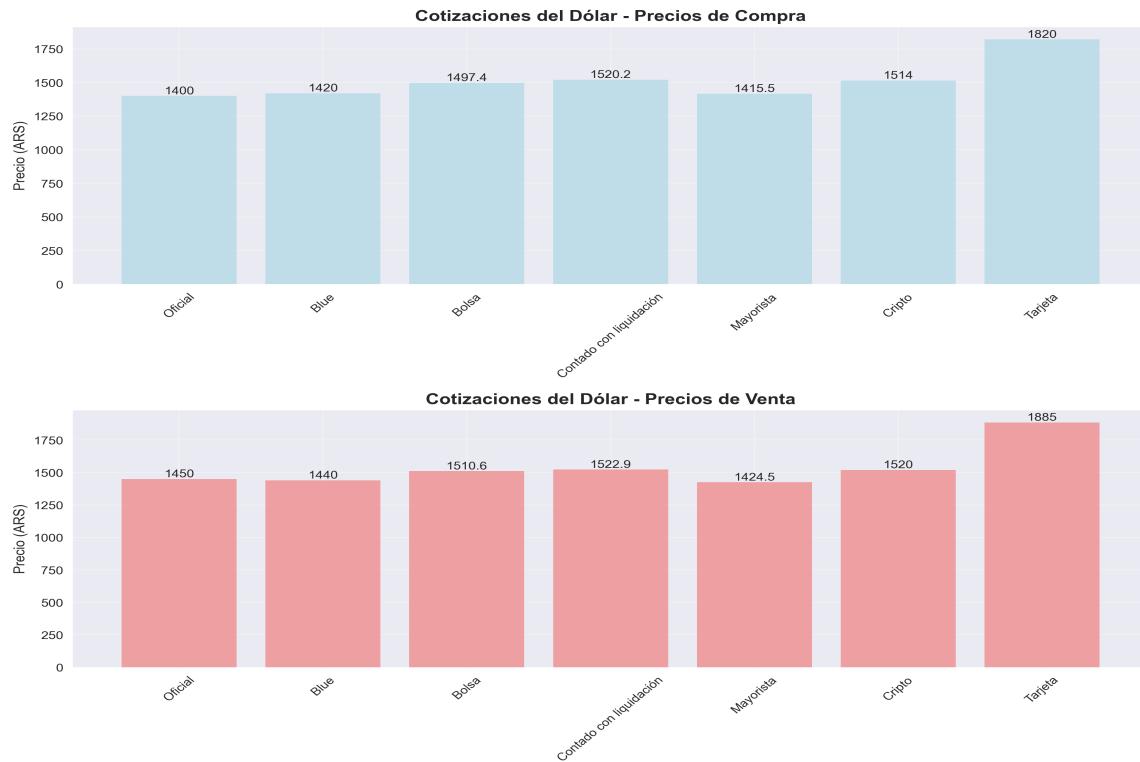
****Resumen Ejecutivo del Mercado Cambiario Argentino**** El mercado cambiario argentino presenta una fragmentación significativa, con el dólar oficial actuando como referencia controlada (1450 ARS) y múltiples cotizaciones alternativas. Destaca una situación atípica donde el dólar blue (1440 ARS) y mayorista (1424.5 ARS) operan marginalmente por debajo del oficial de venta, mientras que los dólares financieros (Bolsa 1510.6 ARS, CCL 1522.9 ARS) y cripto (1520 ARS) se ubican por encima, reflejando la demanda de cobertura fuera del control directo. El tipo de cambio para compras con tarjeta (1885 ARS) es considerablemente más alto debido a la carga impositiva, siendo la cotización más costosa. Las principales conclusiones apuntan a la persistencia de brechas cambiarias, si bien en este reporte las brechas negativas para el blue y mayorista son un indicador de posible presión sobre el oficial o una oferta temporal inusual. Los spreads más bajos se observan en los mercados financieros (CCL, Cripto), denotando mayor liquidez y eficiencia. La tendencia a mediano plazo sugiere una presión por la unificación cambiaria, pero la volatilidad y las distorsiones podrían persistir ante la incertidumbre macroeconómica y las políticas fiscales que inflan artificialmente el tipo de cambio tarjeta. Para inversores, se recomienda operar en mercados eficientes como el CCL o Bolsa, monitoreando la volatilidad. Empresas deben planificar con escenarios de múltiples tipos de cambio. Consumidores deben ser conscientes del alto costo del dólar tarjeta y evitarlo si es posible. Las perspectivas a corto plazo apuntan a una posible convergencia del oficial con otros mercados, mientras que a mediano plazo, la estabilidad dependerá de reformas estructurales y un control de la inflación. **TERMINATE**

Datos de Cotizaciones

Tipo	Compra (ARS)	Venta (ARS)	Actualización
Oficial	\$1,400	\$1,450	2025-10-03T17:01
Blue	\$1,420	\$1,440	2025-10-03T21:00
Bolsa	\$1,497	\$1,511	2025-10-03T21:00
Contado con liquidación	\$1,520	\$1,523	2025-10-03T21:00
Mayorista	\$1,416	\$1,424	2025-10-03T15:52
Cripto	\$1,514	\$1,520	2025-10-03T21:00
Tarjeta	\$1,820	\$1,885	2025-10-03T17:01

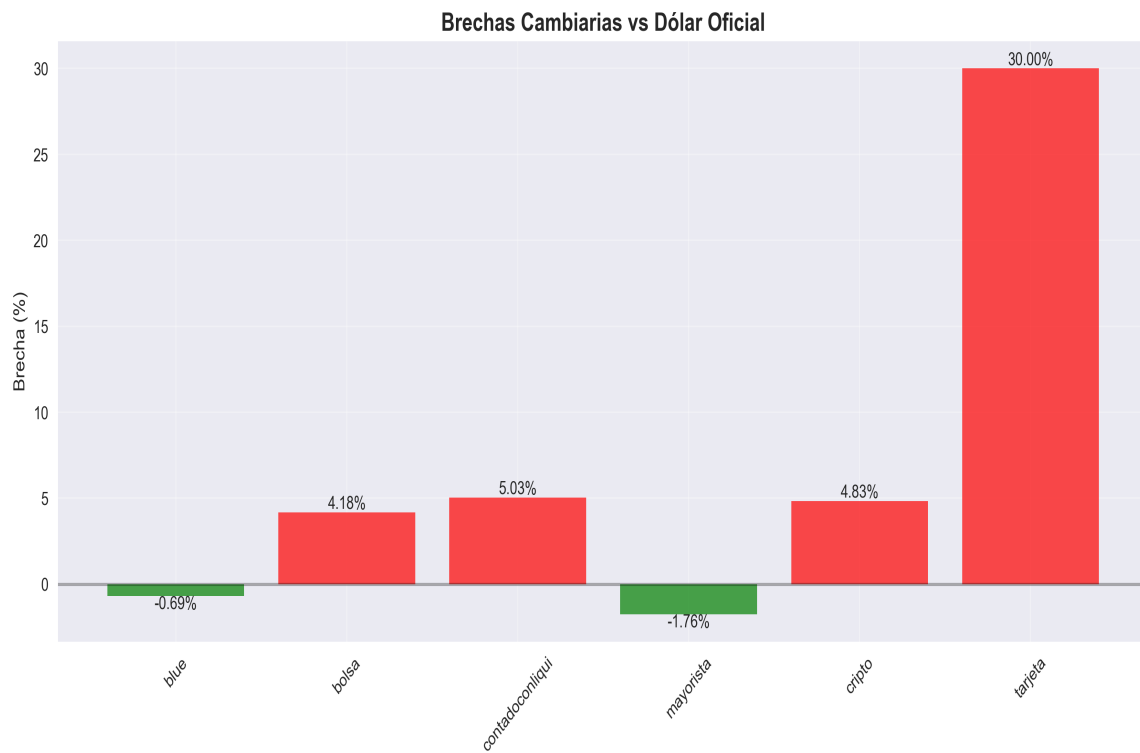
Cotizaciones del Dólar

Comparación de precios de compra y venta por tipo de cotización



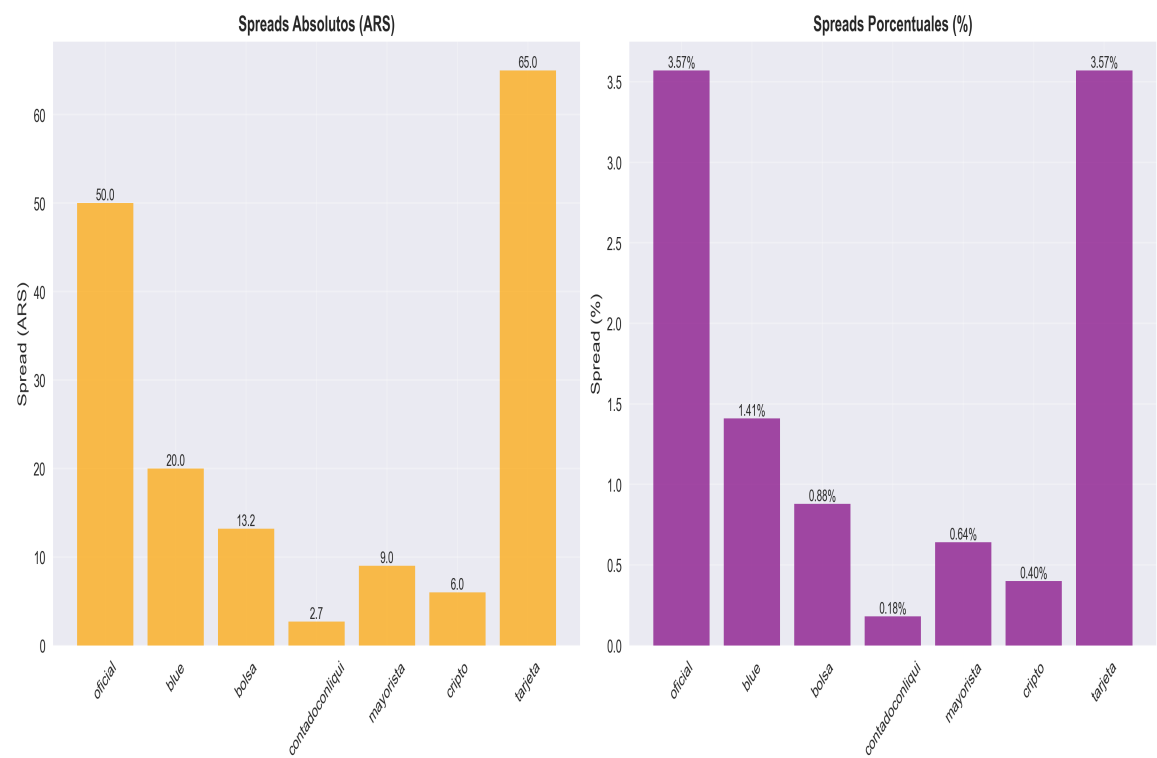
Brechas Cambiarias

Diferencias porcentuales respecto al dólar oficial



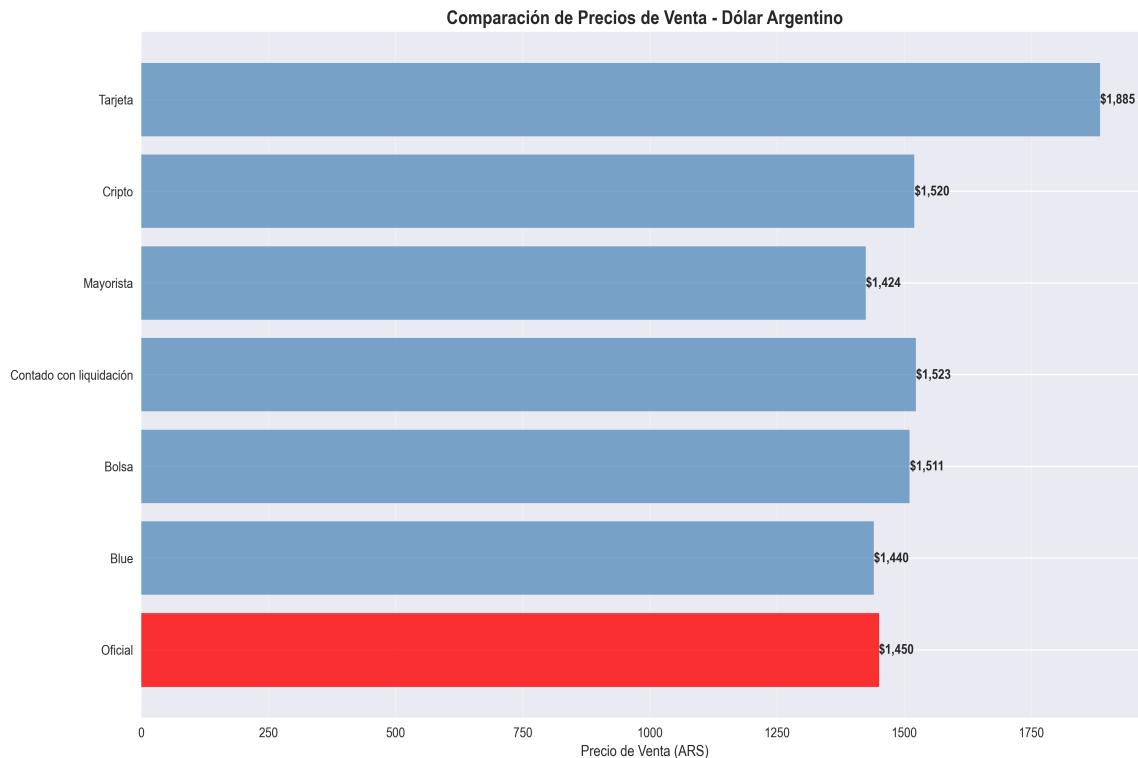
Spreads de Compra-Venta

Diferencias entre precios de compra y venta



Comparación de Precios

Comparación visual de todas las cotizaciones del dólar



Análisis Detallado

Análisis de Cotizaciones

Aquí tienes un análisis detallado de las cotizaciones del dólar en Argentina proporcionadas: ****1. Interpretación de cada tipo de cotización:****

- ** Oficial:** Es el tipo de cambio fijado por el Banco Central de la República Argentina (BCRA). Se utiliza principalmente para operaciones de comercio exterior (importaciones y exportaciones), pago de deudas externas y algunas transacciones financieras reguladas. Su valor es el más bajo y está sujeto a intervención estatal.
- ** Blue:** Conocido como dólar informal o "en la calle", es el tipo de cambio que se negocia en el mercado paralelo. No está regulado por el gobierno y su precio se define por la oferta y la demanda del mercado negro. Suele ser más alto que el oficial y refleja expectativas y desconfianza en la economía.
- ** Bolsa (MEP - Mercado de Pases):** Este tipo de cambio se obtiene a través de la compra y venta de bonos o acciones que cotizan tanto en pesos como en dólares. Permite comprar dólares a través de la bolsa de val...

Análisis de Brechas Cambiarias

Aquí tienes un análisis de las brechas cambiarias en Argentina, basado en los datos proporcionados: ****1. Interpretación de las brechas cambiarias:**** Las brechas cambiarias representan la diferencia entre el tipo de cambio oficial y los tipos de cambio de otros mercados (blue, bolsa, CCL, etc.). Se expresan tanto en monto absoluto ('gap_amount') como en porcentaje ('gap_percentage').

- ** Brecha Negativa (Ej: Blue, Mayorista):** Indica que estos tipos de cambio están ****por debajo**** del tipo de cambio oficial de venta (1450).
- ** Blue (-10, -0.69%):** La brecha negativa más pequeña. El dólar blue se encuentra marginalmente por debajo del oficial. Esto es inusual, ya que el blue suele operar por encima del oficial, especialmente en contextos de incertidumbre. Podría sugerir una oferta temporal o una demanda contenida en este mercado, o una corrección puntual.
- ** Mayorista (-25.5, -1.76%):** El dólar mayorista, utilizado por bancos, también se sitúa por debajo del oficial....

Análisis de Tendencias

Aquí tienes un análisis de las tendencias del mercado cambiario argentino basado en los datos de precios y spreads proporcionados: **1. Análisis de los spreads entre compra y venta:** Los spreads (diferencia entre el precio de compra y el de venta) indican la liquidez y el riesgo percibido en cada mercado. * **Spread Alto (Oficial y Tarjeta):** * **Oficial (50, 3.57%):** El spread oficial es el segundo más alto en términos porcentuales. Esto sugiere que el mercado oficial, a pesar de ser regulado, presenta un margen significativo. Podría reflejar la intervención del BCRA, la necesidad de cubrir costos operativos, o una forma de gestionar la liquidez en un mercado controlado. * **Tarjeta (65, 3.57%):** El spread absoluto más alto y porcentualmente igual al oficial. Esto es predecible dado que el tipo de cambio tarjeta combina el oficial con impuestos y recargos, lo que aumenta la volatilidad y el margen de intermediación para los bancos. * **Spread Moderado (Blue y M...

Reporte generado automáticamente por el Sistema Multiagente de Análisis Financiero
Timestamp: 2025-10-03 19:51:20