

Ahora puedes pagar tu servicio de internet por PSE

1 Click "Nueva Factura Generada"



AVISO FACTURA

Querido(a) **Telenet Digital,**

Se trata de un aviso de cobro de la factura N° 00041982 que fue generada el 27/08/2022.

Factura N°: 00041982.

Monto a Pagar: COL\$ 20.000,00.

Fecha de Vencimiento: 01/09/2022.

Fecha vencimiento: 18/09/2022.

Lugares de Pago:

- **Transferencia o por Banco:** Recordamos enviar o subir la colilla de transferencia o consignación desde el área de clientes en la pestaña "Informe de pagos".

Nit 901.062.418-9

© Banco Caja Social

2 Click "Usuario: *****"

o consignación desde el área de clientes en la pestaña "Informe de pagos".
Nit 901.062.418-9

- **Banco Caja Social:**
Cuenta de ahorros: 24080838067
- **Banco Davivienda:**
Cuenta de ahorros: 475770061897
- **Oficinas de Recaudo o Pago Presencial:** Para ver un listado actualizado de nuestras oficinas o puntos de recaudo autorizados, visite nuestra [página-web](#).
- Para ingresar al Área de Clientes desde nuestra red y ver su estado de cuenta click en el Botón "Ingresar a Mi cuenta".
- Realiza tus pagos a través de nuestro portal con **PSE**.
- Si el ingreso no es automático puede usar sus datos de acceso:

Datos de Acceso área clientes
Usuario: 003896
Contraseña: 12345

Ingresar A Mi Cuenta

3 Click "Ingresar A Mi Cuenta"


o consignación desde el área de clientes en la pestaña "Informe de pagos".
Nit 901.062.418-9

- **Banco Caja Social:**
Cuenta de ahorros: 24080838067
- **Banco Davivienda:**
Cuenta de ahorros: 475770061897
- **Oficinas de Recaudo o Pago Presencial:** Para ver un listado actualizado de nuestras oficinas o puntos de recaudo autorizados, visite nuestra [página-web](#).
- Para ingresar al Área de Clientes desde nuestra red y ver su estado de cuenta click en el Botón "Ingresar a Mi cuenta".
- Realiza tus pagos a través de nuestro portal con **PSE**.
- Si el ingreso no es automático puede usar sus datos de acceso:

Datos de Acceso área clientes
Usuario: 003896
Contraseña: 12345


Ingresar A Mi Cuenta

- 4 Click the "N° de usuario,Email o cédula" field.



☐ Recordar datos

- 5 Click the "Contraseña" field.



☐ Recordar datos

6 Click "Ingresar"

telenet digital s.a.s.
Un servicio para todos

003896

☐ Recordar datos

Ingresar

7 Click "Ver comprobantes"

telenet digital s.a.s.
Un servicio para todos

TD
Telenet Digital

Menú

- Inicio
- Mis comprobantes
- Soporte técnico
- Documentos
- Informar pago
- Utilidades
- Salir

DEUDA ACTUAL
COL\$ 20.000,00
Ver comprobantes →

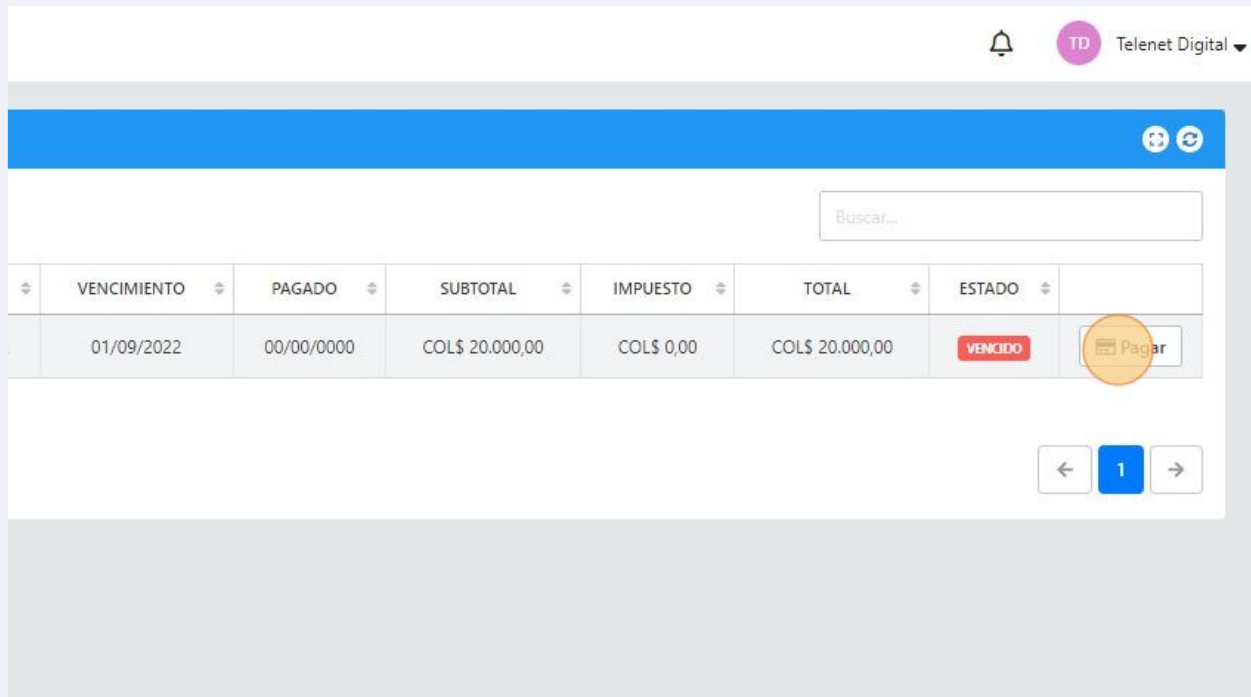
TICKET SOPORTE
0 Ticket abierto(s)
Ver ticket →

CONSUMO
0 ↓

Tráfico últimos 7 días Tráfico del Mes


8

Click "Pagar"



TD Telenet Digital

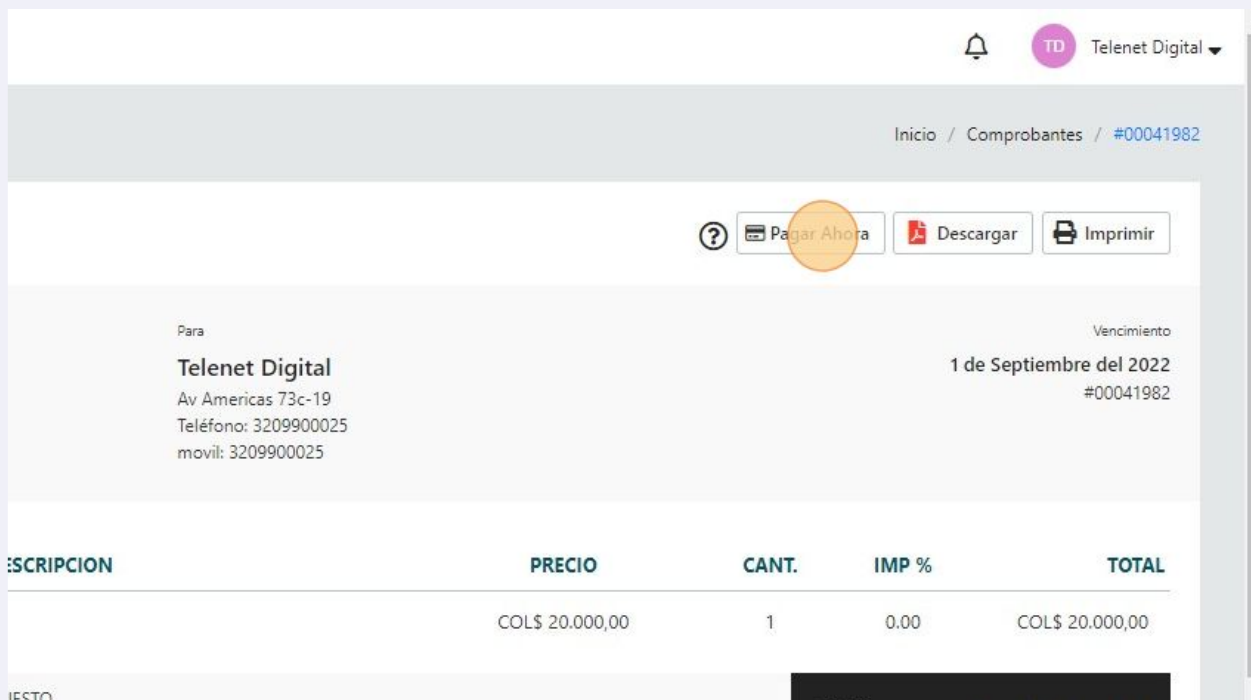
Buscar...

VENCIMIENTO	PAGADO	SUBTOTAL	IMPUESTO	TOTAL	ESTADO
01/09/2022	00/00/0000	COL\$ 20.000,00	COL\$ 0,00	COL\$ 20.000,00	VENCIDO 

← 1 →




9

Click "Pagar Ahora"



TD Telenet Digital

Inicio / Comprobantes / #00041982

Para

Telenet Digital
 Av Americas 73c-19
 Teléfono: 3209900025
 movil: 3209900025

Vencimiento
 1 de Septiembre del 2022
 #00041982

DESCRIPCION	PRECIO	CANT.	IMP %	TOTAL
	COL\$ 20.000,00	1	0.00	COL\$ 20.000,00

IFSTO

10 Click this image.

The screenshot shows a web interface for Telenet Digital. At the top right, there is a bell icon, a purple circle with 'TD', and the text 'Telenet Digital'. Below this, a breadcrumb trail reads 'Inicio / Comprobantes / #00041982'. The main content area has a header with a question mark icon, 'Pagar Ahora', 'Descargar', and 'Imprimir' buttons. A blue button 'Paga con tu banco vía PSE' is highlighted, with a 'combopay' overlay showing a gold coin icon. To the left, contact information for Telenet Digital is listed: 'Para Telenet Digital, Av Americas 73c-19, Teléfono: 3209900025, movil: 3209900025'. To the right, the due date is 'Vencimiento 1 de Septiembre del 2022' and the invoice number is '#00041982'. Below this is a table with the following data:

DESCRIPCION	PRECIO	CANT.	IMP %	TOTAL
	COL\$ 20.000,00	1	0.00	COL\$ 20.000,00

At the bottom left, the text 'JFSTO' is visible.

11 Click the "PSEPague directo desde su cuenta bancaria." field.

The screenshot shows a payment selection screen. On the left is a large black rectangular area. On the right, there is a 'Dirección' field with the text 'av 6'. Below this is a section titled 'Métodos de pago'. There are two options: 'PSE' with a gold coin icon and a blue circle with 'pse' text, and 'Efectivo' with a gold coin icon and a yellow rectangle with a dollar sign. The descriptions for each option are: 'Pague directo desde su cuenta bancaria.' for PSE and 'Pague desde cualquier punto físico de nuestros aliados.' for Efectivo.

12

Click the "Declaro que he leído y acepto la Política de Tratamiento de Datos Personales y los Términos y Condiciones." field.

The screenshot shows a payment form on a dark background. On the right side, there is a white rounded rectangle containing the following elements: a section header "Tipo de usuario" above a dropdown menu with the text "Seleccione tipo de persona"; a section header "Banco" above a dropdown menu with the text "Seleccione el banco"; a checkbox that is currently unchecked, followed by the text "Declaro que he leído y acepto la Política de Tratamiento de Datos Personales y los Términos y Condiciones."; a red error message "Debe aceptar el acuerdo." below the checkbox; and a purple rounded button labeled "PAGAR" at the bottom.

13

Click "PAGAR"

This screenshot shows the same payment form as in step 12, but with the checkbox checked. The text "Declaro que he leído y acepto la Política de Tratamiento de Datos Personales y los Términos y Condiciones." is now preceded by a checked checkbox icon. The purple "PAGAR" button is highlighted with a circular orange cursor. In the bottom right corner, there is a yellow box with a circular logo and the text "Operaciones Con ¡Hola! Soy tu asiste tus datos y espera c contacte telefónican".