

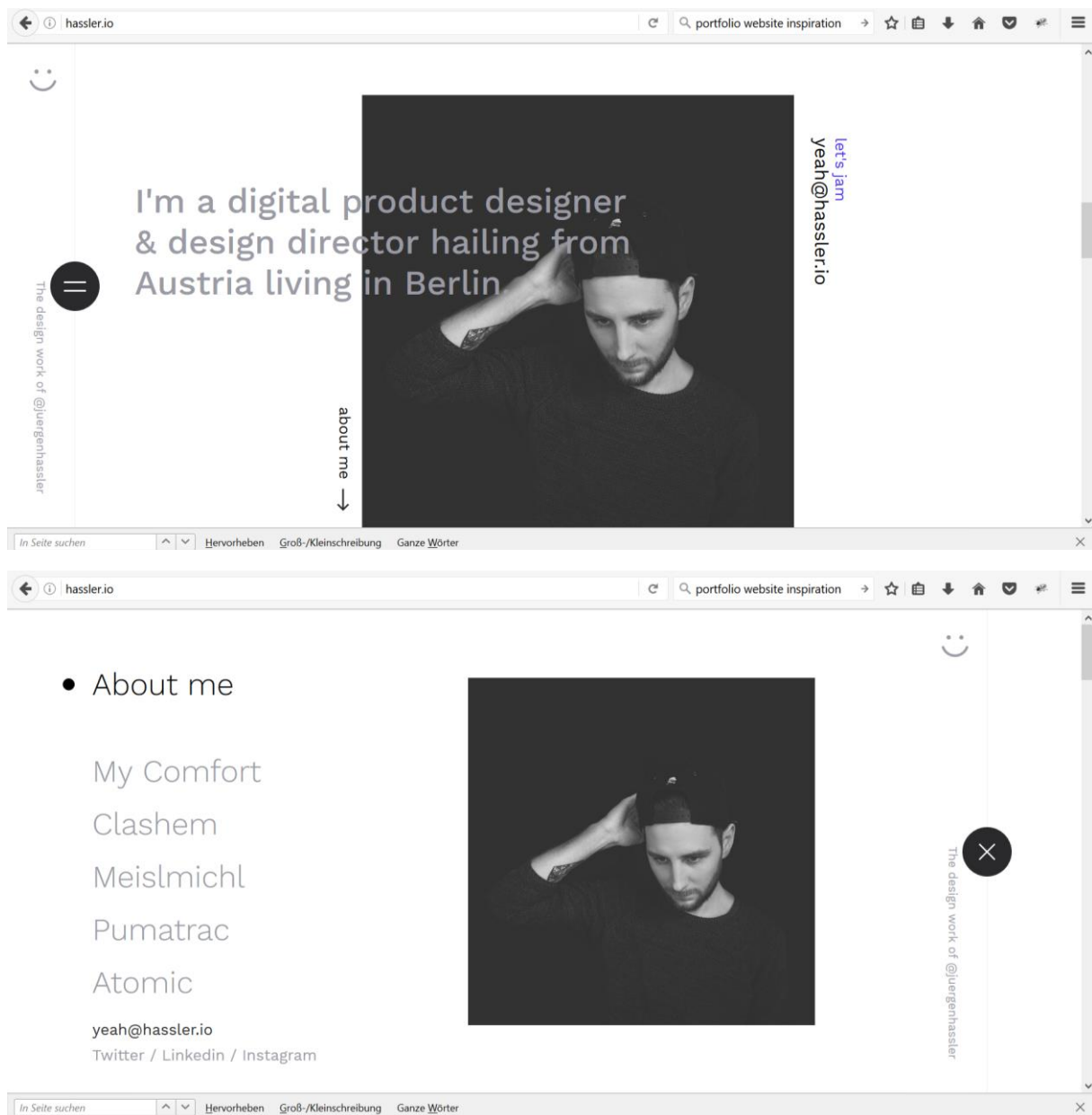
Aufgabe 12 – Semesteraufgabe

Persönlicher Online Portfolio

Salome Weißer, 21.01.2017

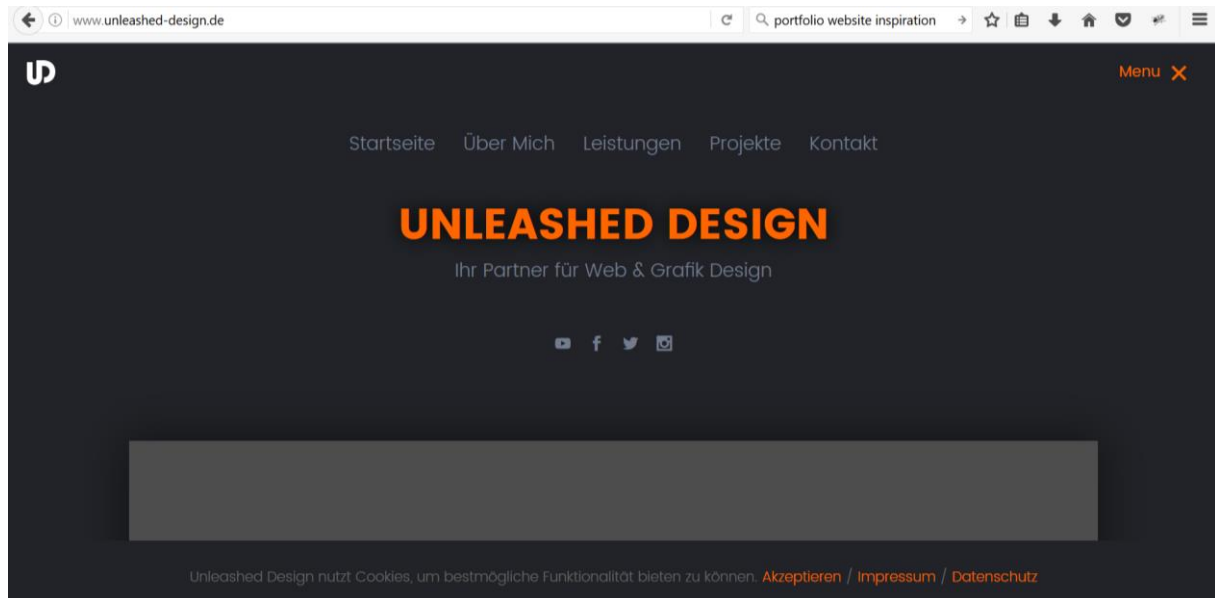
Teil 1 – Recherche

<http://hassler.io/>



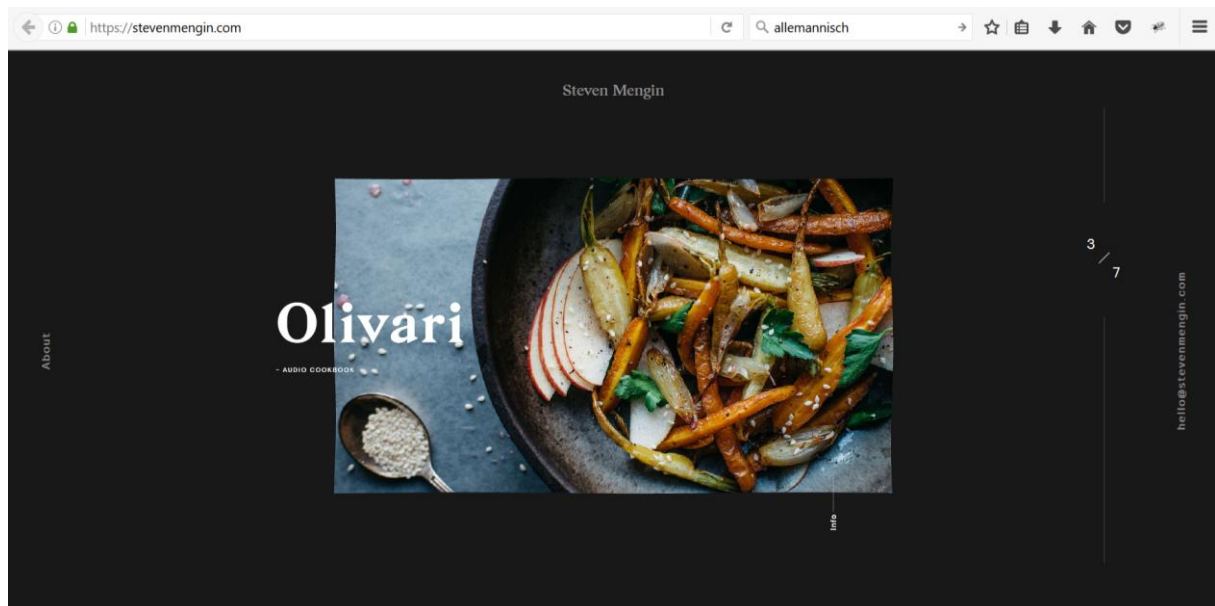
- Sehr ausgefallenes, aber auch sehr schlichtes Design mit kleinen Details, wie zb dem Smile Button zum erneuten Laden der Seite
- Menu Button auch minimalistisch aber komplex: Striche bewegen sich beim Anklicken auseinander, diese formieren sich zu einem x, welches zum Schließen des Menüs wieder angeklickt wird.
- Sowohl horizontale auch als vertikale Textabschnitte

<http://www.unleashed-design.de/>




- Menu – Button
 - Button hebt sich farblich gut an, wenn hover
 - beim Öffnen: übersichtliches Design des Menüs mit Integration des Titels und der Funktion und den Verlinkungen zu anderen Referenzen (muss nicht bis nach unten gescrollt werden!)
- Farben sind angenehm für das Auge und der Betrachter kann sich gut an dem auffälligen Orange orientieren

<https://stevenmengin.com/>



- Darstellung des Projekts: Bild mit Thema und Bezeichnung der Arbeit
- Bei click auf Bild zeigt es weitere Fotos des Projekts → kann man sich besser vorstellen als mit nur einem Bild, muss aber nicht extra die Seite wechseln
- Name der Person wird nonstop angezeigt, fixed
- Auch das Menu (in diesem Fall nur „About“)

<http://chryssag.com/>



- Anordnung der Arbeiten ist nicht langweilig, aber kompakt
- Hover mit der Maus zeigt mehr Infos an (hier: Projektname), Abbildung wird transparenter

<http://hendrikcammann.de/>



- Gute graphische Darstellung der eigenen Skills
- Bei hover mit der Maus färbt sich das Symbol in der Kreismitte auch grün
- Schlicht mit Grautönen und einer Akzentfarbe