



Ne pas couper sa  
**box wifi** pendant  
2 semaines

ÇA REPRÉSENTE QUOI ?



# Environ

# 5kw



5 x




Lave vaisselle

# 25 à 35km




## Voiture électrique

5h



Four

# 24h



# Télé

# 5h




# Aspirateur



**Mais**  
**Surtout**



# 400-500km



Vélo à assistance  
électrique

# Soit 16 x

La distance qu'on  
peut parcourir en  
voiture avec la  
même quantité  
d'énergie.

Pour équilibrer la  
consommation de ma  
voiture électrique, je la  
remplie au maximum





**Vous avez aimé le  
post 😎**

VOUS AIMEREZ ENCORE PLUS L'AVENTURE BYCOMMUTE

**PS: N'hésitez pas à nous suivre sur  
Linkedin**