
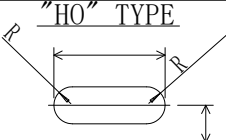
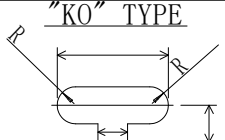
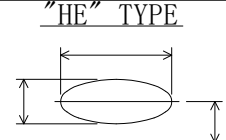
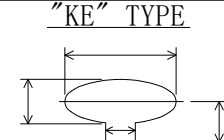
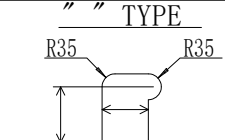


<div><div>扁钢数控(手工)下料图</div></div>						图面编号		802012001HCMX01	
						制成日期		修改日期	修改编号
									△
材料编号	材 质	材 料 规 格	数 量	PRIMER	备 注	电 话 号 码	担 当	校 对	
SSFBA0__080IC	A	FB42*8 L=8500	2						
<div><div>8290</div><div><div>FWD</div><div>↑</div><div>+165</div></div><div><div>+</div><div>165</div></div><div><div>×</div><div>×</div></div></div>						序号	零 件 编 号	数 量	流 向
						1	2001-LB1B-W1	1	
<div><div>8290</div><div><div>AFT</div><div>↑</div><div>+165</div></div><div><div>+</div><div>165</div></div><div><div>×</div><div>×</div></div></div>						序号	零 件 编 号	数 量	流 向
						2	2001-LB1R-W1	1	
<div><div>↑</div><div><div>×</div><div>×</div></div></div>						序号	零 件 编 号	数 量	流 向
<div><div>↑</div><div><div>×</div><div>×</div></div></div>						序号	零 件 编 号	数 量	流 向
<div>"HO" TYPE</div> <div></div>	<div>"KO" TYPE</div> <div></div>	<div>"HE" TYPE</div> <div></div>	<div>"KE" TYPE</div> <div></div>	<div>" " TYPE</div> <div></div>	NOTE				