

Dialang Step by Step Guide



Nu blir det Språk test !

- Del 1 • Ni kommer nu få göra något som kallas "placement test"
- Där systemet anpassar test nivån ut ifrån er nivå.
- Del 2 • Efter det så kommer ni få ta del av 3 tester: Hörförståelse, Läsförståelse, Skrift.
- Där ni kommer få göra en "Självuppskattning" och sen testet ifråga.

Gå till: <https://dialangweb.lancaster.ac.uk/>



 **DIALANG**

Tryck på mig!  

Click on the Dialang logo, or the play button, to take a test

Browser compatibility: To use Dialang you need to enable JavaScript, cookies and popups in your browser. You can enable them just for dialangweb.lancaster.ac.uk if you wish.

The original Dialang Project was carried out with the support of the commission of the European Communities within the framework of the SOCRATES programme, LINGUA 2.

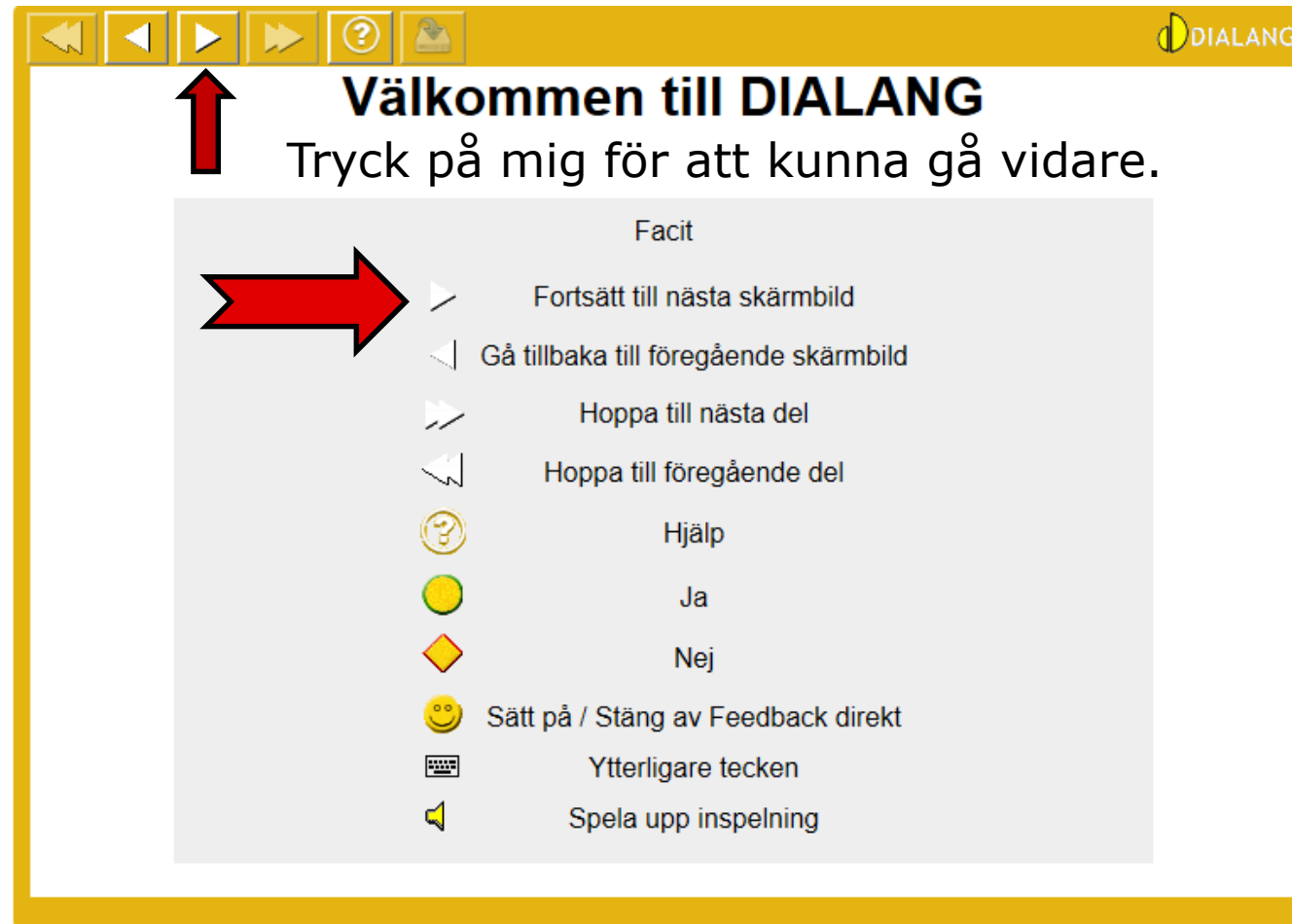
Dialang is now funded and maintained by [Lancaster University](https://www.lancaster.ac.uk/), one of the original Dialang partners.

Version: 1.1


Språk (Svenska eller Engelska) till GUI'n/Systemet



Kolla Över Navigerings knapparna !



Skippa denna sida!

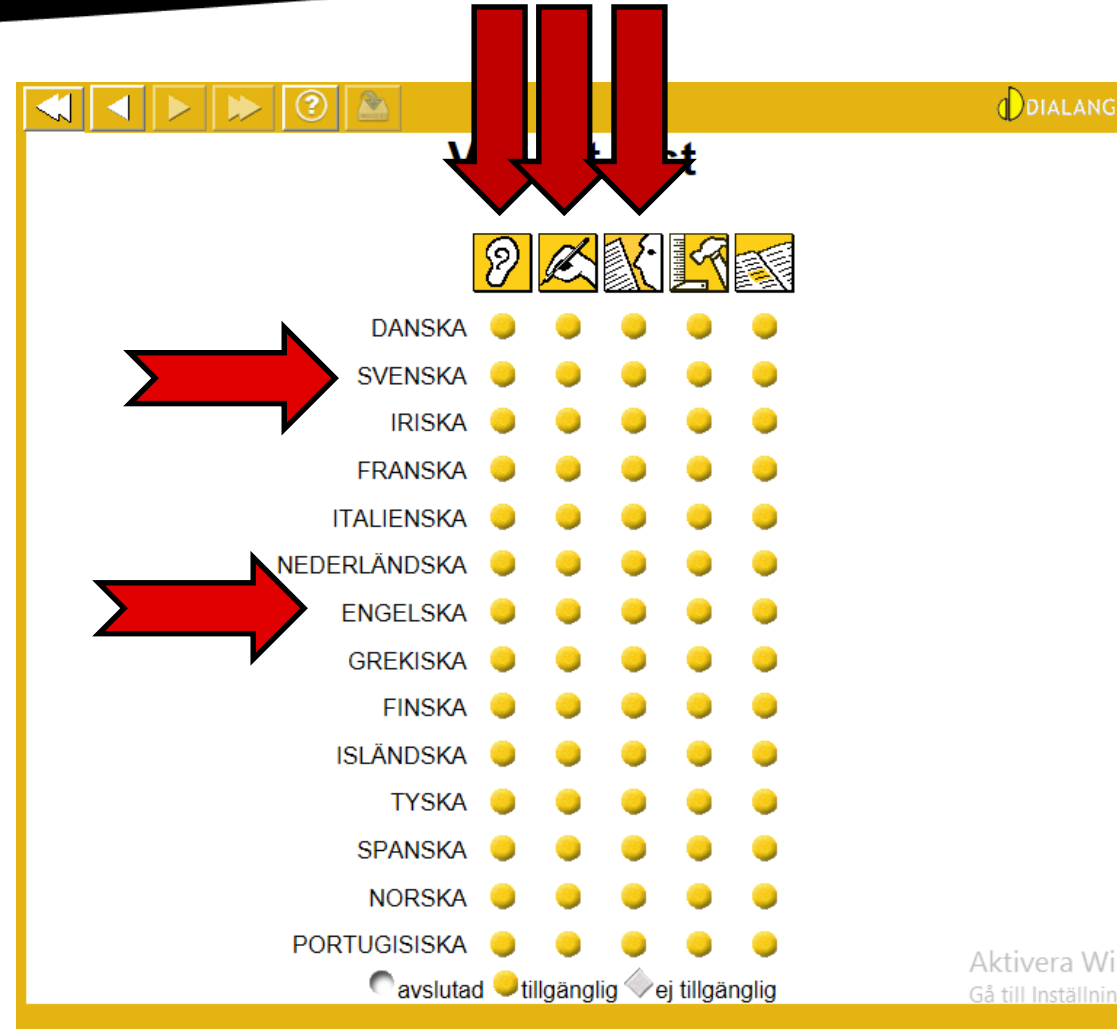


Dialang upplägg – Läs Gärna igenom.

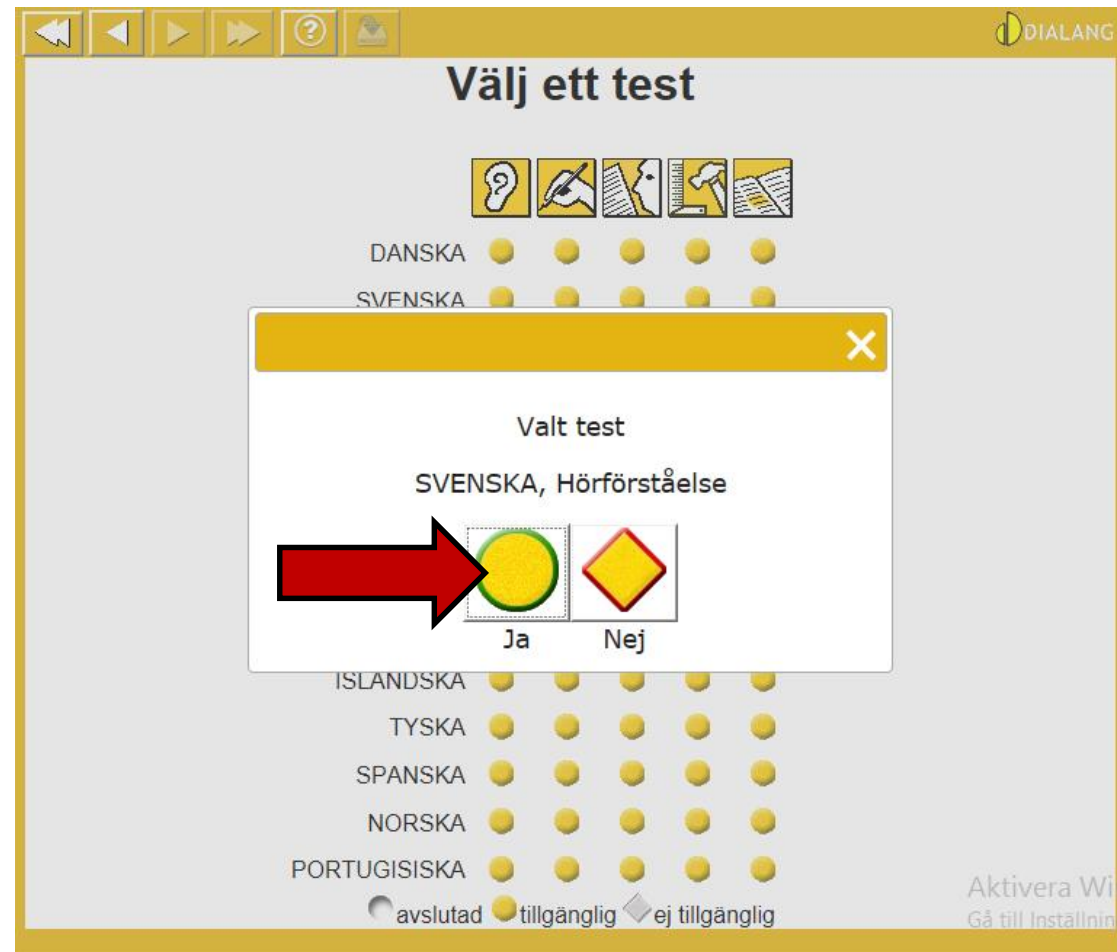




Välj Språk Test ! Svenska eller Engelska.



Godkänn vilket test du ska göra.



Nivåbedömning av dina språkkunskaper.



Placeringstest

Detta test är till för att bedöma hur stort ditt ordförråd i målspråket är. Det är ett inledande test för att avgöra vilka uppgifter som du därefter kommer att ställas inför för att bedöma på vilken nivå du befinner dig i det aktuella språket.

I testet kommer du att få se ett antal ord av vilka en del faktiskt finns och en del är påhittade.

Alla 'orden' är verb, till exempel, 'tala', 'springa', 'äta', osv.

För varje ord skall du klicka 'Ja' om du tror att ordet finns. Om du tror att ordet är påhittat, klicka på 'Nej'.

Du måste inte ta placeringstestet, och du kan lämna det innan du är färdig, men om du lämnar det kan det hända att du därefter får ett test som är för svårt eller för lätt. Därför rekommenderar vi dig starkt att gå igenom hela testet.

Placeringstest: Finns Verben eller inte ?

Ja och Nej Frågor.



JA



NEJ

 DIALANG

Placeringstest

 = Ja  = Nej

  att nöka	  att patonera	  att draspa
  att talera	  att bröcka	  att jarpa
  att truska	  att krasta	  att fluska
  att gnerva	  att nyska	  att rinta
  att fjorpa	  att tärkna	  att stifanera
  att märna	  att sympra	  att hystra
  att spärja	  att lurvera	  att snöta
  att hiska	  att lypsa	  att trimsa
  att hynta	  att ljuga	  att behärska
  att raska	  att uppskatta	  att samarbeta
  att tillbringa	  att ekipera	  att definiera
  att rösta	  att färga	  att hänga
  att jämföra	  att meditera	  att närvara
  att berika	  att ärva	  att hoppa
  att montera	  att idrotta	  att gilla
  att lukta	  att förstå	  att hinna
  att sätta	  att stelna	  att regna
  att injicera	  att vänja	  att gräla
  att söndra	  att repa	  att ofreda

Aktivera Win
Gå till Inställning

Svara på alla "Frågor"

← ◀ ▶ → ? 📁 DIALANG

Placeringstest

🟢 = Ja 🟡 = Nej

<input type="radio"/> att nöka	<input type="radio"/> att patonera	<input type="radio"/> att draspa
<input type="radio"/> att talera	<input type="radio"/> att bröcka	<input type="radio"/> att jarpa
<input type="radio"/> att truska	<input type="radio"/> att krasta	<input type="radio"/> att fluska
<input type="radio"/> att gnerva	<input type="radio"/> att nyska	<input type="radio"/> att rinta
<input type="radio"/> att fjorpa	<input type="radio"/> att tärkna	<input type="radio"/> att stifanera
<input type="radio"/> att märna	<input type="radio"/> att sympra	<input type="radio"/> att hystra
<input type="radio"/> att spärja	<input type="radio"/> att lurvera	<input type="radio"/> att snöta
<input type="radio"/> att hiska	<input type="radio"/> att lypsa	<input type="radio"/> att trimsa
<input type="radio"/> att hynta	<input type="radio"/> att ljuga	<input type="radio"/> att behärska
<input type="radio"/> att raska	<input type="radio"/> att uppskatta	<input type="radio"/> att samarbeta
<input type="radio"/> att tillbringa	<input type="radio"/> att ekipera	<input type="radio"/> att definiera
<input type="radio"/> att rösta	<input type="radio"/> att färga	<input type="radio"/> att hänga
<input type="radio"/> att jämföra	<input type="radio"/> att meditera	<input type="radio"/> att närvara
<input type="radio"/> att berika	<input type="radio"/> att ärva	<input type="radio"/> att hoppa
<input type="radio"/> att montera	<input type="radio"/> att idrotta	<input type="radio"/> att gilla
<input type="radio"/> att lukta	<input type="radio"/> att förstå	<input type="radio"/> att hinna
<input type="radio"/> att sätta	<input type="radio"/> att stelna	<input type="radio"/> att regna
<input type="radio"/> att injicera	<input type="radio"/> att vänja	<input type="radio"/> att gräla
<input type="radio"/> att söndra	<input type="radio"/> att repa	<input type="radio"/> att ofreda

Aktivera Wi-Fi
Gå till Inställningar


Klicka på "Spara dina svar"!

The screenshot shows a quiz interface with three columns of Swedish verbs, each preceded by a green circle and a red diamond icon. A red arrow points from the bottom of the first column to a button labeled 'Spara dina svar'.


att perforera	att tigga	att spetsa
att sammanträffa	att dansa	att överdriva
att konsultera	att bedöva	att oroa
att lasta	att förbjuda	att inrätta
att kränka	att dölja	att remittera
att undersöka	att ambulera	att vakna





























Aktivera Wi-Fi
Gå till Inställningar

Skicka in dina svar.

 DIALANG

Placeringstest

 = Ja  = Nej

 att nöka	 att patonera	 att draspa
 att talera	 att bröcka	 att jarpa
 att truska	 att krasta	 att fluska
 att gnugga	 att svulka	 att rinta
 att fjolla		 att niera
 att mäla		 att a
 att spå		 att a
 att hissa		 att a
 att hylla		 att raska
 att råa		 att arbeta
 att tillåta		 att iera
 att rösta	 att färga	 att hänga
 att jämföra	 att meditera	 att närvara
 att berika	 att ärva	 att hoppa
 att montera	 att idrotta	 att gilla
 att lukta	 att förstå	 att hinna
 att sätta	 att stelna	 att regna
 att injicera	 att vänja	 att gräla
 att söndra	 att repa	 att ofreda

Vill du skicka dina svar?

 Ja  Nej

Aktivera Wi
Gå till Inställn

DIALANG

Feedback på placeringstestet

Din poängsumma:0

901 - 1000
601 - 900
401 - 600
201 - 400
101 - 200
0 - 100

På denna nivå känner man till en del ord men saknar systematiska kunskaper i språkets grundläggande ordförråd.

Självbedömning – Läs igenom!



The screenshot shows a software window with a yellow border and a yellow header bar. The header bar contains navigation icons (back, forward, search, etc.) and the text 'DIALANG'. The main content area has a white background and a yellow border. The title 'Självbedömning - hörförståelse' is centered at the top. Below the title, there are four paragraphs of text explaining the self-assessment process.

Självbedömning - hörförståelse

På nästa skärmbild kommer du att få ett frågeformulär för självbedömning, där du ombeds att bedöma dina färdigheter i språket och att ange i vilken färdighet du väljer att testa dig.


Du kommer att ställas inför ett antal påståenden utan någon särskild inbördes ordning. Du skall för varje påstående avgöra om det stämmer eller ej. Klicka 'Ja' om det stämmer och klicka 'Nej' om det är fel.

Resultatet på frågeformuläret tjänar två syften. För det första bidrar det till att fastställa på vilken nivå du kommer att genomföra testet och för det andra kommer det att ställas mot ditt testresultat för att visa om du har en realistisk uppfattning om din nivå.

Om du inte försöker besvara frågeformuläret kan inte informationen användas för att välja ut vilket test som du skall genomföra.

Stämmer det med din nivå ?

Välj JA eller NEJ



Självbedömning - hörförståelse

Ja Nej

- ☐ ☐ Jag kan följa med i tal som är mycket långsamt och tydligt och som innehåller långa pauser så att jag hinner följa med och kan förstå.
- ☐ ☐ Jag kan förstå frågor och instruktioner och följa med i korta enkla anvisningar.
- ☐ ☐ Jag kan förstå tillräckligt för att klara av enkla, rutinmässiga replikskiften utan alltför stor ansträngning.
- ☐ ☐ Jag kan på det hela taget förstå vad man talar om i samtal omkring mig som förs långsamt och tydligt.
- ☐ ☐ Jag kan förstå tillräckligt för att kunna klara av konkreta behov i vardagslivet under förutsättning att talet är tydligt och långsamt.
- ☐ ☐ Jag kan klara av enkla ärenden i affärer, postkontor och banker.
- ☐ ☐ Jag kan i stort följa huvuddragen i en längre diskussion omkring mig under förutsättning att talet är tydligt och representerar standardspråk.
- ☐ ☐ Jag kan uppfatta tydligt tal i vardaglig konversation, även om jag i en verklig samtalssituation ibland måste be om upprepning av vissa ord och fraser.
- ☐ ☐ Jag kan förstå okomplicerad sakinformation som gäller vardagslivet eller arbetet, både i fråga om allmänt innehåll och speciella detaljer, under förutsättning att talet är tydligt och en allmänt bekant accent används.
- ☐ ☐ Jag kan uppfatta huvudinnehållet i utsändningar som gäller bekanta ämnen och ämnen av personligt intresse när språket är relativt långsamt och tydligt.
- ☐ ☐ Jag kan förstå talat standardspråk, i direktkontakt eller utsänt, både vad gäller bekanta och obekanta ämnen som man normalt möter i privatlivet, vid studier eller i yrkeslivet. Endast extremt bakgrundsljud, oklar struktur och/eller idiomatisk språkanvändning förorsakar en del problem.
- ☐ ☐ Jag kan följa det viktigaste i föreläsningar, anföranden, rapporter och andra presentationer som innehåller komplexa tankegångar och komplext språk.

Gå till Inställningar

Spara dina Svar!

- ☐ ☐ Jag kan förstå uttalandet för ett kända namn av kända personer i vardagslivet under förutsättning att talet är tydligt och långsamt.
- ☐ ☐ Jag kan klara av enkla ärenden i affärer, postkontor och banker.
- ☐ ☐ Jag kan i stort följa huvuddragen i en längre diskussion omkring mig under förutsättning att talet är tydligt och representerar standardspråk.
- ☐ ☐ Jag kan uppfatta tydligt tal i vardaglig konversation, även om jag i en verklig samtalssituation ibland måste be om upprepning av vissa ord och fraser.
- ☐ ☐ Jag kan förstå okomplicerad sakinformation som gäller vardagslivet eller arbetet, både i fråga om allmänt innehåll och speciella detaljer, under förutsättning att talet är tydligt och en allmänt bekant accent används.
- ☐ ☐ Jag kan uppfatta huvudinnehållet i utsändningar som gäller bekanta ämnen och ämnen av personligt intresse när språket är relativt långsamt och tydligt.
- ☐ ☐ Jag kan förstå talat standardspråk, i direktkontakt eller utsänt, både vad gäller bekanta och obekanta ämnen som man normalt möter i privatlivet, vid studier eller i yrkeslivet. Endast extremt bakgrundsljud, oklar struktur och/eller idiomatisk språkanvändning förorsakar en del problem.
- ☐ ☐ Jag kan följa det viktigaste i föreläsningar, anföranden, rapporter och andra presentationer som innehåller komplexa tankegångar och komplext språk.
- ☐ ☐ Jag kan förstå meddelanden med både konkret och abstrakt innehåll som framförs på standardspråk i normal hastighet.
- ☐ ☐ Jag kan förstå de flesta radiodokumentärer och det mesta av annat inspelat eller utsänt ljudmaterial framfört på standardspråk och kan bestämma den talandes sinnesstämning, tonfall etc.
- ☐ ☐ Jag kan följa med i ett livligt samtal mellan infödda.
- ☐ ☐ Jag kan relativt lätt följa med i de flesta föreläsningar, diskussioner och debatter.
- ☐ ☐ Jag har inga svårigheter att förstå snabbt talat språk av vilket slag som helst från infödda talare, vare sig i direktkontakt eller genom medier.
- ☐ ☐ Jag kan följa med i specialiserade föreläsningar och presentationer som har ett stort inslag av vardagliga uttryck, regionalt språk eller obekant terminologi.

Spara dina svar

Aktivera Word
Gå till Inställning

Testet I fråga – läs igenom instruktionerna



Språktestet DIALANG

Du kommer nu att ställas inför språktestet DIALANG i det språk och den delfärdighet som du har valt.

Besvara uppgiften/uppgifterna på varje skärmbild innan du klickar på "Gå vidare" till nästa textbild. Du kan inte gå bakåt i testet.


Efter testet får du fullständig feedback (rätta svar m.m.).

Om du dessutom vill ha det rätta svaret direkt efter varje skärmbild, klicka då på knappen nedtill. Du kan under testets gång välja till eller välja bort detta alternativ.

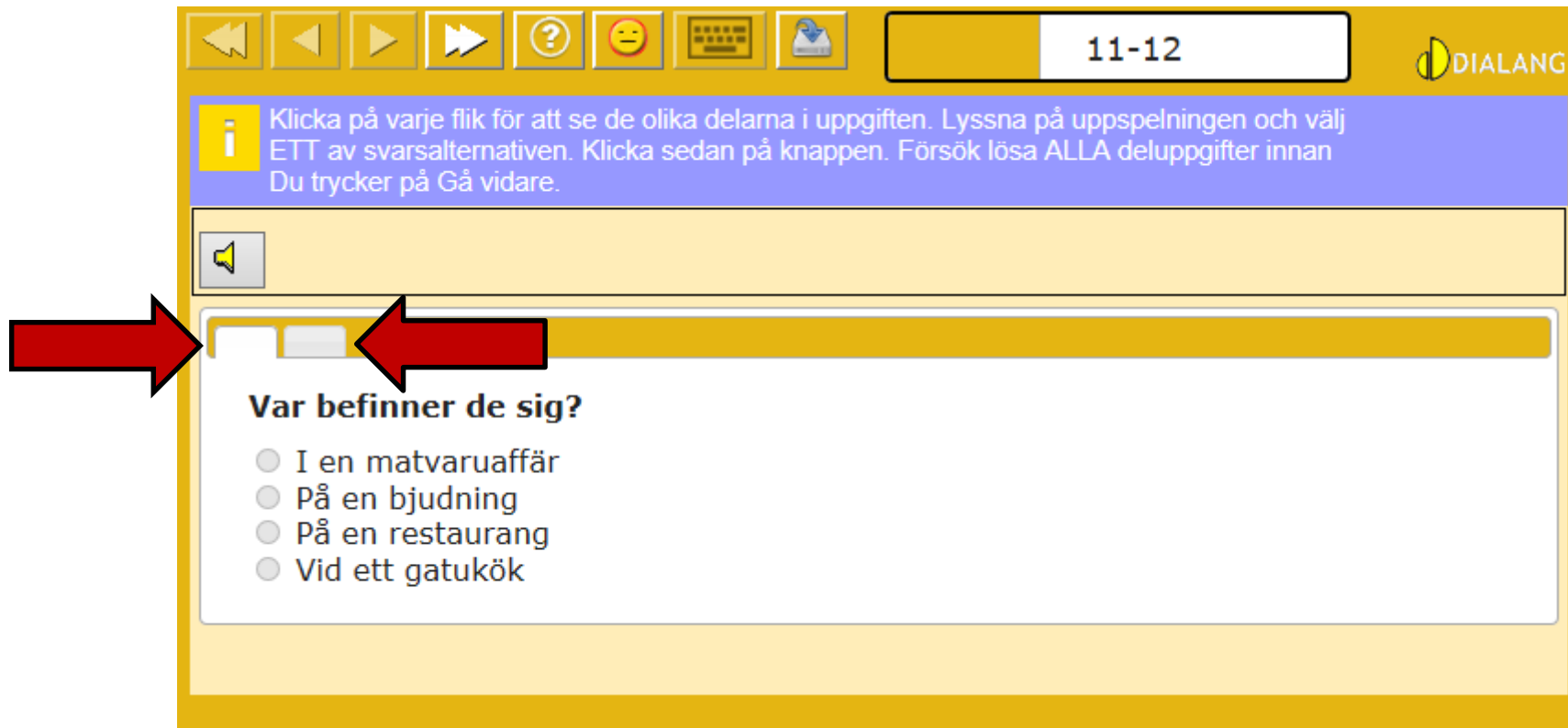
 Direkt feedback

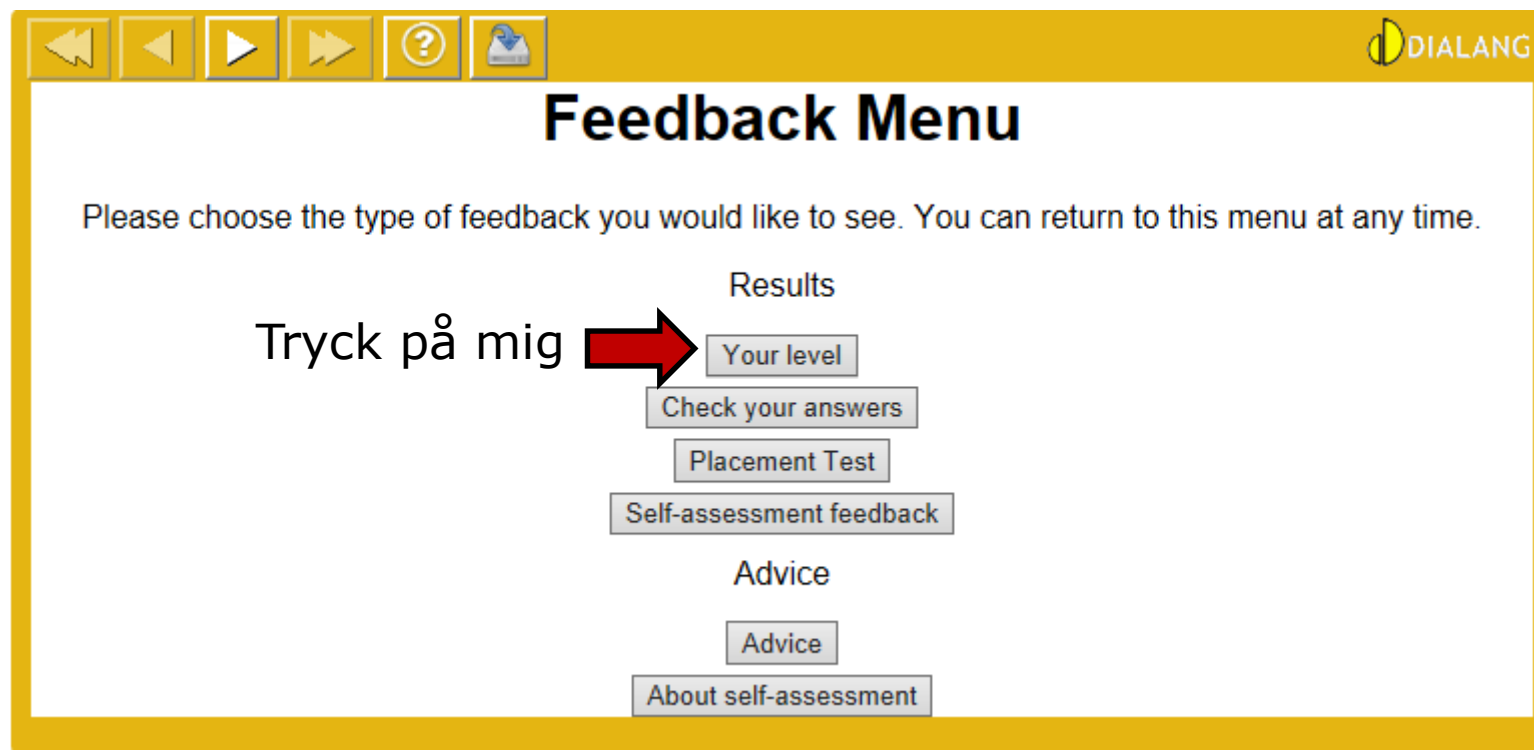
Hörseltest.

Tryck för att
starta



Visa frågor kan ha två delar.





Test Resultat – Ta en screen dump!

✉ Skicka till: ivan.vukov@lexicon.se

Denna screen dumpen
Är väldigt viktig !!!

The screenshot shows the 'DIALANG Test Results' window. On the left is a vertical scale of language levels: C2, C1, B2, B1, A2, and A1. The C1 level is highlighted with a brown bar, while the others are yellow. To the right of the scale, text describes the C1 level: 'Your test result suggests that you are at level C1 in writing on the Council of Europe scale. At this level, people can write clear and well-structured text and express their points of view at some length. They can write about complex subjects in a letter, an essay or a report, underlining what they think are the most important points. They can write different kinds of texts in an assured and personal style which is appropriate to the reader in mind.' The window has a yellow border and a toolbar at the top with navigation icons. The DIALANG logo is in the top right corner, and 'Aktivera Wi' is visible in the bottom right corner.

DIALANG Test Results

Your test result suggests that you are at level C1 in writing on the Council of Europe scale. At this level, people can write clear and well-structured text and express their points of view at some length. They can write about complex subjects in a letter, an essay or a report, underlining what they think are the most important points. They can write different kinds of texts in an assured and personal style which is appropriate to the reader in mind.

Aktiviera Wi

Hur ska jag namnge dumpsen ?



Namn – språk - Test