


INFORMAÇÃO PESSOAL



Henrique Mateus Cirilo Alves

📍 Fernão ferro, 2865-521 Lisboa (Portugal)

☎ +351 927120531

✉ henrique-alves@netcabo.pt

🌐 <https://www.linkedin.com/in/henrique-alves-72ba66a6/>

💬 Skype live:henrique-alves_9

Sexo Masculino | Data de nascimento 19/02/1995 | Nacionalidade Portuguesa

PROFISSÃO

Web Developer OutSystems 10 na Bool

EXPERIÊNCIA PROFISSIONAL

18/05/2018–Presente

Academia/Experiencia/Contrato

Bool

Rua Frederico George 39 - 2D, 1600-012 Lisboa (Portugal)

www.bool.pt

- Html/Css/Bootstrap
- Javascript/Jquery
- Outsystems
- Sql

05/03/2018–11/05/2018

Estágio Curricular - Curso profissional de Técnico Especialista em Tecnologias e Programação de Sistemas de Informação nível 5

Everis

Praça Duque de Saldanha, 1-7º, Lisboa (Portugal)

www.everis.com

- Cobol/ Jcl
- Python

06/11/2015–05/02/2016

Contrato

MundoPortugues

Av. Elias Garcia 57 - 7º, 1049-017 Lisboa (Portugal)

<http://www.mundoportugues.org/>

- Webdeveloper
- Programador php, javascript/jquery
- Documentações simples em todos os projetos concluídos

06/01/2015–05/11/2015

Estágio profissional

MundoPortugues

Av. Elias Garcia 57 - 7º, 1049-017 Lisboa (Portugal)

<http://www.mundoportugues.org/>

- Webdeveloper
- Programador php, javascript/jquery, ahk, e framework(magento, concrete 5 e limesurvey)
- Automatismo a nível de programação ou de trabalho.

- Utilização de unix (PowerTerm) a nível de utilizador
- Google maps/chart/analytics

19/11/2014–05/01/2015

À experiencia

MundoPortugues

Av. Elias Garcia 57 - 7º, 1049-017 Lisboa (Portugal)

<http://www.mundoportugues.org/>

- Webdeveloper
- Programador , javascript/jquery e newsletters
- Melhoramento de emails/dominios/ips

02/06/2014–02/09/2014

Estágio Curricular - Curso profissional Multimédia nível 4

iDMC

Rua Fialho de Almeida, nº14, 2º Esq, Lisboa (Portugal)

<http://dm-connect.com/>

- Webdesign
- Programador php/sql , html/responsive, javascript, cms(wordpress) e jquery
- Edição de imagem

EDUCAÇÃO E FORMAÇÃO

23/01/2017–11/05/2018

Técnico Especialista em Tecnologias e Programação de Sistemas de Informação

Nível 5 QRQ

Atec - Academia de Formação, Palmela (Portugal)

<https://www.atec.pt/>**Conteúdo programático:****Formação Geral**

- Língua Portuguesa
- Língua Inglesa
- Matemática

Formação Tecnológica

- Administração de Sistemas Operativos Windows e Linux (Servidor e Cliente)
- Programação Estruturada e Orientada a Objectos (C, C++, Java, C#, Python)
- Programação WEB cliente e servidor (HTML, Bootstrap, CSS, ASP.NET)
- Programação SQL (Oracle, Microsoft SQL Server)
- Análise e Modelação de Bases De Dados (UML, Diagrama de Classes, Modelo ER)
- Sistemas de Informação
- Engenharia de Software
- Tipologias e Protocolos de Redes com Equipamentos Cisco (Packet Tracer, Wireshark)
- Configuração de firewalls pfSense (IPSec, VPN)

01/09/2011–19/09/2014

Curso de Técnico de Multimédia

Nível 4 QRQ

Val do Rio, Lisboa (Portugal)

COMPETÊNCIAS PESSOAIS

Língua materna Português

Línguas estrangeiras

inglês
espanhol

COMPREENDER		FALAR		ESCREVER
Compreensão oral	Leitura	Interação oral	Produção oral	
C1	C1	B1	B1	B2
B1	B1	A2	A2	A1

Níveis: A1 e A2: Utilizador básico - B1 e B2: Utilizador independente - C1 e C2: Utilizador avançado
Quadro Europeu Comum de Referência para as Línguas

Competências de comunicação

■ Boa capacidade de comunicação e espírito de equipa.

Competências de organização

Competencias de planear tarefas;
Facilidade de tomar iniciativas;

Competências relacionadas com o trabalho

- Lealdade o suficiente de permanecer tais informações como confidencial.

Competências digitais

AUTOAVALIAÇÃO				
Processamento de informação	Comunicação	Criação de conteúdos	Segurança	Resolução de problemas
Utilizador avançado	Utilizador avançado	Utilizador avançado	Utilizador independente	Utilizador independente

Competências digitais - Grelha de auto-avaliação

Outras competências

Estoquista - Boticário oeiras parque

Programa Cultura Social - Câmara Municipal de Cascais
Marés Vivas

ANEXOS

- The Associate Web Developer certification.pdf
- Projectos Outsystems.pdf

The Associate Web Developer certification.pdf

30/05/2019

Bool Mail - Congratulations! You have attained the Associate Web Developer certification.




Henrique Alves <henrique.a@bool.pt>

Congratulations! You have attained the Associate Web Developer certification.

1 message

OutSystems Training <training@outsystems.com>
To: henrique.a@bool.pt


Sun, Jul 29, 2018 at 10:43 PM



Congratulations!

You are an Associate Web Developer on Platform Version 10.

Here's a cool badge for you to include in your email signature or web site:



Best regards,
OutSystems Academy

P.S. Are you a LinkedIn user? [Click here and share](#) this achievement with your friends.

5901 Peachtree Dunwoody Rd. N.E. Building C-495 | 30328 Atlanta GA



<https://mail.google.com/mail/u/2?ik=db8b767f2&view=pt&search=all&permthid=thread-f%3A1607362789424271820&simpl=msg-f%3A1607362...> 1/1

Projectos Outsystems.pdf

30/05/2019

Projectos Outsystems.txt

Antes de mais, o que foi usado para criar estas aplicações foi usado html/css (nem tudo que o outsystems oferece fica perfeitamente como o cliente quer que apareça sem usar algum código) javascript (do tipo, onpagescroll, contador tempo real e popups) e sql (para utilizadores, equipamentos, livros, lojas ect... o típico), na parte de sem ser a lógica (actions, ifs, assigns, advanced sql, aggredate etc...) e frontend/design (containers, expressions etc...) também foi usado timers, privilegios/roles, logs e lifetime

A nível de projectos assim interessantes em Outsystems tive 3:

- 1 - Diversay (Service desk)
- 2 - Bookshelf (Galeria de livros)
- 3 - Gestor de exames (...)

1- A aplicação Diversay (foi para o cliente) é uma espécie de Service desk para arranjar/substituir o equipamento, em que consiste que o utilizador tire 1 ou mais fotos ou nenhuma, envie para a aplicação, escreva os problema, especifique a loja, especifique o equipamento e que após submissão os engenheiros recebam um email sobre as informações para arranjar, se passar mais de 48h (ou outro tempo à escolha) engenheiro recebe outro email a relembrar. Após o problema ser resolvido o utilizador por marcar como resolvido. Ainda existe outra página com guias para certos equipamentos para resolver problemas comuns. No backoffice, que só os utilizadores com as próprias permissões podem aceder, podem alterar/adicionar/remover equipamentos que estão associados a certas lojas e que cada equipamento tem 1 ou mais guias associados.

2- A aplicação Bookshelf (foi para o cliente) é uma galeria de livros em que o utilizador pode alugar os livros ou visualizar por uma framework que lê pdfs com um formato diferente (arrastar as páginas com o rato como se fosse um livro na vida real). A primeira coisa que o utilizador vê no website é um bem vindo com um background de livros e uma seta para baixo, só existe 1 página que contem as categorias como links (cada link faz scroll e a home vai para o início do website) e que cada categoria contem os livros especificados com um carrossel e ainda existe a possibilidade de alterar o idioma da pagina ou o idioma dos livros, se existir o próprio idioma para cada livro, após clicar 1 livro aparece um popup com a capa maior resolução, titulo, breve descrição, bio e foto de autor (se o admin assim o quizer), os idiomas possiveis e 2 botões (alugar, previsualizar).

Em backoffice o utilizador pode alterar o bem vindo, background, categorias, livros, em que caterogias 1 livro se encontra, links footer e cada alteração poderá ser traduzido para outras línguas, neste caso só existia 4 (PT, EN, PL, ES), traduzido ou alterado por exemplo 1 capa de 1 livro em PT e em EN podem ser diferentes

3- A aplicação gestor de exames foi o ultimo exercício para finalizar a academia para depois entrar para a empresa. Antes de mais, eu tive 10 dias de experiência e tinha 5 dias para criar esta aplicação de raiz e não tinha certificação. O utilizador recebe um email com um link para começar um exame com x perguntas e x de tempo e x percentagem para passar no exame, o utilizador faz a escolha múltipla em que pode haver mais que 1 resposta certa em cada pergunta e que pode voltar para as perguntas anteriores e alterar a resposta, após finalizar receberá um email com o resultado e diz se aprovou ou reprovou. O administrador pode criar exames (testa-los como utilizador default), cada exame tem x perguntas e cada x perguntas tem x respostas e as respostas e cada resposta o admin pode alterar a sua ordem tal como as perguntas, existe também uma gestão de utilizadores para enviar emails. Para enviar 1 exame o admin escolhe os emails, o exame, as perguntas que serão activas do exame, ordem(ou aleatório), percentagem para passar, tempo de expiração do convite e tempo para concluir o exame, o admin também pode ver quem e que esta a fazer o exame, o tempo restante e os exames finalizados com as respostas.