

## MOCKUP DO SIT WEB CONFERENCE

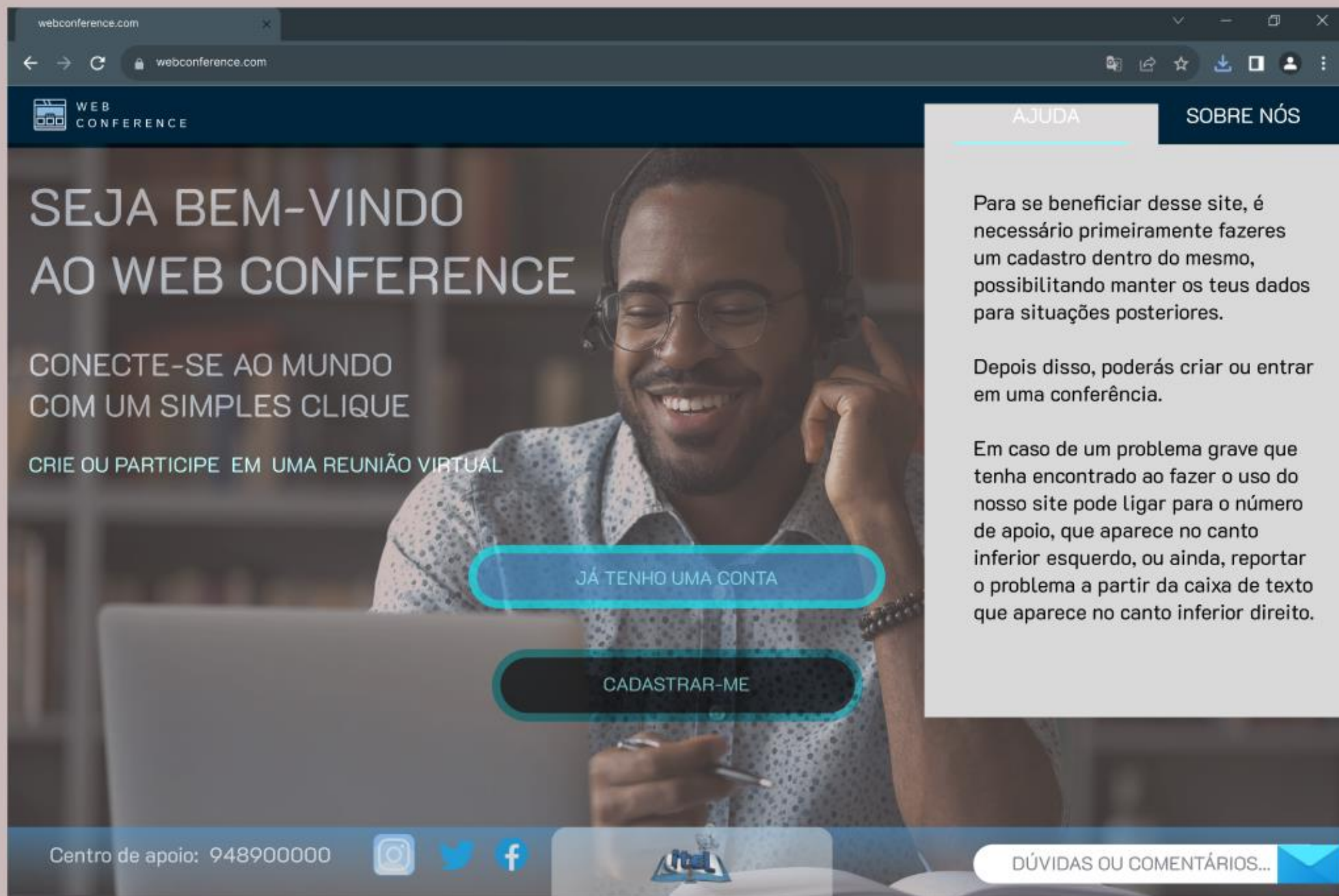
Caríssima Professora Delfina Silva, ao fazer a minha prototipagem do tipo mockup, me deparei com quatro casos. Mas para que trabalho não pese muito eu estou a mandar apenas dois casos, mas que também englobam os outros dois:

- 1- Quando o usuário já tem uma conta na web conference e deseja criar uma conferência;
- 2- Quando o usuário ainda não tem uma conta na web conference e deseja entrar em uma conferência.

OBS: Os outros dois casos são:

- 3- Quando o usuário já tem uma conta na web conference e deseja entrar em uma conferência;
- 4- Quando o usuário ainda não tem uma conta na web conference e deseja criar uma conferência.





# SEJA BEM-VINDO AO WEB CONFERENCE

CONECTE-SE AO MUNDO  
COM UM SIMPLES CLIQUE

CRIE OU PARTICIPE EM UMA REUNIÃO VIRTUAL

JÁ TENHO UMA CONTA

CADASTRAR-ME

AJUDA

SOBRE NÓS

Para se beneficiar desse site, é necessário primeiramente fazeres um cadastro dentro do mesmo, possibilitando manter os teus dados para situações posteriores.

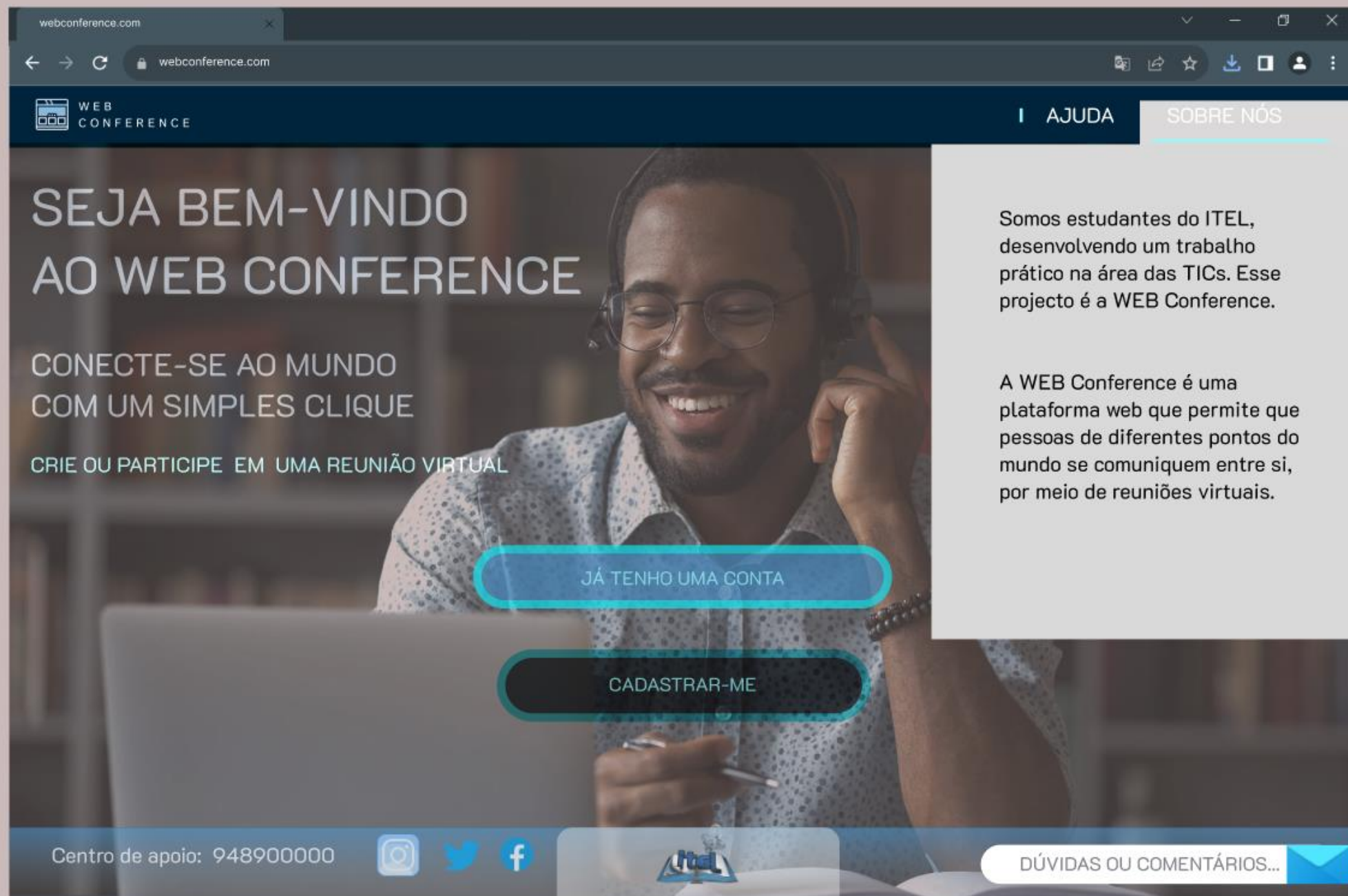
Depois disso, poderás criar ou entrar em uma conferência.

Em caso de um problema grave que tenha encontrado ao fazer o uso do nosso site pode ligar para o número de apoio, que aparece no canto inferior esquerdo, ou ainda, reportar o problema a partir da caixa de texto que aparece no canto inferior direito.

Centro de apoio: 948900000



DÚVIDAS OU COMENTÁRIOS...



webconference.com

webconference.com



AJUDA

SOBRE NÓS

# SEJA BEM-VINDO AO WEB CONFERENCE

CONECTE-SE AO MUNDO  
COM UM SIMPLES CLIQUE

CRIE OU PARTICIPE EM UMA REUNIÃO VIRTUAL

JÁ TENHO UMA CONTA

CADASTRAR-ME

Somos estudantes do ITEL, desenvolvendo um trabalho prático na área das TICs. Esse projecto é a WEB Conference.

A WEB Conference é uma plataforma web que permite que pessoas de diferentes pontos do mundo se comuniquem entre si, por meio de reuniões virtuais.

Centro de apoio: 948900000



DÚVIDAS OU COMENTÁRIOS...

PARA O CASO DE O USUÁRIO ESCOLHER A PRIMEIRA OPÇÃO (JÁ TENHO UMA CONTA) e  
Quiser criar uma conferência.



SEJA BEM-VINDO!

ENTRAR EM UMA CONFERÊNCIA

CRIAR UMA REUNIÃO



## Criando um Conferência

NOME COMO CRIADOR DA CONFERÊNCIA( E NOME DA SALA PESSOAL):

CRIAR SENHA DA CONFERÊNCIA:

CRIAR ID DA CONFERÊNCIA

Nº DE PARTICIPANTES( MÁXIMO 50):

**CRIAR E ABRIR CONFERÊNCIA**

À princípio o administrador e criador da conferência será o único na conferência

webconference.com

webconference.com/entrar+ou+criar/criar/conferencia

WEB CONFERENCE

AJUDA

CONFERÊNCIA CRIADA COM SUCESSO

ÁREA ADMINISTRATIVA DA CONFERÊNCIA

PARTICIPANTES	ACÇÕES
EU(ADMIN.)	SAIR

PEDIDOS DE ENTRADA	ACÇÕES
IGOR	PERMITIR NÃO PERMITIR
WAMI	PERMITIR NÃO PERMITIR
HÉLDER	PERMITIR NÃO PERMITIR

PARTICIPANTES	TORNAR ADMINISTRADOR
	TORNAR
	TORNAR
	TORNAR

"NOME DO ORADOR ATUAL" ESTÁ FALANDO AGORA

FECHAR

CHAT

PARTILHAR ECRÃ

GRAVAR

ABRIR CÂMERA

ABRIR SOM

PARTICIPANTES

"NOME DO CONVIDADO/ADMINISTRADOR" A SUA CONEXÃO ESTÁ ÓTIMA

INFORMAÇÕES DA REUNIÃO



webconference.com

webconference.com/entrar+ou+criar/criar/conferencia

WEB  
CONFERENCE

AJUDA

ÁREA ADMINISTRATIVA DA CONFERÊNCIA

PARTICIPANTES	ACÇÕES
EU(ADMIN.)	
NOME	SILENCIAR DESLIGAR VIDEO REMOVER
NOME	SILENCIAR DESLIGAR VIDEO REMOVER
NOME	SILENCIAR DESLIGAR VIDEO REMOVER

PEDIDOS DE ENTRADA	ACÇÕES
IGOR	PERMITIR NÃO PERMITIR
WAMI	PERMITIR NÃO PERMITIR
HÉLDER	PERMITIR NÃO PERMITIR

PARTICIPANTES	TORNAR ADMINISTRADOR
NOME	TORNAR
NOME	TORNAR
NOME	TORNAR

"NOME"

"NOME"

"NOME"

"NOME"

"NOME DO ORADOR ATUAL" ESTÁ FALANDO AGORA

"NOME DO CONVIDADO/ADMINISTRADOR" A SUA CONEXÃO ESTÁ ÓTIMA

INFORMAÇÕES DA REUNIÃO

SAIR

CHAT

PARTILHAR ECRÃ

GRAVAR


ABRIR CÂMERA

ABRIR SOM

PARTICIPANTES

webconference.com

webconference.com/entrar+ou+criar/criar/conferencia/terminando

 WEB  
CONFERENCE

# MUITO OBRIGADO POR PARTICIPAR, VOLTE SEMPRE!

Deixe o seu feedback, é muito importante para nós

Diga o que achou da conferência a partir da WEB...

ENVIAR

PARA O 2º CASO( Cadastrar-se e Entrar Numa Conferência)



# SEJA BEM-VINDO AO WEB CONFER

CONECTE-SE AO MUNDO  
COM UM SIMPLES CLIQUE

CRIE OU PARTICIPE EM UMA REUNIÃO VÍ

## CRIANDO A CONTA DA WEB CONFERENCE

Nome de usuário:

Número Telefónico:

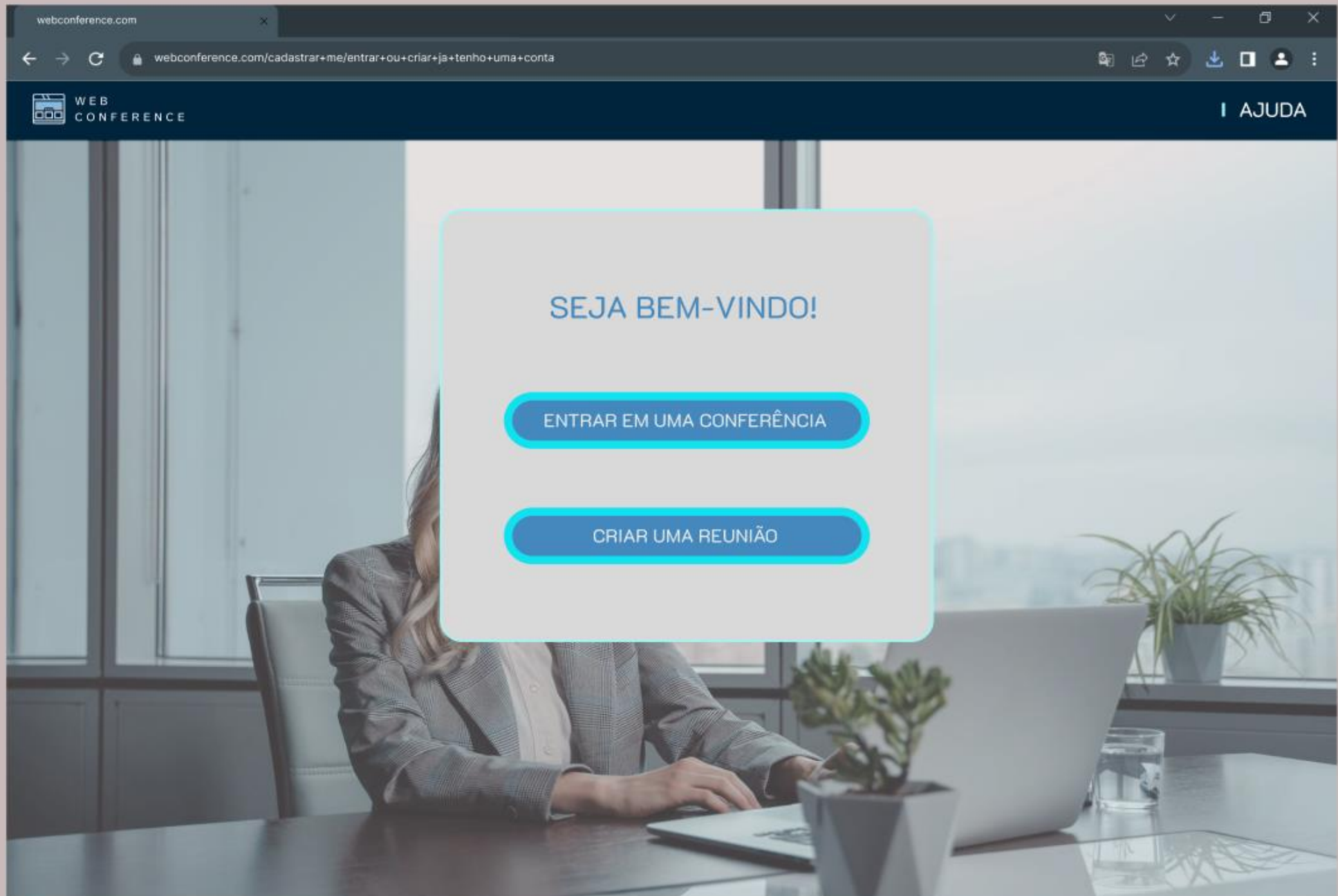
Palavra-passe:

Confirmar palavra-passe:

CRIAR









## Dados da conferência

ENTRAR COMO:

ID DA CONFERÊNCIA:

SENHA DA CONFERÊNCIA:

# “NOME DO UTILIZADOR”, VOCÊ ESTÁ NA CONFERÊNCIA CRIADA POR “ NOME DO CRIADOR”

Aguarde até que o administrador da conferência aceite você lá

ENVIANDO REQUERIMENTO 🌀



SAIR



CHAT



PARTILHAR ECRÃ



GRAVAR




ABRIR CÂMERA



ABRIR SOM



PARTICIPANTES



VOCÊ JÁ ESTÁ NA CONFERÊNCIA

"NOME DO CONVIDADO/ADMINISTRADOR" A SUA CONEXÃO ESTÁ ÓTIMA

INFORMAÇÕES DA REUNIÃO







MUITO OBRIGADO POR PARTICIPAR, VOLTE SEMPRE!

Deixe o seu feedback, é muito importante para nós

Diga o que achou da conferência a partir da WEB...

ENVIAR