

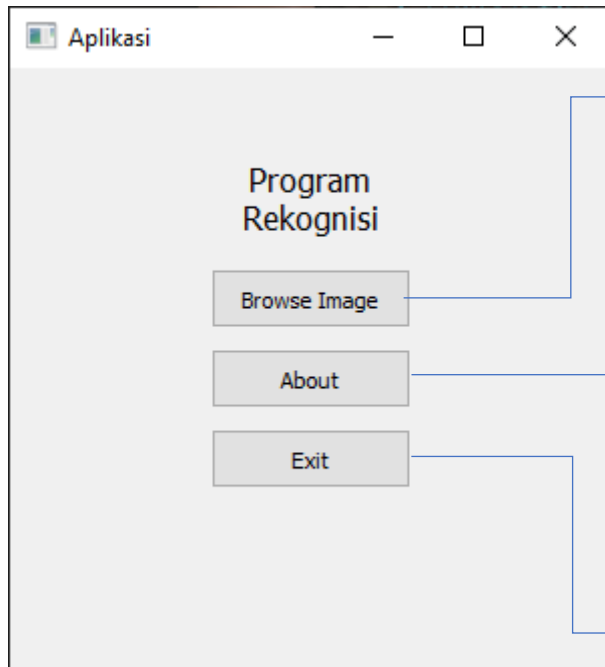
Manual Book



Panah merah diartikan sebagai transisi atau perpindahan dari tampilan sebelumnya ke tampilan selanjutnya

Panah Biru diartikan sebagai penjelasan mengenai tampilan – tampilan dari program

Menu Utama



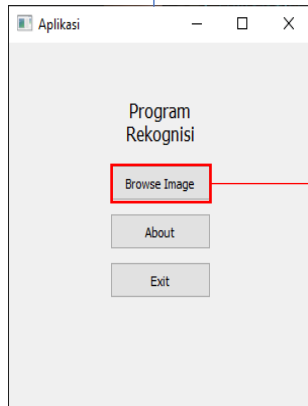
Tombol Browse image saat ditekan akan muncul tampilan browse file untuk memilih gambar

Tombol About saat ditekan akan muncul tampilan tentang program dan cara kerja program

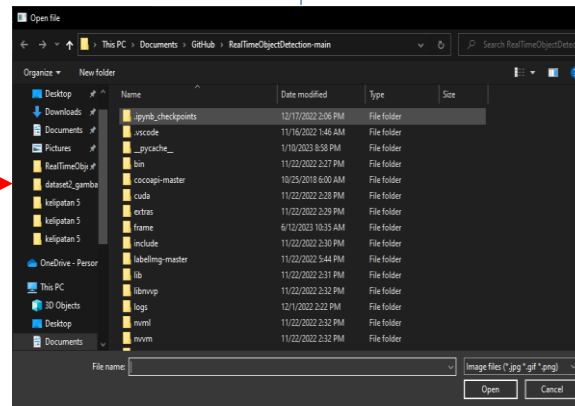
Tombol Exit untuk keluar dari program

Modul Browse Image

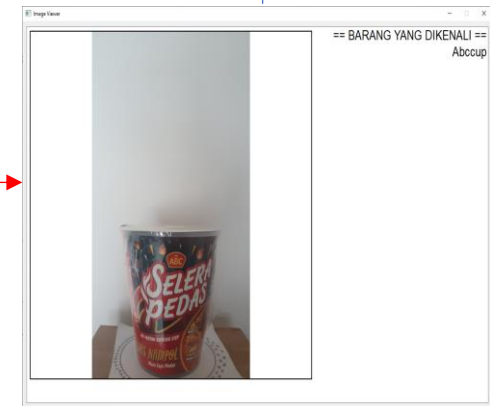
Tekan Tombol Browse Image untuk memilih gambar produk yang ingin di rekognisi



Pilih gambar produk dari device laptop atau komputer

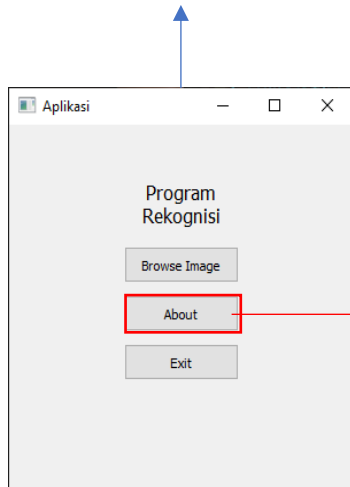


Gambar produk akan direkognisi dan dideteksi oleh program dengan nama label produk dan list produk di sebelah kanan

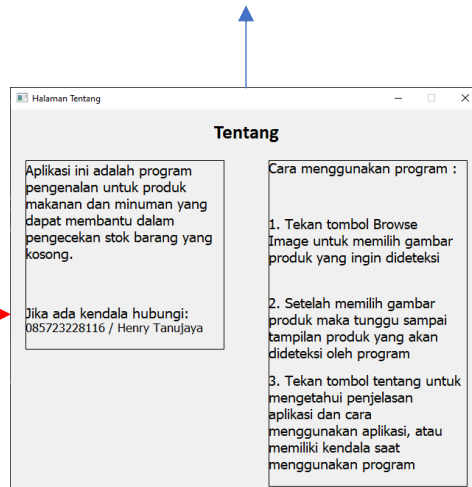


Modul About

Tekan Tombol About untuk melihat penjelasan dan cara penggunaan program



Tampilan ketika tombol About ditekan oleh user



Catatan:

Jika ada kendala pada program dapat menghubungi kontak yang berada pada tampilan About