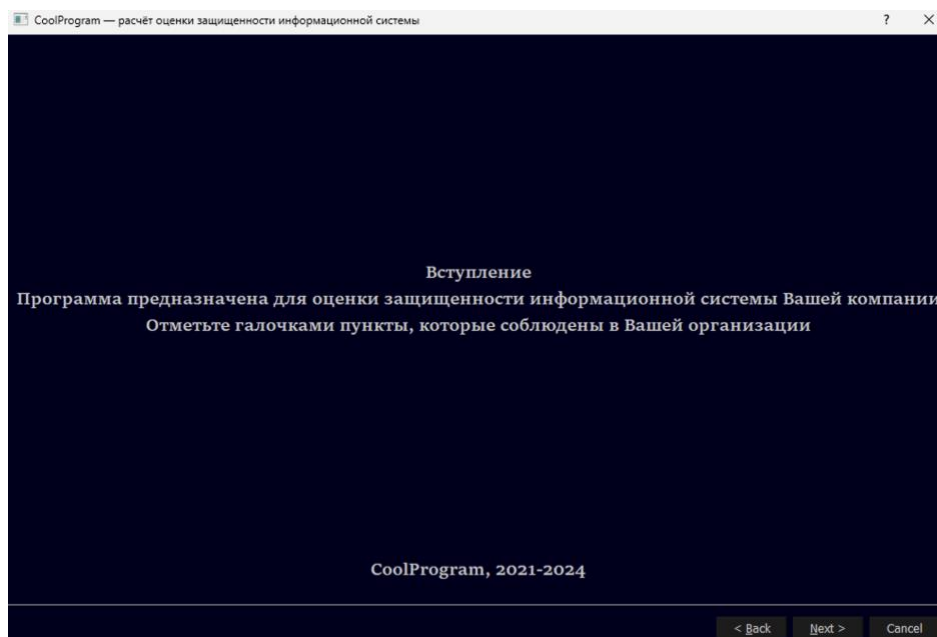


МИНИСТЕРСТВО НАУКИ И ВЫСШЕГО ОБРАЗОВАНИЯ РОССИЙСКОЙ  
ФЕДЕРАЦИИ  
федеральное государственное бюджетное образовательное учреждение высшего  
образования  
«АЛТАЙСКИЙ ГОСУДАРСТВЕННЫЙ УНИВЕРСИТЕТ»  
Институт цифровых технологий, электроники и физики  
Кафедра информационной безопасности

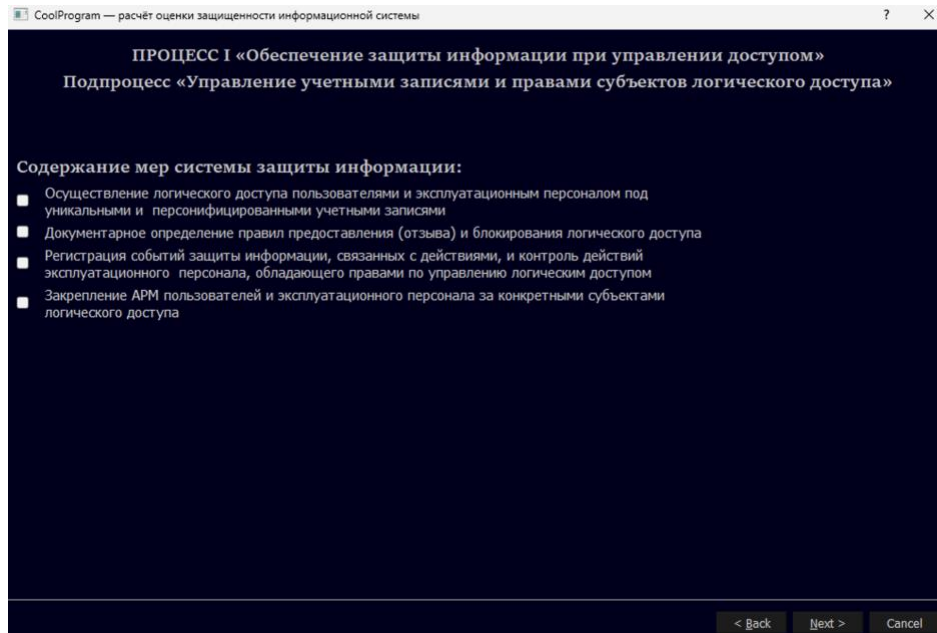
## ИНСТРУКЦИЯ К ПРОГРАММЕ COOLPROGRAM

Барнаул 2024

1. Запустить программу.
2. Открывается начальная страница программы. Необходимо нажать кнопку «Next» (Далее) в нижнем правом углу окна.

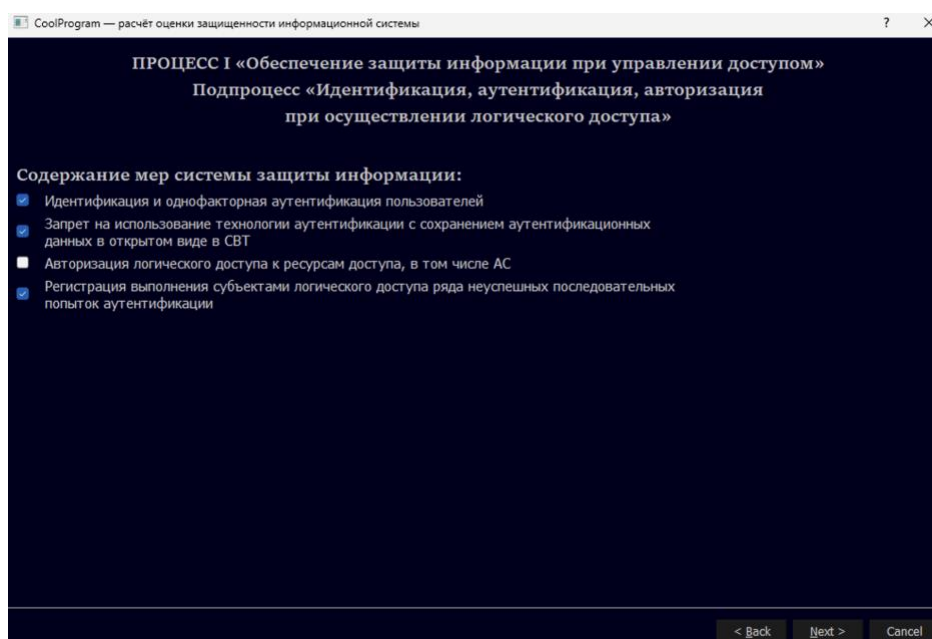


3. Сразу же произойдет переход на страницу, которая содержит в себе номер процесса (подпроцесса), его название и содержание мер систем защиты информации.



4. Здесь необходимо выбрать меру (указать галочку), которая реализована в организации. Если мера не реализована, оставить поле пустым.
  - а. Выбор/не выбор мер характеризуется числовым значением – 1 или 0 соответственно. 1 – мера реализована, 0 – мера не реализована.

b. На скриншоте ниже можно увидеть 3 отмеченные галочки из 4. Именно так необходимо производить выбор.



5. Все действия необходимо произвести и для следующих подпроцессов, процессов и направлений. Для этого необходимо нажать на кнопку «Next» и продолжить отмечать галочками реализованные меры.

6. После оценки всех направлений произойдет переход на страницу Итоговые расчеты оценки. На этой странице необходимо нажать на кнопку «Показать», после чего на странице отобразится итоговая оценка защищенности ИС в соответствии с ГОСТ.

