















Prueba técnica para Smart Talent

Features

como Usuario puedes

-  Crear reservas en los Hoteles
-  Ver el listado de tus reservas
-  Buscar hoteles de tu preferencia
-  Llenar formulario para confirmar reserva
-  Recibir email con confirmación de la reserva

como Agente puedes

-  Ingresar al panel de administración
-  Crear Hoteles
-  Crear habitaciones para tus hoteles
-  Cada habitación tiene:
 - costo base
 - tipo de habitación
 - impuesto
 - ubicación
 - descripción
-  Agregar habitaciones a hoteles ya creados
-  Modificar los datos de tus hoteles
-  Modificar los datos de tus habitaciones
-  Ver las reservas en tus hoteles
-  Ver detalles de las reservas en mis hoteles
- ☒ Habilitar o deshabilitar hoteles
- ☒ Habilitar o deshabilitar habitaciones

Instalación

Install my-project with npm

```
npm install my-project
cd my-project
```

Deployment

Para desplegar este proyecto usa

```
npm run dev
```

Accesos

Como usuario

Se puede generar reservas sin loguearse

```
Usuario: huesped@test.com  
contraseña: password
```

Como Agente

Al ingresar se habilita el panel administrativo

```
Usuario: agente@test.com  
contraseña: password
```

Demo

[Ir a demo en azure](#)

Authors

- [@hephitao](#)