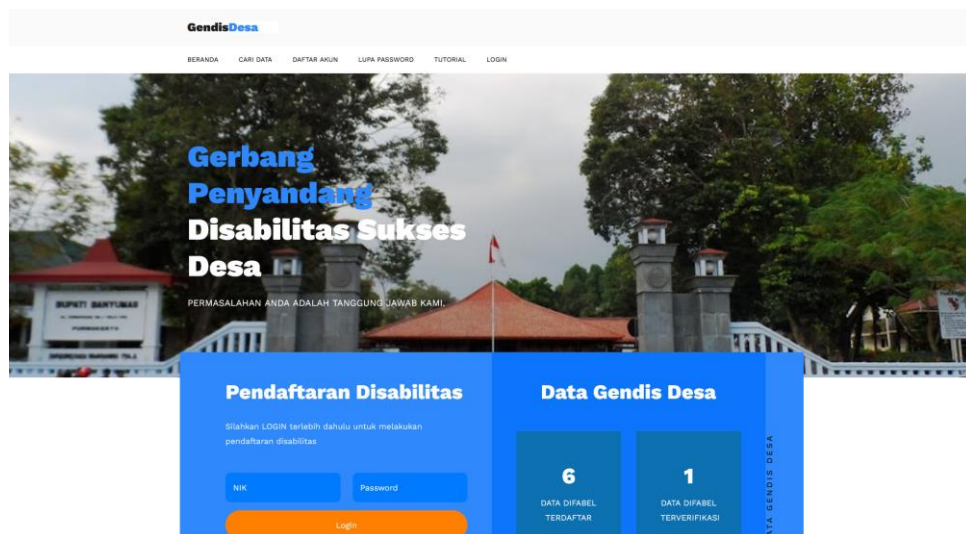


# MANUAL BOOK APLIKASI GENDIS DESA

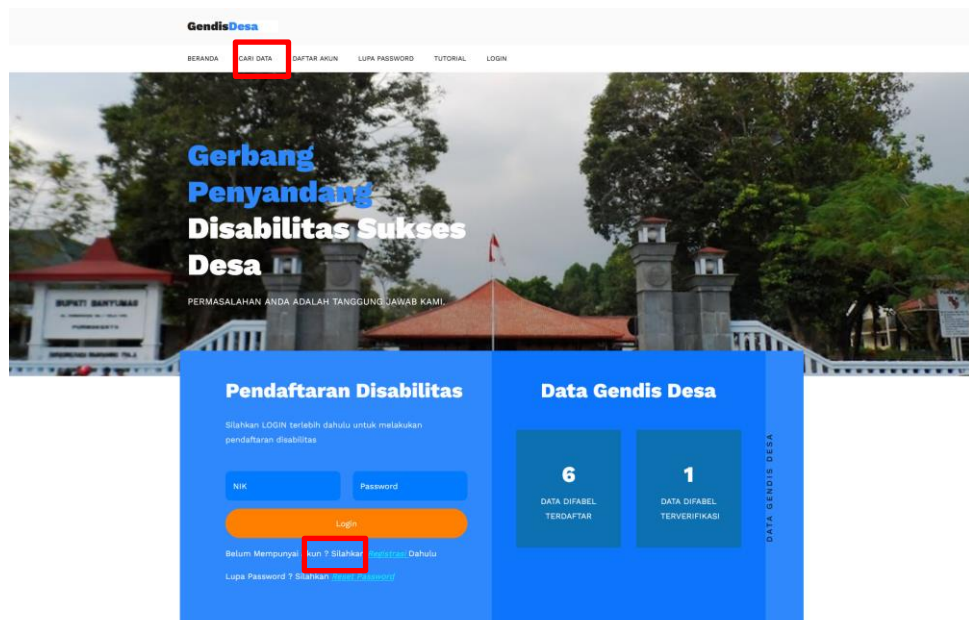
## “USER MASYARAKAT”

### A. Pendaftaran Aplikasi Gendis Desa

Gendis Desa ialah aplikasi yang digunakan sebagai inovasi pelayanan publik untuk menangani permasalahan yang dihadapi para penyandang disabilitas di wilayah kabupaten banyumas. Untuk mengakses aplikasi Gendis Desa langkah pertama buka browser mozilla, chrome atau yang lainnya lalu ketikkan alamat <http://gendisdesa.banyumaskab.go.id/>. Gambar dibawah ini ialah tampilan beranda dari aplikasi Gendis Desa.



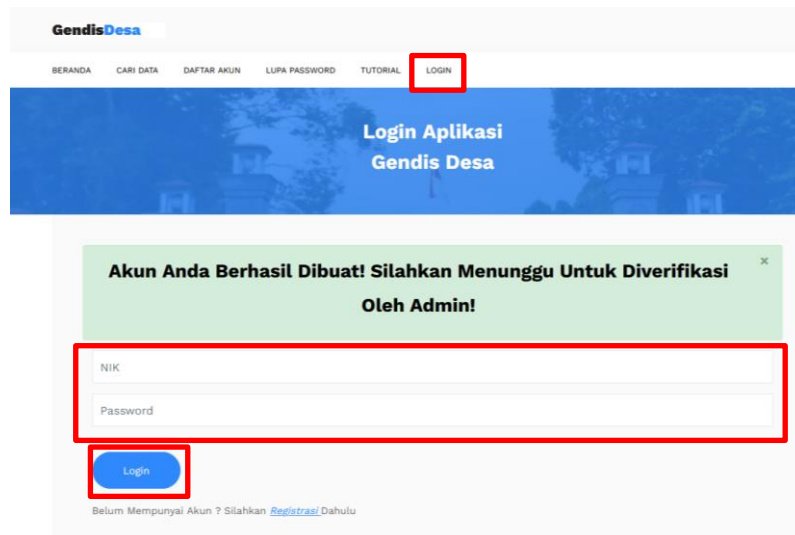
Untuk mendaftar akun klik daftar akun atau registrasi



Setelah itu isi form yang telah disediakan kemudian klik kirim data ketika telah selesai mengisi form.

The screenshot shows the registration form on the GendisDesa website. The form is titled 'GendisDesa' and includes a navigation bar with 'BERANDA', 'CARI DATA', 'DAFTAR AKUN', 'LUPA PASSWORD', 'TUTORIAL', and 'LOGIN'. The form fields are: NIK, Nama Lengkap, Tempat Lahir (mm/dd/yyyy), Jenis Kelamin (dropdown), Desa, RT, RW, Kecamatan, Kabupaten, Provinsi, No. Telepon (WA), and Password. A red box highlights the entire form area. Below the form is a 'Kirim Data' button, also highlighted with a red box. At the bottom, there is a link: 'Sudah Mempunyai Akun ? Silahkan Login'.

Kemudian untuk menggunakan aplikasi akun harus terverifikasi terlebih dahulu oleh admin aplikasi Gendis Desa. Setelah akun terverifikasi maka langkah selanjutnya untuk login klik login. Lalu isi form NIK dan password yang telah di daftarkan tadi kemudian klik login.



**GendisDesa**

BERANDA CARI DATA DAFTAR AKUN LUPA PASSWORD TUTORIAL **LOGIN**

**Login Aplikasi  
Gendis Desa**

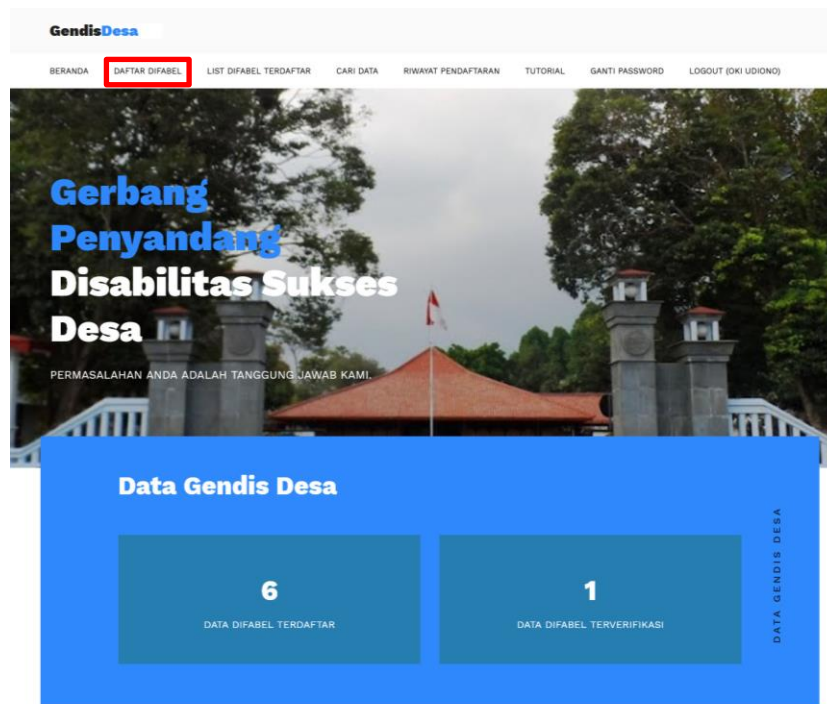
**Akun Anda Berhasil Dibuat! Silahkan Menunggu Untuk Diverifikasi  
Oleh Admin!**

NIK  
Password

**Login**

Belum Mempunyai Akun? Silahkan [Registrasi](#) Dahulu

Setelah login maka akan beralih ke halaman beranda kembali namun menu yang berada di atas berbeda dengan ketika belum login. Klik daftar difabel untuk mendaftarkan difabel.



**GendisDesa**

BERANDA **DAFTAR DIFABEL** LIST DIFABEL TERDAFTAR CARI DATA RIWAYAT PENDAFTARAN TUTORIAL GANTI PASSWORD LOGOUT (KLIK UDIONO)

**Gerbang  
Penyandang  
Disabilitas Sukses  
Desa**

PERMASALAHAN ANDA ADALAH TANGGUNG JAWAB KAMI.

**Data Gendis Desa**

**6**  
DATA DIFABEL TERDAFTAR

**1**  
DATA DIFABEL TERVERIFIKASI

DATA GENDIS DESA

Kemudian isi form pendaftaran difabel setelah selesai dan telah di koreksi klik kirim data.

GendisDesa

BERANDA

DAFTAR DIFABEL

LIST DIFABEL TERDAFTAR

CARI DATA

RUBRIK PENDAFTARAN

TUTORIAL

GANTI PASSWORD

LOGOUT (AKI USUNG)

PENDAFTARAN DIFABEL

Masukkan Data

Masukkan NIK

Masukkan No. KK

Masukkan Nama

Masukkan No. OTKIS

Masukkan Tempat Lahir

mm/dd/yyyy

Jenis Kelamin

--

Agama

--

Alamat (Jalan/Perumahan) Sesuai KTP

RT

RW

Desa

Kecamatan

Kabupaten

No. Telp. (WA)

Jenis Disabilitas

--

Alat Bantu

--

Fasilitas Kesehatan

--

Keterampilan

--

Organisasi

--

Pekerjaan

--

Kebutuhan Pelatihan Keterampilan

--

Kebutuhan Perawatan Medis/Psikologi

--

Kondisi Difabel

--

Permasalahan yang dihadapi

Data Orang tua

Tulis NIK Ayah

Tulis Nama Ayah

Tulis No. KK Ayah

Tulis Tempat Lahir Ayah

mm/dd/yyyy

Agama

--

Alamat (Jalan/Perumahan) Sesuai KTP

RT

RW

Desa

Kecamatan

Kabupaten

No. Telp. (WA)

Tulis NIK Ibu

Tulis Nama Ibu

Tulis No. KK Ibu

Tulis Tempat Lahir Ibu

mm/dd/yyyy

Agama

--

Alamat (Jalan/Perumahan) Sesuai KTP

RT

RW

Desa

Kecamatan

Kabupaten

No. Telp. (WA)

Kondisi Orang Tua

--

Kirim Data

Ketika sudah berhasil mendaftar maka akan kembali ke beranda dan terdapat teks seperti gambar di bawah ini.

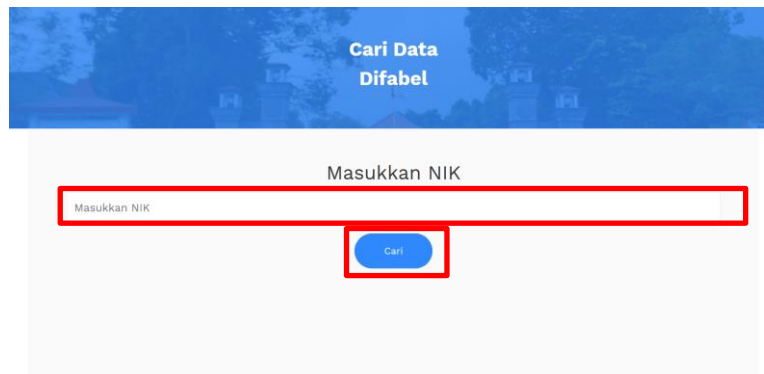


## B. Cari Data Difabel

Untuk mencari data difabel caranya dengan klik menu cari data.



Selanjutnya masukan NIK difabel yang ingin dicari datanya kemudian tombol klik cari.



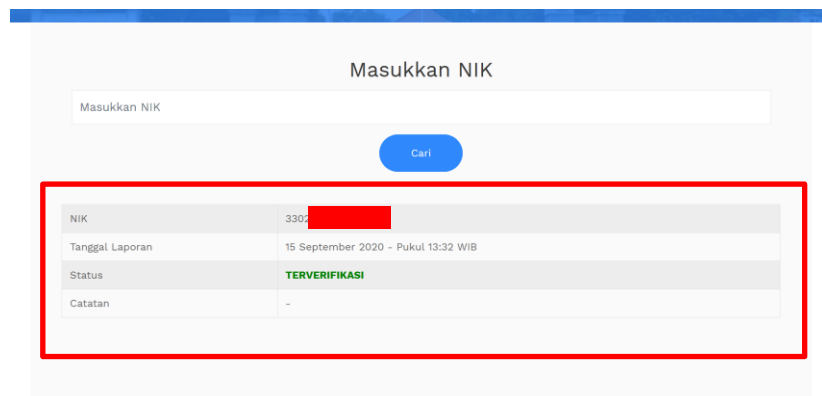
Cari Data Difabel

Masukkan NIK

Masukkan NIK

Cari

Gambar dibawah ini adalah hasil dari pencarian data difabel.



Masukkan NIK

Masukkan NIK

Cari

NIK	3302 [REDACTED]
Tanggal Laporan	15 September 2020 - Pukul 13:32 WIB
Status	TERVERIFIKASI
Catatan	-