







Javascript Pflichtübung

Vervollständige und erweitere das Beispiel „Warenkorb“ aus dem Unterricht.



	Samsung Galaxy S i9000 8GB
	HTC Desire HD
	Apple iPhone 4 16GB schwarz
	Nokia N8 dark grey/black
	HTC Wildfire



Produkt	Stück	Optionen
Samsung Galaxy S i9000 8GB	1	  
HTC Desire HD	1	  

Gegeben ist eine HTML-Datei mit einer Produktliste und einem Warenkorb. Produkte können markiert und in den Warenkorb gelegt werden. Existiert ein Artikel bereits wird die Stückzahl um 1 erhöht. Im Warenkorb kann die Stückzahl erhöht werden indem auf das „+“ Icon geklickt wird.

Aufgabenstellung:

- **Markierung aufheben**
Nachdem Artikel erfolgreich dem Warenkorb hinzugefügt wurden, soll die Markierung in der Produktliste aufgehoben werden.
- **Stückzahl verringern.**
Beim Klick auf das Minus neben dem Artikel im Warenkorb soll die Stückzahl um 1 verringert werden, sobald die Stückanzahl kleiner als 1 ist soll der Artikel entfernt werden.
- **Artikel entfernen**
Um einen Artikel aus der Liste zu entfernen belege den rechten Button der Spalte Optionen mit einer Funktion welche den Artikel aus dem Warenkorb entfernt.
- **Warenkorb leeren**
Erstelle und positioniere unter dem Warenkorb einen Link welcher eine Funktion zum Leeren des Warenkorbs aufruft.

Abgabe:

Den kompletten Ordner(nicht als .zip- oder .rar- File) und richtig benannt (KURS_VORNAME_NACHNAME) via Abgabetool bist spätestens 5. 06. 2012.