

バージョン管理システム アンジミン

変更履歴

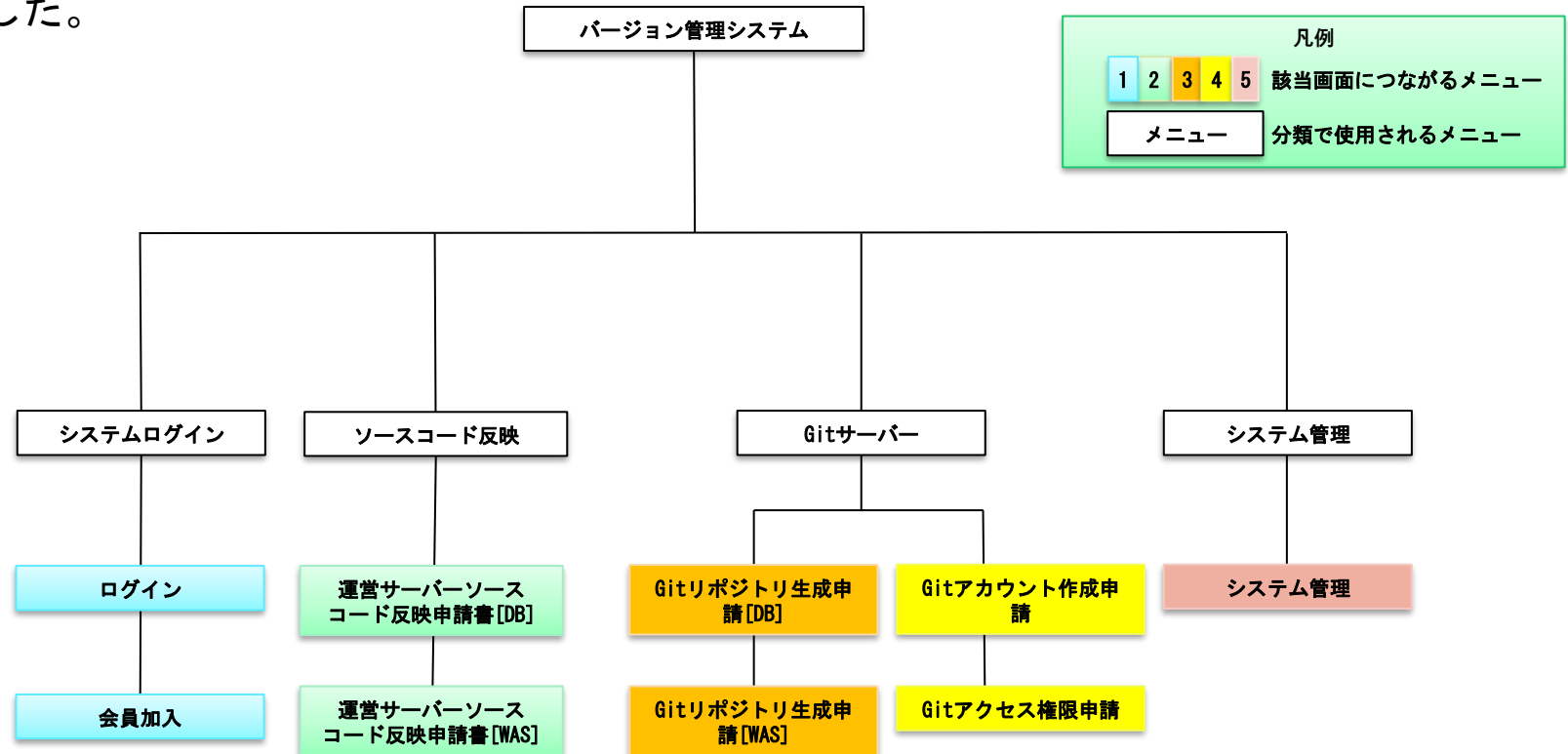
バージョン	変更内容	作成日	作成者	備考
0.1	草案作成	2024. 02. 02	アンジミン	
0.2	目次及び内容構成の修正	2024. 03. 14	アンジミン	
0.3	内容補完	2024. 05. 09	アンジミン	
1.0	最終検収	2024. 05. 19	アンジミン	

目次

1. プロジェクト内容
2. 開発内容
3. 開発言語及びツール
4. テーブル関係図
5. 一般使用者機能説明
6. 管理者機能説明
7. システム映像視聴

1. プロジェクト内容

- 実際に会社でソース管理の側面でGITのようなソース管理ツールを使用するにあたって効率的にソースコード管理者が履歴管理とソース管理に容易なシステムをポートフォリオとして開発しました。



2. 開発内容

- ログイン
- 会員登録
- アカウント作成申請
- リポジトリ生成[DB]申請
- リポジトリ生成[WAS]申請
- リポジトリアクセス権限申請
- ソースコード反映申請
- 会員機能
- 管理者機能

3. 開発言語及びツール



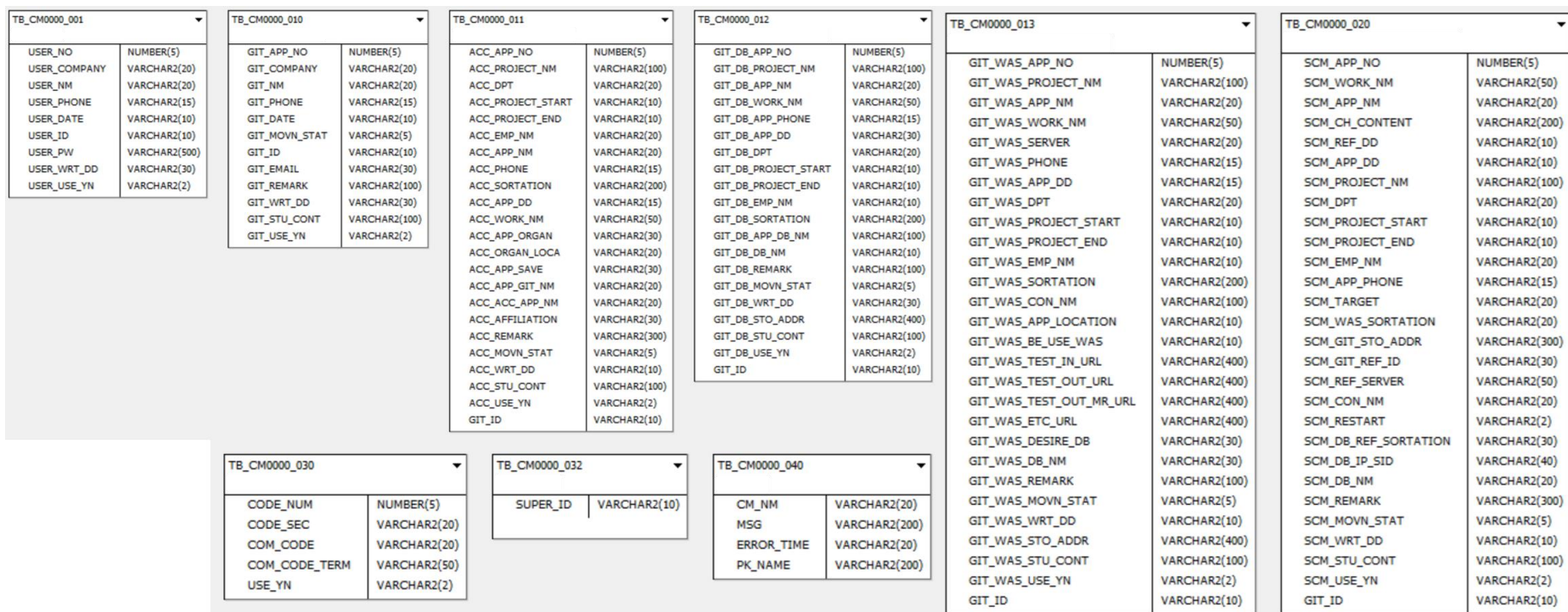
Asynchronous Javascript And XML



JavaScript



4. テーブル関係図



TB_CM0000_001 使用者現況
 TB_CM0000_010 アカウント管理
 TB_CM0000_011 リポジトリアクセス権限
 TB_CM0000_012 リポジトリ申請[DB]
 TB_CM0000_013 リポジトリ申請[WAS]
 TB_CM0000_020 ソースコードの反映申請
 TB_CM0000_030 共通コード

TB_CM0000_032 管理者アカウント
 TB_CM0000_040 エラーログ

5. 一般使用者機能説明

5.1 メイン

ログインと会員登録ができる。

ログイン時に一致する情報がない場合、1のようにリダイレクト後に文句を表記。

5. 一般使用者機能説明

5.2 会員登録申請

各種情報を入力可能。

IDの重複確認ボタンで1のようなイベントが発生。

暗号化アルゴリズムはSHA-512 ハッシュ関数として設計。

バージョン管理システム

会員登録申請

所属	<div>選択</div>	ユーザ	<div></div>
ID	<div><div>重複確認</div></div>	パスワード	<div></div>
連絡先	<div></div>	パスワード再確認	<div></div>

申請する

目録移動

copyright © 2024 A.I.M. all right reserved.

使用可能なIDです
既に使用されているIDです

5. 一般使用者機能説明

5.3 一般使用者ログイン[ソースコード反映申し込み書リスト]

ソースコード反映申し込み書リストにリダイレクトされ一般使用者専用画面のみ表記するように設計。
自分で作成した申請書のみ表記されるように設計。

1

ログアウト

2024年5月15日 17:01:50 testJM様ようこそ。

バージョン管理機能

- アカウント作成申請
- リポジトリ生成[DB]申請
- リポジトリ生成[WAS]申請
- リポジトリアクセス権限申請
- ソースコード反映申請

会員機能

- 会員情報

バージョン管理システム

ソースコード反映申し込み書リスト

申請日: 2024-01-01 ~ 2025-01-01 変更内容: コンテナ名: 申請者:

反映時点: 2024-01-01 ~ 2025-01-01 コンテナ名: 申請者:

業務名: 進捗状態: 全体

検索

申請する

申請番号	業務名	コンテナ名	反映ID	変更内容	申請者	申請日	反映時点	進捗状態
229	太陽光メンテナンス	red	red	太陽光メンテナンス管理	testJM	2024-01-23	2024-02-29	申請中

以前 1 次

※ 申請者本人の申請件のみ表示されます。

copyright © 2024 AJM. all right reserved.

1 ログアウトを押すとリダイレクトされログアウト

2 各種メニューに移動可能

3 項目をクリックすると詳細画面に移動

4 条件を入力し、検索可能

5 申請画面に移動

5. 一般使用者機能説明

5.4 ソースコード反映申請書作成書

ソースコード反映申込書を作成することができる。

一般使用者が入力できるすべての入力欄は、最小文字数と最大文字数の範囲が決まっており、これに一致しない場合、例外処理で通知が発生する。

EX 事業名の文字範囲は1~49です。

ソースコード反映申請書作成

申請者情報

事業名		担当部署	選択
事業期間	2024-01-01 ~ 2025-01-01	担当名	
申請者	test001	申請承認者	
業種名		申請日	2024-01-01
反映対象	*Application: Odbase		
変更内容			

アプリケーション反映情報

アプリケーション	*Application: Odbase		
ラジオボタン			
反映ID			
更新モード(EP)			
コメント			
反映時点	2024-01-01	再反映可能	*: On

DB反映情報

DB反映区分	*Table/View: OdbasePackage: Odbase Odbase		
ラジオボタン			
反映ID			
DB IP(CSD)	DBアカウント		

申請ボタン 申請書リストに移動ボタン

① 部署はDBの共通コードデータを照会

② ラジオボタンで設計されているが、その他を選択して文字を入力すると同じDBカラムに挿入される

③ 申請ボタン
申請後、自動的に申請書が申請中の状態に変更される

④ 申請書リストに移動ボタン

5. 一般使用者機能説明

5.5 ソースコード反映申請書照会

ソースコード反映申請書を確認することができる。

ソースコード反映申請書照会

申請書情報	申請番号: 229	実行日時: 申請中
実行日時選択		

申請書情報	申請者: 本橋浩一	担当部署: 経営企画部
申請期間: 2024-01-01 ~ 2024-01-31	担当者: 田中隆子	
申請書: test01	申請承認者: 田中隆子	2024-01-01
実行内容: 本橋浩一	申請日: 2024-01-01	
実行内容: 本橋浩一		

プログラム反映情報

WAC区分	01
サマリタイプ	001
反映ID	001
実行キーバース(P)	001
実行日時	2024-01-01
実行内容	2024-01-01
実行結果	実行成功

DB反映情報

DB反映区分	Table/View
サマリタイプ	001
反映ID	001
DB (P) (SD)	001
実行日時	2024-01-01
実行内容	2024-01-01
実行結果	実行成功

※ 申請情報がない場合は「1」。

① 修正ボタン

② 申請書リストに
移動ボタン

1 2

5. 一般使用者機能説明

5.6 ソースコード反映申請書修正

ソースコード反映申請書を修正や削除することができる。

すべてのデータは削除してもDBから完全に削除するのではなく、データは維持したまま照会条件節で照会ができないように設計。

ソースコード反映申請書修正

申請書情報

申請番号	229	実行状態	
既に実行済み			

申請書情報

事業名	本國光ソフトバンク	設立部署	通信事業部
事業期間	2024-01-01 - 2025-07-31	担当	田中隆子
申請者	加藤	申請部署	100-1000-1000
業種名	本國光ソフトバンク	申請日	2024-01-01
反映対象	Project/Project/Project		
変更内容	本國光ソフトバンク管理		

プロジェクト情報

WKS区分	On/Off: On/Off
プロジェクト名	001
反映ID	001
反映サービス名(別)	001
コメント	001
反映終了	2024-02-29
反映可否	On

反映情報

反映区分	Project/Project/Project
プロジェクト名	001
反映ID	001
反映サービス名(別)	001
コメント	001

1 2

① 赤い削除ボタン

② 青い修正ボタン

③ ラジオボタンで設計されているが、その他を選択して文字を入力すると同じDBカラムに挿入される

5. 一般使用者機能説明

5.7 アカウント作成申請リスト

アカウント作成申請リストが自分の申請書のみ照会できるように設計。

バージョン管理システム

アカウント作成申請リスト

検索条件:

- 申請日: 2024-01-01 ~ 2025-01-01
- ID:
- 所属:
- 名前:
- 役職:
- 実行状態: 全件

検索

申請番号	所属	申請者	ID	名前	申請日	実行状態
104	メンテナンス部	test0000	test0000	test0000.jp	2023-02-28	申請中

1 2 3

※ 申請者本人の申請書のみ表示されます。

copyright © 2024 ANJIMIN. all right reserved.

① 項目をクリックすると詳細画面に移動

② 条件を入力し、検索可能

③ 申請画面に移動

5. 一般使用者機能説明

5.8 アカウント作成申込書作成

アカウント作成申込書を作成することができる。

一般使用者が入力できるすべての入力欄は、最小文字数と最大文字数の範囲が決まっており、これに一致しない場合、例外処理で通知が発生する。

ログアウト 2024年01月 10日 15:56:02 test.M様ようこそ。

バージョン管理システム

アカウント作成申込書作成

申込書情報	
申込者	test0000
申込者の連絡先	
申込部署	メンテナンス部
申請日	2024-01-01
申込部ID	test.M
申込者メール	
備考	

* 申込書の内容は保管されます。

申請する 日録移動

① 部署はDBの共通コードデータを照会

② 申請ボタン
申請後、自動的に申請書が申請中の状態に変更される

③ 申請書リストに移動ボタン

5. 一般使用者機能説明

5.9 アカウント作成申込書照会

アカウント作成申込書を確認することができる。

バージョン管理システム

アカウント作成申込書照会

申請管理情報	
申請番号	134
実行状態	申請中
詳細表示内容	

申請者情報	
申請人	知成0000
申請人連絡先	090-1111-1111
申請人所属	プロジェクト部
申請日	2023-05-20
申請人ID	知成M
申請者メール	知成0000@ac.jp
備考	X

※ 画面のバリエーションは1250px未満で固定されます。

1 2

① 修正ボタン

② 申請書リストに
移動ボタン

5. 一般使用者機能説明

5.10 アカウント作成申込書修正

アカウント作成申込書を修正や削除することができる。

すべてのデータは削除してもDBから完全に削除するのではなく、データは維持したまま照会条件節で照会ができないように設計。

バージョン管理システム

アカウント作成申込書修正

申請情報

申請番号	1111	進行状態	申請中
申請日			

申請情報

申請人	test0001
申請人連絡先	090-1111-1111
申請人所属	メンテナンス部
申請日	2023-10-28
申請人ID	test001
申請人メール	test001@ac.ac
備考	X

※ 申請書の訂正は得意先様のみです。

1 2

削除 修正 印刷

① 赤い削除ボタン

② 青い修正ボタン

5. 一般使用者機能説明

5.11 リポジトリ生成申請[DB]リスト

リポジトリ生成申請[DB]リストが自分の申請書のみ照会できるように設計。

バージョン管理システム

リポジトリ生成申請[DB]リスト

検索条件:

- 申請日: 2024-01-01 ~ 2025-01-01
- 申請者:
- DBユーザー:
- DBサーバー:
- 実行状態: 全件

検索

申請番号	申請者	DBサーバー	DBユーザー	申請書	申請日	実行状態
109	力高礼子	OPCL	red	testM	2024-01-01	申請中

※ 申請者本人の申請時のみ表示されます。

Copyright © 2024 AM. All rights reserved.

① 項目をクリックすると詳細画面に移動

② 条件を入力し、検索可能

③ 申請画面に移動

5. 一般使用者機能説明

5.12 リポジトリ生成申請[DB]作成

リポジトリ生成申請[DB]を作成することができる。
一般使用者が入力できるすべての入力欄は、最小文字数と最大文字数の範囲が決まっており、これに一致しない場合、例外処理で通知が発生する。

バージョン管理システム

リポジトリ生成申請書[DB]作成

申請書種別

申請書種別	申請期間	申請者	区分	申請者の連絡先	申請日	申請書キーパー	ID	備考
	2024-01-01 ~ 2025-01-01	h29999			2024-01-01	申請書キーパー		

申請日

申請書キーパー

ID

備考

申請日

申請書キーパー

ID

備考

① 部署はDBの共通コードデータを照会

② ラジオボタンで設計されているが、その他を選択して文字を入力すると同じDBカラムに挿入される

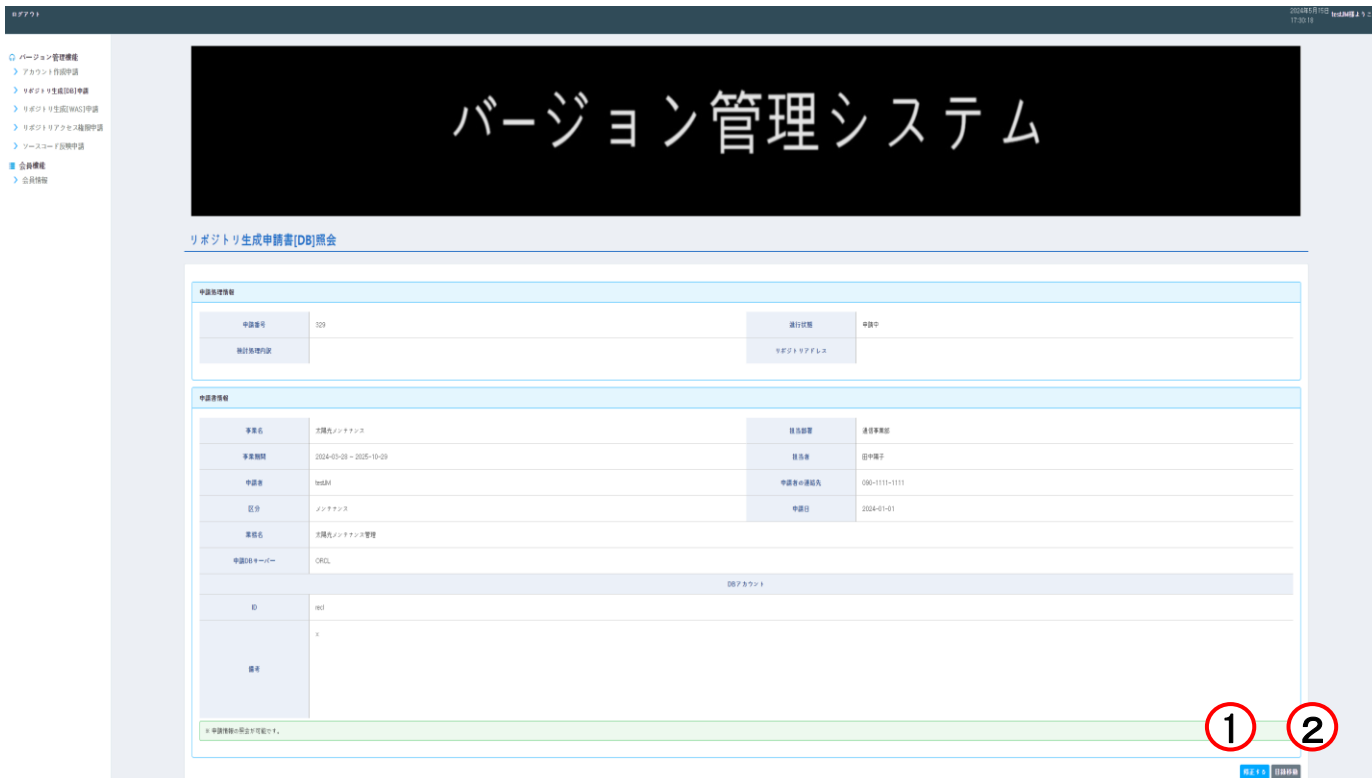
③ 申請ボタン
申請後、自動的に申請書が申請中の状態に変更される

④ 申請書リストに移動ボタン

5. 一般使用者機能説明

5.13 リポジトリ生成申請[DB]照会

リポジトリ生成申請[DB]を確認することができる。



①修正ボタン

② 申請書リストに
移動ボタン

5. 一般使用者機能説明

5.14 リポジットリ生成申請書[DB]修正

リポジトリ生成申請書[DB]を修正や削除することができる。
すべてのデータは削除してもDBから完全に削除するのではなく、
データは維持したまま照会条件節で照会ができないように設計。

バグフィックス

バージョン管理機能

アカウント1作成申請

リポトリ生成申請[DB]申請

リポトリ生成[DB]申請

リポトリアクセス権限申請

ソースコード1公開申請

会員機能

会員管理

バージョン管理システム

リポトリ生成申請書[DB]修正

申請処理情報

申請番号

329

進行状況

申請中

統計処理内訳

リポトリアクセス

申請書情報

事業名

太陽光メンテナンス

法人部署

倉庫事業部

事業期間

2024-01-01 ~ 2025-12-31

担当者

佐々木

申請者

佐々木

申請者の連絡先

090-1111-1111

区分

メンテナンス

申請日

2024-01-01

業名

太陽光メンテナンス管理

申請種別

TORQUE

WELL

その他

ID

me1

DBアカウント

備考

x

※申請書の印は変更できません。

① 部署はDBの共通
コードデータを照会

② ラジオボタンで設計されているが、その他を選択して文字を入力すると同じDBカラムに挿入される

③ 赤い削除ボタン

④青い修正ボタン

5. 一般使用者機能説明

5.15 リポジトリ生成申請[WAS]リスト

リポジトリ生成申請[WAS]リストが自分の申請書のみ照会できるように設計。

ログアウト

2024年5月16日
14:53:10 testJM様ようこそ。

バージョン管理機能

アカウント作成申請

リポジトリ生成[DB]申請

リポジトリ生成[WAS]申請

リポジトリアクセス権限申請

ソースコード反映申請

会員機能

会員情報

バージョン管理システム

リポジトリ生成申請[WAS]リスト

申請日: 2024-01-01 ~ 2025-01-01

業務名:

申請者:

コンテナ:

サーバー: 全体

進行状態: 全体

検索

申請する

申請番号	業務名	申請サーバー	コンテナ	申請者	申請日	進行状態
354	太陽光メンテナンス管理	min	recl	testJM	2024-01-23	申請中

以前 1 次

※ 申請者本人の申請件のみ表示されます。

①項目をクリックすると詳細画面に移動

②条件を入力し、検索可能

③申請画面に移動

22

5. 一般使用者機能説明

5.16 リポジトリ生成申請[WAS]作成

リポジトリ生成申請[WAS]を作成することができる。
一般使用者が入力できるすべての入力欄は、最小文字数と最大文字数の範囲が決まっており、これに一致しない場合、例外処理で通知が発生する。

ログアウト 2024年01月10日 15:01:45 test@168.105.10.10

バージョン管理機能
アカウント作成申請
リポジトリ生成 [X] 申請
リポジトリ生成 [WAS] 申請
リポジトリアクセス権限申請
ソースコード反映申請

会員機能
会員情報

リポジトリ生成申請[WAS]作成

新規リポジトリ生成申請書[WAS]作成

事業名		担当部署	選択
事業期間	2024-01-01 ~ 2025-01-01	担当者	
申請書	test000	申込書の優先度	
区分		申請日	2024-01-01
事業名		コンテナ名	
申請サーバ	<input checked="" type="radio"/> K8s <input type="radio"/> On-premise <input type="radio"/> その他		
サーバ環境	<input checked="" type="radio"/> OUT <input type="radio"/> ON <input type="radio"/> その他		
使用予定 WAS	<input checked="" type="radio"/> WebLogic <input type="radio"/> Tomcat <input type="radio"/> その他		
テスト内部URL	https://		
テスト外部URL	https://		
テスト外部管理画面URL	https://		
その他URL	https://		
使用希望DB	<input checked="" type="radio"/> TOROL <input type="radio"/> OCROL <input type="radio"/> その他		
DBアカウントID			
備考			

申請する 印刷する

① 部署はDBの共通コードデータを照会

② ラジオボタンで設計されているが、その他を選択して文字を入力すると同じDBカラムに挿入される

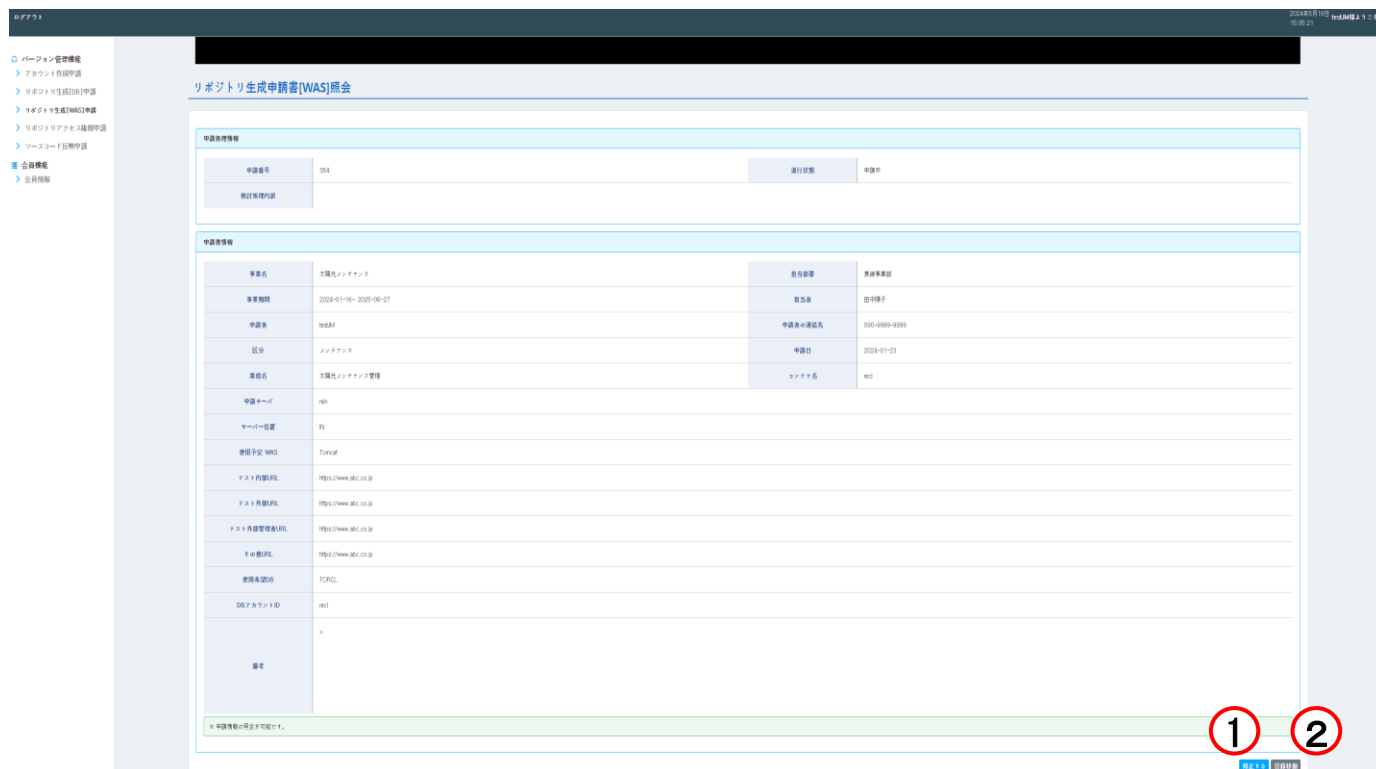
③ 申請ボタン
申請後、自動的に申請書が申請中の状態に変更される

④ 申請書リストに移動ボタン

5. 一般使用者機能説明

5.17 リポジトリ生成申請書[WAS]照会

リポジットリ生成申請書[WAS]を確認することができる。



①修正ボタン

② 申請書リストに 移動ボタン

5. 一般使用者機能説明

5.18 リポジットリ生成申請書[WAS]修正

リポジットリ生成申請書[WAS]を修正や削除することができる。
すべてのデータは削除してもDBから完全に削除するのではなく、
データは維持したまま照会条件節で照会ができないように設計。

リポジットリ生成申請書[WAS]修正

申請書情報	
申請番号	154
実行状態	申請中
提出(再提出)日	

申請書情報			
申請者名	光岡光太郎	担当部署	情報管理部
所属部署	2024-01-10	担当者	田中隆子
申請日	2024-01-10	申請者の連絡先	03-0000-0000
区分	リポジット	申請日	2024-01-10
業務名	光岡光太郎の管理	コネクタ名	test
申請理由	Direct, Other, Other (その他)		
サーバー位置	OOST, Other (その他)		
接続予定 WAS	OOST, Other (その他)		
テスト内URL	https://www.dbc.co.jp		
テスト外URL	https://www.dbc.co.jp		
テスト外部管理URL	https://www.dbc.co.jp		
その他URL	https://www.dbc.co.jp		
接続希望時	FORD, OOST, Other (その他)		
DBアカウントID	test		
備考	test		

* 申請書の行は削除できません。

① 部署はDBの共通
コードデータを照会

② ラジオボタンで設
計されているが、そ
の他を選択して文字
を入力すると同じDB
カラムに挿入される

③ 赤い削除ボタン

④ 青い修正ボタン

5. 一般使用者機能説明

5.19 リポジトリアクセス権限リスト

リポジトリアクセス権限リストが自分の申請書のみ照会できるように設計。

バージョン管理システム

リポジトリアクセス権限リスト

検索条件:

- 申請日: 2024-01-01 ~ 2025-01-01
- 申請種別: [選択]
- リポジトリ: [選択]
- 申請種別: [選択]
- 照会位置: 全体
- 照会範囲: 全体

申請番号	申請者	権限申請種別	照会位置	リポジトリ	申請番号	申請日	進行状況
253	太郎山ノリタツツ管理	TOROL	自	red	12345678	2024-01-16	申請中

※ 申請者本人の申請書のみ表示されます。

① 項目をクリックすると詳細画面に移動

② 条件を入力し、検索可能

③ 申請画面に移動

5. 一般使用者機能説明

5.20 リポジトリアクセス権限申請書作成

リポジトリアクセス権限申請書を作成することができる。
一般使用者が入力できるすべての入力欄は、最小文字数と最大文字数の範囲が決まっており、これに一致しない場合、例外処理で通知が発生する。

バージョン管理システム

リポジトリアクセス権限申請書作成

申請書情報

申請書名		部署	
申請期間	2024-01-01 ~ 2025-01-01	担当者	
申請者	user000	申請承認者	
区分		申請日	2024-01-01
業務名			
権限申請範囲	<input checked="" type="radio"/> ORIGIN, ORIGIN, ORIGIN, ORIGIN		
権限位置	<input checked="" type="radio"/> ORIGIN, ORIGIN		
リポジトリ			
アクセス申請ID			
アクセス申請者の氏名	user000		
所属			
備考			

申請 承認

① 部署はDBの共通コードデータを照会

② ラジオボタンで設計されているが、その他を選択して文字を入力すると同じDBカラムに挿入される

③ 申請ボタン
申請後、自動的に申請書が申請中の状態に変更される

④ 申請書リストに移動ボタン

5. 一般使用者機能説明

5.21 リポジトリアクセス権限申請書照会

リポジトリアクセス権限申請書を確認することができる。

ログアウト

2024年10月10日
10:00:00 AM
test@163.com

バージョン管理機能

アカウント管理申請

リポジトリ生成(WAS)申請

リポジトリアクセス権限申請

リポジトリアクセス権限申請

ソースコード管理申請

会員機能

会員情報

リポジトリ生成申請書(WAS)照会

申請書情報

申請番号	1014	進行状態	申請中
統計処理状況			

申請書情報

事業名	本國地メンテナンス	担当部署	業務課
事業期間	2024-01-01~2025-09-30	担当者	田中様
申請者	test@163.com	申請者の連絡先	000-0000-0000
区分	メンテナンス	申請日	2024-01-01
業種名	本國地メンテナンス管理	コメント	test
申請コード	test		
サーバー位置	test		
使用予定 WAS	Tomcat		
テスト用URL	http://www.test.com		
テスト用URL	http://www.test.com		
テスト用URL	http://www.test.com		
テスト用URL	http://www.test.com		
使用権限	TCRCL		
DBアクセスID	test		
備考			

※ 申請情報の照会が可能です。

12

2

検索

印刷

① 修正ボタン

② 申請書リストに
移動ボタン

5. 一般使用者機能説明

5.22 リポジトリアクセス権限修正

リポジトリアクセス権限を修正や削除することができる。
すべてのデータは削除してもDBから完全に削除するのではなく、
データは維持したまま照会条件節で照会ができないように設計。

The screenshot shows the 'バージョン管理システム' (Version Management System) interface. The main title is 'バージョン管理システム'. The page is titled 'リポジトリアクセス権限の修正' (Repository Access Permission Modification). The form contains the following fields:

- 申請者情報 (Applicant Information):
 - 申請番号 (Application Number): 203
 - 進行状態 (Progress Status): 申請中 (In Progress)
- 申請情報 (Application Information):
 - 申請者名 (Applicant Name): 大塚元メソッド
 - 申請期間 (Application Period): 2024-01-01 ~ 2025-01-01
 - 申請書 (Application Form): 1000000
 - 区分 (Category): メソッド
 - 業務名 (Business Name): 大塚元メソッド管理
 - 権限申請理由 (Reason for Request): Check, *X, OK, OK, OK, OK, OK, OK
 - 申請位置 (Request Location): *X, OK, OK, OK, OK, OK, OK, OK
 - リポジトリ (Repository): md
 - アクセス申請ID (Access Request ID): 1000000
 - アクセス申請者の氏名 (Access Requester's Name): 1000000
 - 所属 (Affiliation): 1000000
 - 備考 (Remarks):

Annotations on the form:

- ①: Points to the '申請情報' (Application Information) section.
- ②: Points to the '申請位置' (Request Location) field.
- ③: Points to the '削除' (Delete) button at the bottom right.
- ④: Points to the '修正' (Modify) button at the bottom right.

① 部署はDBの共通コードデータを照会

② ラジオボタンで設計されているが、その他を選択して文字を入力すると同じDBカラムに挿入される

③ 赤い削除ボタン

④ 青い修正ボタン

5. 一般使用者機能説明

5.23 会員情報照会

会員情報を確認することができる。

バージョン管理システム

会員情報

氏名	山田太郎	パスワード	*****
ID	0001	パスワード	*****
連絡先	090-1234-5678		

※ 会員情報の追加が可能です。

修正ボタン

① 修正ボタン

1

5. 一般使用者機能説明

5.24 会員情報修正

会員情報を修正することができる。

バージョン管理システム

会員情報修正

所属	メンテナンス部 ▼	使用権	test0000
ID	testM	パスワード	
連絡先	000-2022-1111	パスワード再確認	

※ 会員情報の修正が可能です。

完了

① パスワード再確認
カラムがパスワード
の値と一致しない場
合、再確認イベント
が発生

EX パスワードの確認が一致しません。

② 青い修正ボタン

6. 管理者機能説明

6.1 管理者ログイン - アカウント作成申請管理リスト

アカウント作成申請管理リスト確認が可能。

バージョン管理システム

アカウント作成申請管理リスト

検索条件: 申請日: 2024-01-01 ~ 2025-01-01, ID: , メール: , 性別: , 実行状態: 全表示

申請番号	氏名	申請者	ID	メール	申請日	実行状態
104	山田太郎	test0001	test001	test001@t.co.jp	2024-01-01	申請中
105	山田太郎	test0001	test001	test001@t.co.jp	2024-01-01	申請中
106	山田太郎	test0001	test001	test001@t.co.jp	2024-01-01	完了
107	山田太郎	test0001	test001	test001@t.co.jp	2024-01-01	完了
108	山田太郎	test0001	test001	test001@t.co.jp	2024-01-01	完了
109	山田太郎	test0001	test001	test001@t.co.jp	2024-01-01	完了
110	山田太郎	test0001	test001	test001@t.co.jp	2024-01-01	完了
111	山田太郎	test0001	test001	test001@t.co.jp	2024-01-01	完了
112	山田太郎	test0001	test001	test001@t.co.jp	2024-01-01	完了
113	山田太郎	test0001	test001	test001@t.co.jp	2024-01-01	完了
114	山田太郎	test0001	test001	test001@t.co.jp	2024-01-01	完了
115	山田太郎	test0001	test001	test001@t.co.jp	2024-01-01	完了

※ すべての申請内容が表示されません。

① 項目をクリックすると詳細画面に移動

② 条件を入力し、検索可能

③ この機能は管理者のみが利用でき、ログイン時にセッションチェック確認で設計され、DBに設計されているadminIDでのみ利用できる

6. 管理者機能説明

6.2 アカウント作成申請管理照会

アカウント作成申請管理内容を確認することができる。

バージョン管理システム

アカウント作成申請管理照会

申請番号	100	進行状況	申請中
累計発行内訳	申請中		

申請人	test0000
申請人連絡先	090-1111-1111
申請人氏名	ジョン・ドゥ
申請日	2023-03-28
申請人ID	test00
申請者メールアドレス	test@test.co.jp
署名	X

※ 詳細設定の仕様変更により、この画面は一部変更されています。

1 2

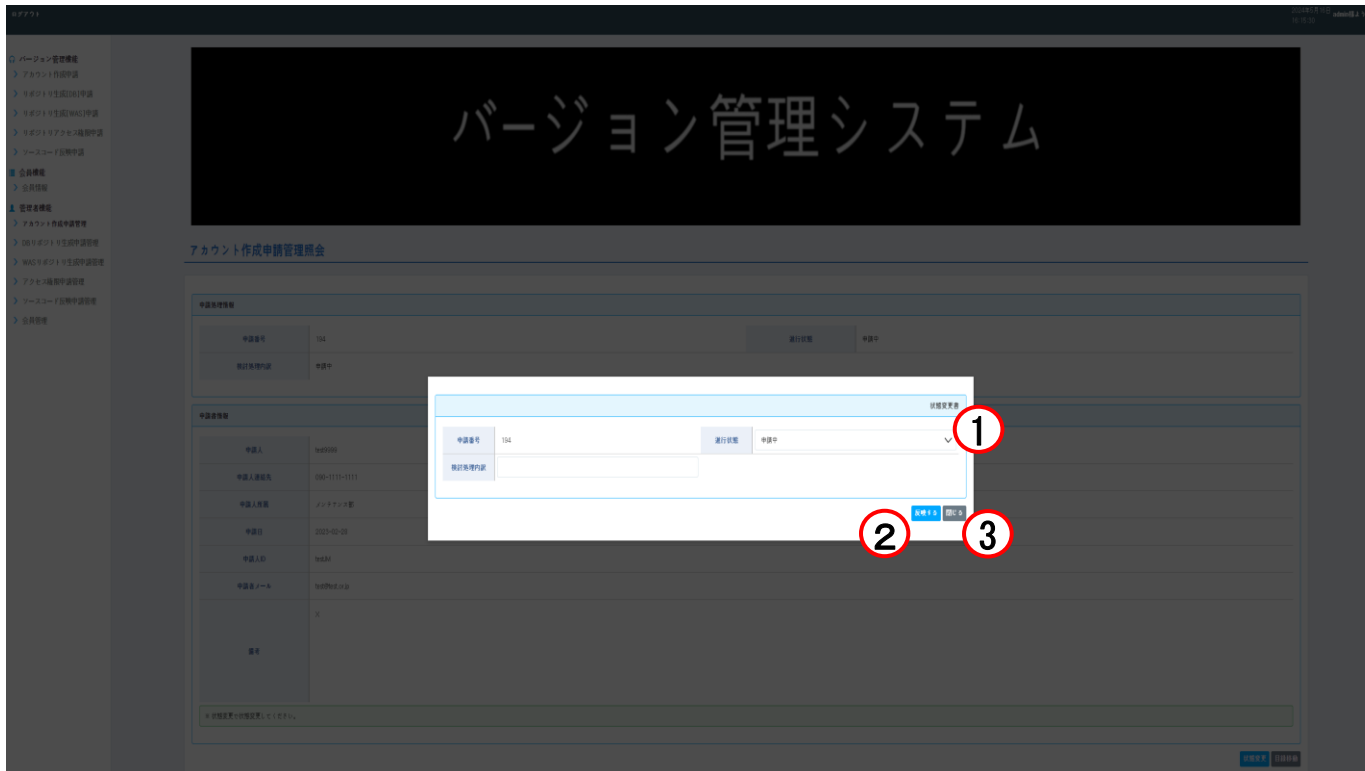
① 申請書の状態変更機能

② 申請書リストに移動ボタン

6. 管理者機能説明

6.3 状態変更書

状態を変更することができる。



① 管理者が申請中, 差し戻し, 補完要請, 完了の状態に変更可能

② 状態反映ボタン

③ モデルウィンドウを閉じるボタン

6. 管理者機能説明

6.4 DBリポジトリ作成申請管理リスト

DBリポジトリ作成申請管理リスト確認が可能。

ログアウト 2024年10月10日 16:22:20 admin@localhost

バージョン管理システム

DBリポジトリ作成申請管理リスト

申請日: 2024-01-01 ~ 2025-01-01 検索: 申請者: test 実行権: 全体

申請番号	業務名	DBサーバー	DBユーザー名	申請者	申請日	実行権
329	加算化システム管理	ORCL	test	test@	2024-01-01	申請中
328	加算化システム管理	ORCL	test	test@	2024-01-01	完了
327	加算化システム管理	ORCL	test	test@	2024-01-01	申請中
326	加算化システム管理	ORCL	test	test@	2024-01-01	申請中
325	加算化システム管理	ORCL	test	test@	2024-02-14	申請中
324	加算化システム管理	ORCL	test	test@	2024-02-14	申請中
323	加算化システム管理	ORCL	test	test@	2024-02-14	申請中
322	加算化システム管理	ORCL	test	test@	2024-02-14	申請中
321	加算化システム管理	ORCL	test	test@	2024-02-14	申請中
320	加算化システム管理	ORCL	test	test@	2024-02-14	申請中

1 2 3 4 5 6 7 8 9 10 次

※ すべての申請件が表示されます。

① 項目をクリックすると詳細画面に移動

② 条件を入力し、検索可能

2

1

6. 管理者機能説明

6.5 DBリポジトリ作成申請管理照会

DBリポジトリ作成申請管理内容を確認することができる。

バージョン管理システム

アカウント作成申請管理照会

申請番号	100	進行状況	申請中
累計発行内訳	申請中		

申請人	test0000
申請人連絡先	090-1111-1111
申請人所属	エンジニアリング部
申請日	2023-03-28
申請人ID	test00
申請者メールアドレス	test@test.co.jp
署名	X

※ 詳細設定の付随変更してください。

1 2

① 申請書の状態変更機能

② 申請書リストに移動ボタン

6. 管理者機能説明

6.6 状態変更書

状態を変更することができる。

The screenshot displays the administrator interface of the Version Management System. A modal window is open, showing details for a specific application. The modal contains the following information:

申請番号	進捗状況
123	申請中

Below the table, there are buttons labeled "状態変更" (Change Status) and "閉じる" (Close). The modal is overlaid on a background showing a list of applications with columns for application number, name, and status.

① 管理者が申請中, 差し戻し, 補完要請, 完了の状態に変更可能

② 状態反映ボタン

③ モデルウィンドウを閉じるボタン

6. 管理者機能説明

6.7 WASリポジトリ生成申請管理リスト

WASリポジトリ作成申請管理リスト確認が可能。

バージョン管理システム

WASリポジトリ生成申請管理リスト

検索条件: 2024-01-01 ~ 2025-01-01
 検索: 全件
 表示: 10件

申請番号	業務名	申請ユーザー	コンテンツ	申請書	申請日	進行状況
354	大規模システム管理	tan	ecf	testM	2024-01-01	申請中
353	大規模システム管理	tan	ecf	testM	2024-01-01	完了
352	大規模システム管理	tan	ecf	testM	2024-01-01	申請中
351	大規模システム管理	tan	ecf	testM	2024-02-01	申請中
350	大規模システム管理	tan	ecf	testM	2024-02-01	申請中
349	大規模システム管理	tan	ecf	testM	2024-02-01	申請中
348	大規模システム管理	tan	ecf	testM	2024-02-01	申請中
347	大規模システム管理	tan	ecf	testM	2024-02-01	申請中
346	大規模システム管理	tan	ecf	testM	2024-02-01	申請中
345	大規模システム管理	tan	ecf	testM	2024-02-01	申請中

1 2 3 4 5 6 7 8 9 10 次

※ すべての申請書が表記されます。

- ① 項目をクリックすると詳細画面に移動
- ② 条件を入力し、検索可能

6. 管理者機能説明

6.8 WASリポジトリ作成申請管理照会

WASリポジトリ作成申請管理内容を確認することができる。

WASリポトリ生成申請管理画面

申請情報情報			
申請番号	354	実行状態	申請中
発注先種別区分			

申請者情報			
事業者名	大陽光メンテナンス	担当部署	業務事業部
事業期間	2024-01-16 - 2025-06-27	担当者	田中隆子
申請書	testM	申請者の連絡先	030-0999-9999
区分	メンテナンス	申請日	2024-01-23
業種名	大陽光メンテナンス管理	テナント名	test
申請サービス	Web		
サーバー設置	有		
使用予定 WMS	Tutorial		
テスト内部URL	http://www.test.co.jp		
テスト外部URL	http://www.test.co.jp		
テスト外部管理画面URL	http://www.test.co.jp		
移動先URL	http://www.test.co.jp		
使用言語ID	JP/JCL		
DSPアカウントID	test		
備考	x		

* 当該結果より作成変更していただきます。

① 申請書の状態変更機能

② 申請書リストに 移動ボタン

6. 管理者機能説明

6.9 状態変更書

状態を変更することができる。

The screenshot displays the 'WASリポジトリ生成申請管理画面' (WAS Repository Generation Application Management Screen). It features a sidebar with navigation links and a main content area with a table of applications. A modal window is open, showing details for application number 254, which is currently in the '申請中' (In Progress) state. The modal includes a '状態変更書' (Status Change) section with a dropdown menu and buttons for '状態変更' (Status Change) and '閉じる' (Close).

申請番号	実行状態	申請中
254	申請中	

申請番号	実行状態	申請中
254	申請中	

Modal Window Details:

- 申請番号: 254
- 実行状態: 申請中
- 状態変更書: [Dropdown Menu]
- 状態変更: [Button]
- 閉じる: [Button]

① 管理者が申請中, 差し戻し, 補完要請, 完了の状態に変更可能

② 状態反映ボタン

③ モデルウィンドウを閉じるボタン

6. 管理者機能説明

6.11 アクセス権限申請管理照会

アクセス権限申請管理内容を確認することができる。

バージョン管理システム

アクセス権限申請管理照会

申請番号	203	実行状況	申請中
詳細検索条件			

申請者情報	照会結果
申請者名	北國北ノナツメ
申請期間	2024-01-04 - 2024-01-17
申請者	北00000
区分	メソッド
連絡先	北國北ノナツメ
連絡先組織	TORU
連絡先住所	北
メソッド	北00
アクセス申請ID	北00M
アクセス申請者の氏名	北00M
所属	北00MCompany
備考	北

※ 状態変更や状態変更してください。

1 2

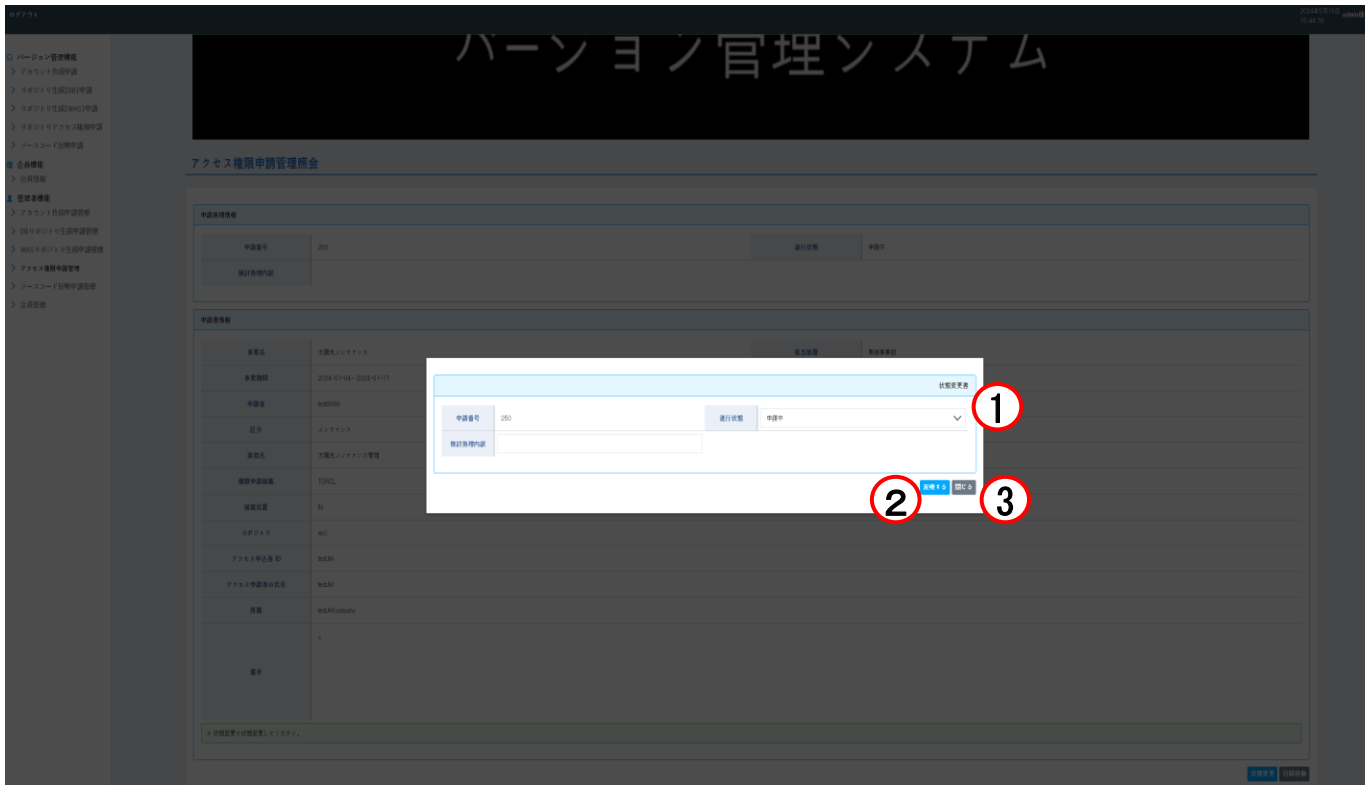
① 申請書の状態変更機能

② 申請書リストに移動ボタン

6. 管理者機能説明

6.12 状態変更書

状態を変更することができる。



① 管理者が申請中, 差し戻し, 補完要請, 完了の状態に変更可能

② 状態反映ボタン

③ モデルウィンドウを閉じるボタン

6.13 ソースコード反映申請管理リスト

バージョン管理機能

- アカウント作成申請
- リボジトリ生成(RDS)申請
- リボジトリ生成(WKS)申請
- リボジトリ生成セキュリティ構築申請
- ソースコード反映申請

会員機能

- 会員情報

受理業務

- アカウント作成申請管理
- RDSリボジトリ生成申請管理
- WKSリボジトリ生成申請管理
- セキュリティ構築申請管理
- ソースコード反映申請管理
- 会員管理

バージョン管理システム

2024年5月10日
14:45:55
admin@13.100.100.10

ソースコード反映申請管理リスト

• 申請日: 2024-01-01 ~ 2025-01-01

• 開始日: 2024-01-01 ~ 2025-01-01

• 申請者:

• 更新内容:

• コンタクト:

• 実行権: 全体

• 申請:

申請番号	業務名	コンタクト名	反映 ID	変更内容	申請者	申請日	反映時点	進行状況
229	光源メンテナンス	ncf	ncf	光源メンテナンス管理	test@	2024-01-23	2024-02-29	申請中
228	光源メンテナンス	ncf	ncf	光源メンテナンス管理	test@	2024-01-01	2024-01-01	完了
227	光源メンテナンス	ncf	ncf	光源メンテナンス管理	test@	2024-01-01	2024-01-01	申請中
226	光源メンテナンス	ncf	ncf	光源メンテナンス管理	test@	2024-01-01	2024-01-01	申請中
225	光源メンテナンス	ncf	ncf	光源メンテナンス管理	test@	2024-01-01	2024-01-01	申請中
223	光源メンテナンス	ncf	ncf	光源メンテナンス管理	test@	2024-01-01	2024-02-08	申請中
222	光源メンテナンス	ncf	ncf	光源メンテナンス管理	test@	2024-01-01	2024-02-08	申請中
221	光源メンテナンス	ncf	ncf	光源メンテナンス管理	test@	2024-01-01	2024-02-08	申請中
220	光源メンテナンス	ncf	ncf	光源メンテナンス管理	test@	2024-01-01	2024-02-08	申請中
219	光源メンテナンス	ncf	ncf	光源メンテナンス管理	test@	2024-01-01	2024-02-08	申請中

1 2 3 4 5 6 7 8 9 10 次

※ すべての申請件が完了となります。

①項目をクリックすると詳細画面に移動

②条件を入力し、検索可能

6. 管理者機能説明

6.14 ソースコード反映申請管理照会

ソースコード反映申請管理内容を確認することができる。

ソースコード反映申請管理照会

申請番号	205	実行状態	申請中
照会対象内訳			

申請者名	北橋元ノリタカ	担当部署	流通事業部
申請期間	2024-01-01 ~ 2025-01-01	担当者	田中優子
申請先	test01	申込承認者氏	000-0000-0000
実行先	北橋元ノリタカ	申請日	2024-01-01
反映対象	ProgramData		
変更内容	北橋元ノリタカ管理		

プログラム反映情報

WMS区分	05
WMSシステム	test
反映ID	test
反映ユーザー名(IP)	test
コメント	test
反映時点	2024-01-01
再反映可否	Y

DB反映情報

DB反映区分	Table/New		
WMSシステム	test		
反映ID	test		
DB (PCID)	testdbtest		
DB (PLANT)	test01		
備考	※ 状態変更は任意変更してください。		

1 2

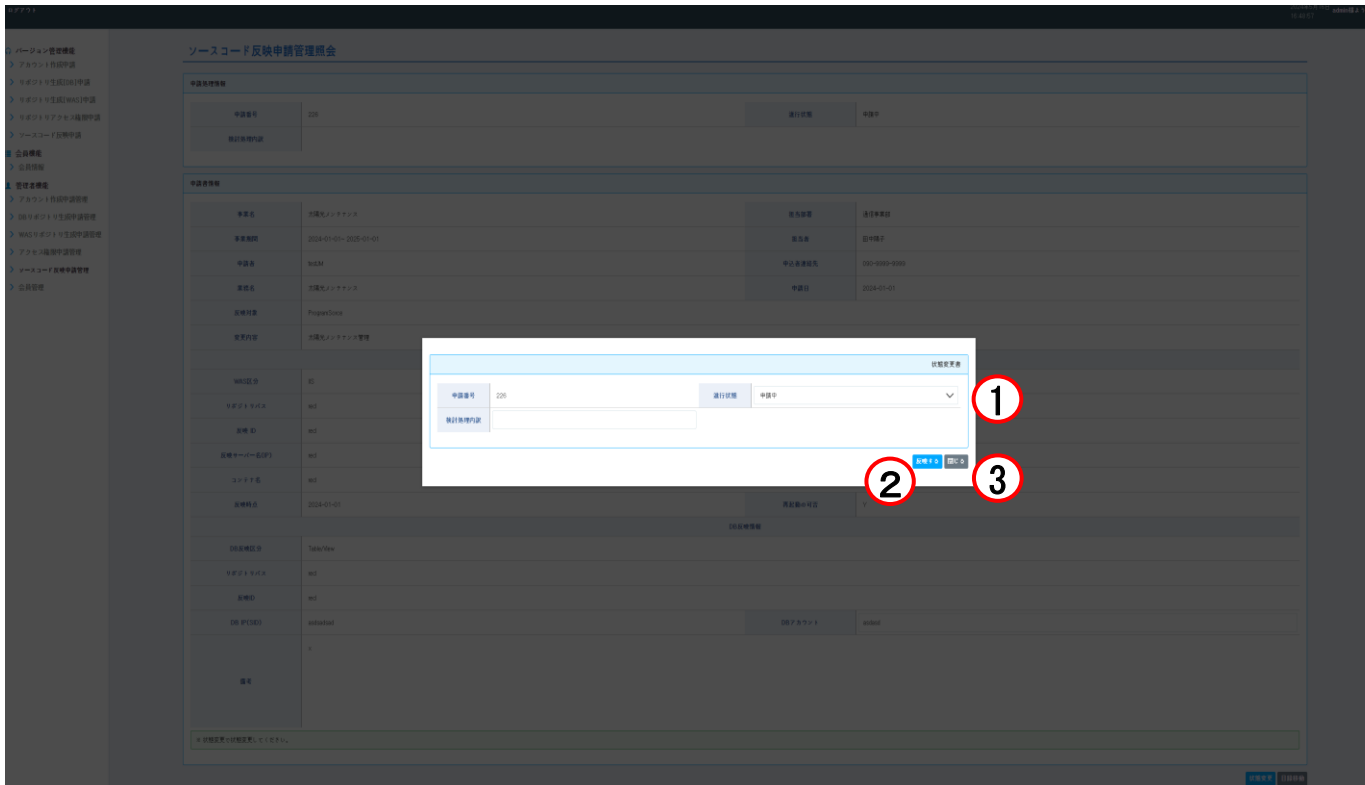
① 申請書の状態変更機能

② 申請書リストに移動ボタン

6. 管理者機能説明

6.15 狀態變更書

状態を変更することができる。



① 管理者が申請中, 差し戻し, 補完要請, 完了の状態で変更可能

② 状態反映ボタン

③ モデルウィンドウを閉じるボタン

6. 管理者機能説明

6.16 会員管理リスト

全会員のリストが確認できる。

バージョン管理システム

2024年5月10日 16:51:07 admin@localhost

バージョン管理機能
アカウント作成申請
リボジリ生成(旧)申請
リボジリ生成(WAS)申請
リボジリ生成(WAS)確認申請
ソースコード反映申請
会員機能
会員検索
管理者機能
アカウント作成申請管理
リボジリ生成申請管理
WASリボジリ生成申請管理
アカウント確認申請管理
ソースコード反映申請管理
会員管理

会員管理リスト

検索条件: 加入日: 2024-01-01 ~ 2025-01-01 ID: 性別: 役職:

番号	所属	役職	ID	加入日	連絡先
324	メンテナンス部	te00000	te00M	24-05-10	090-2222-1111
323	メンテナンス部	te00000	te00R00	24-05-03	0909999333333
322	メンテナンス部	te00000	te00999	24-04-29	000-000-0000
321	メンテナンス部	te00000	te01234	24-04-05	2222222222222
319	メンテナンス部	te00000	te010	24-02-05	3333322222222
318	メンテナンス部	te00000	te018	24-02-05	3333322222222
317	メンテナンス部	te00000	te017	24-02-05	3333322222222
316	メンテナンス部	te00000	te016	24-02-05	3333322222222
315	メンテナンス部	te00000	te015	24-02-05	3333322222222
314	メンテナンス部	te00000	te014	24-02-05	3333322222222

1

2

1 2 3 4 5 6 7 8 9 10 次

※ 全表示の情報に限りません。

①項目をクリックすると詳細画面に移動

②条件を入力し、検索可能

6. 管理者機能説明

6.17 会員管理照会

会員管理照会することができる。

The screenshot shows the 'バージョン管理システム' (Version Management System) interface. The sidebar on the left contains navigation links for various functions. The main content area displays the '会員管理照会' (Member Management Inquiry) screen. At the top of the main area is a large black banner with the text 'バージョン管理システム'. Below this is a table with member information. The table has two columns: '会員情報' (Member Information) and '操作' (Operation). The '会員情報' column contains fields for '名前' (Name), 'ID', and 'パスワード' (Password). The '操作' column contains fields for '編集' (Edit), '削除' (Delete), and 'パスワード変更' (Change Password). The table shows one member with the name '山田太郎' (Yamada Taro), ID '1234', and password '12345678'. The '操作' column for this member has buttons for '編集' (Edit), '削除' (Delete), and 'パスワード変更' (Change Password). The '編集' button is circled with a red '1'. The '削除' button is circled with a red '2'. Below the table is a green bar with the text '※ 会員情報の確認が可能です。' (Note: Confirmation of member information is possible.).

会員管理照会	
名前	1234
ID	山田太郎
パスワード	12345678
操作	編集 削除 パスワード変更

※ 会員情報の確認が可能です。

① 会員の情報修正ボタン

② 会員リストに移動ボタン

6. 管理者機能説明

6.18 会員修正

会員情報を修正することができる。

バージョン管理システム

会員修正

ID	324	所属	システム部
Eメール	test@	連絡先	000-2222-1111
パスワード			
パスワード再確認			

※ 会員情報の修正が可能です。

削除 完了 保存

① パスワード再確認
カラムがパスワード
の値と一致しない場
合、再確認イベント
が発生

EX パスワードの確認が一致しません。

② 会員削除ボタン
会員削除をしてもDB
にはログ管理の面で
情報が残っている

③ 青い修正完了
ボタン

7. システム映像視聴

<https://youtu.be/oMygIrPA9yo>

ありがとうございます。