

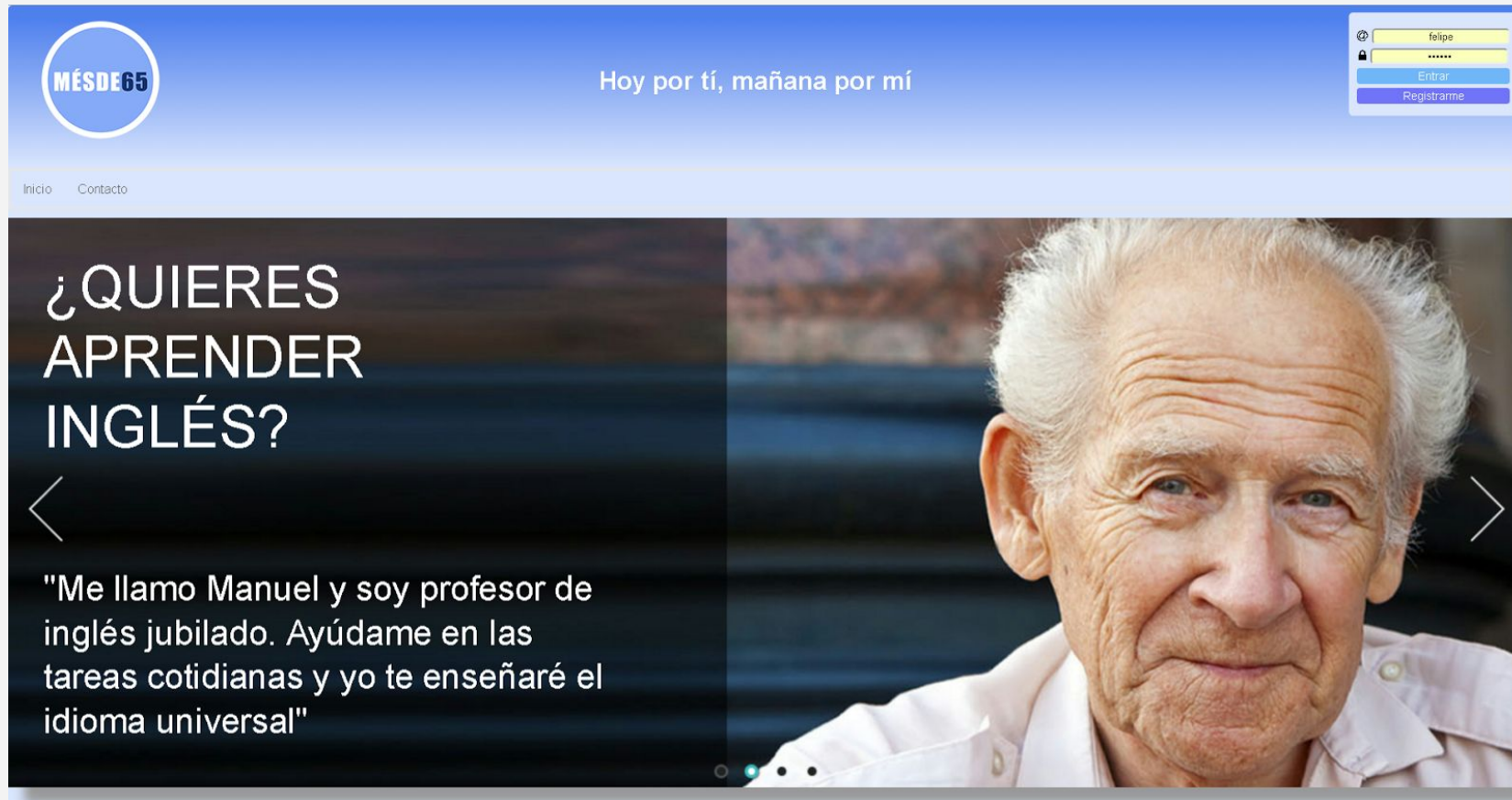
MANUAL DE ESTILO



- [INTRODUCCIÓN](#)
- [ARQUITECTURA DE LA INFORMACIÓN](#)
 - [CABECERA](#)
 - [Logotipo](#)
 - [Leyenda](#)
 - [Slider](#)
 - [Menú de navegación](#)
 - [CONTENIDO](#)
 - [Filtro](#)
 - [Contenedor](#)
 - [Titular necesidad](#)
 - [PIE DE PÁGINA](#)
 - [Redes Sociales](#)
 - [Tamaño](#)
- [GAMA CROMÁTICA](#)

INTRODUCCIÓN

Con el objetivo de homogeneizar la estructura del contenido y de guardar coherencia en todo el website, se ha redactado esta Guía de estilo web. En una web tan amplia, con tal densidad de información y con tantos publicadores implicados resulta imprescindible ofrecer directrices y plantillas claras que faciliten la creación de nuevos contenidos por parte de los publicadores.




ARQUITECTURA DE LA INFORMACIÓN

La información irá dividida en tres apartados y cada uno de ellos contendrán la siguiente información:

1. CABECERA

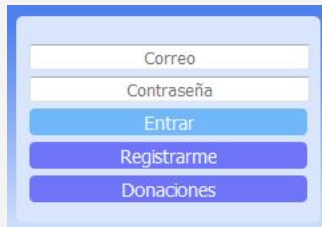
a. Logotipo

Dado el avance de las tecnologías, el logotipo deberá seguir por defecto los siguientes tamaños, dando libertad al diseñador/maquetador a ajustar el tamaño si las circunstancias lo requieren.




Medio	Tamaño	Resolución
Imprenta	3000px x 3000px	300pp
Logo Web	150px x 150px	72pp
Favicon	16px x 16px	72pp

b. Login / Registro

A mockup of a login and registration form. It features a light blue border and a white background. At the top, there are two input fields: 'Correo' (Email) and 'Contraseña' (Password). Below these fields are three buttons: 'Entrar' (Login) in blue, 'Registrarme' (Register) in purple, and 'Donaciones' (Donations) in purple. The buttons are stacked vertically.

Tamaño 200x150px (adaptable según el medio de visualización) / Arial 11px

c. Leyenda

- Fuente: Arial 2em ·  #FFF - ARIAL 12px

d. Slider: 1300x500px




e. Menú de navegación





- Tamaño del menú de navegación adaptable al medio de visualización.
- Texto: Fuente Arial 2 em.
- Eventos del botón:



Estático:

- Fuente:  #666 - ARIAL 12px
- Botón:  #DBE6FF

Sobre:



- Fuente:  #FFF - ARIAL 12px
- Botón:  #DBE6FF

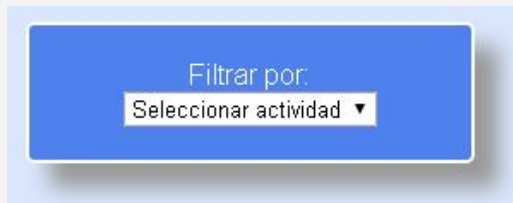
Activar:

- Fuente:  #FFF - ARIAL 12px
- Botón:  #DBE6FF


2. CONTENIDO

a. Filtro

Tamaño: 260x80px · Fuente Arial 11px · Borde 2px  #FFF · Fondo  #5080EF






b. Contenedor

Tamaño 43% · Fondo  #5080EF



c. Titular necesidad


- Tamaño adaptable al medio de visualización 720x46px
- Arial 2em  #FFF
- Fondo  #5080EF
- Borde 4px  #FFF

Ofrezco

d. Anuncios



Anuncio:

- Tamaño 272x572px adaptable a los diferentes dispositivos
- Fondo  #DBE6FF

Titular:




- Fuente Arial 2em ·  #5080EF


Imagen:

- Tamaño 250x182px · Borde 2px  #FFF

Texto informativo:

- Fuente Arial 20px ·  #5080EF

Texto:


- Fuente Arial 11px ·  #666 - ARIAL 12px

Anuncio HOVER:

- Borde 2px  #17326E

3. PIE DE PÁGINA



a. Color

- Tamaño: 100%
- Color  #5080EF

b. Redes Sociales

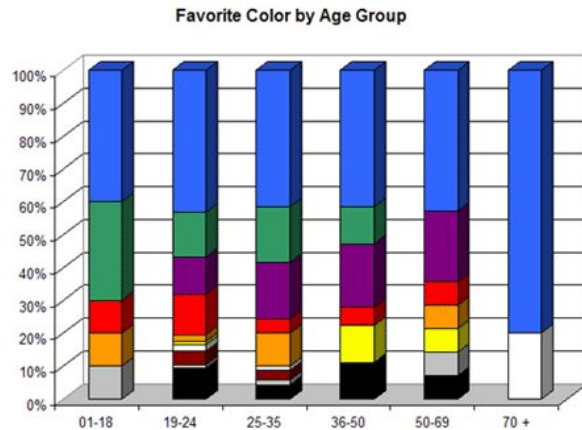
- FACEBOOK
- TWITTER
- PINTEREST
- GOOGLE
- INFORMACIÓN

c. Tamaño

- Forma redonda 64x64px
- Fondo:  #FFF
- Logotipo  #5080EF

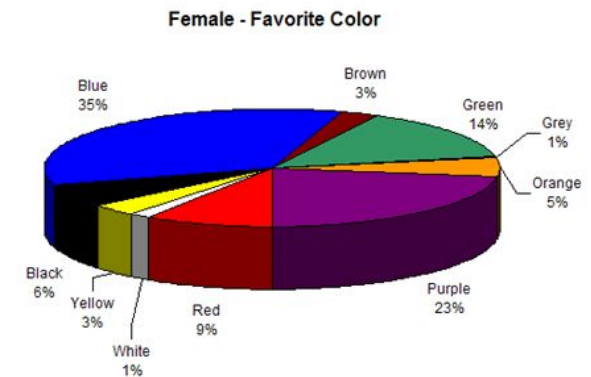
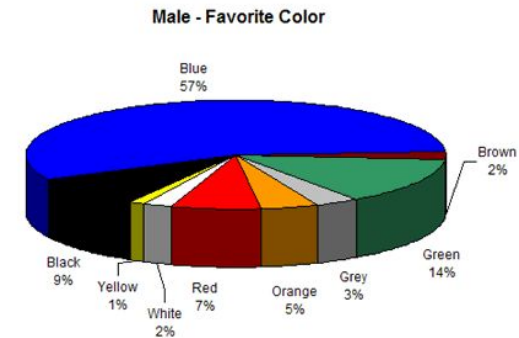


GAMA CROMÁTICA




Según el estudio de Joe Hallock:

- 1) El color favorito tanto en hombres como en mujeres mayores de 65 años es el azul (aunque los hombres lo prefieren más).
- 2) Las mujeres prefieren el color púrpura como segundo preferido, que usaremos para eventos más femenino.



Gama cromática que se utilizará



- #DBE6FF
- #87Aafa
- #2358D1
- #17326E
- #5080EF

HOY POR TÍ, MAÑANA POR MÍ