






















































Id		Nombre de tarea	Duración	Comienzo	Fin	Predecesoras	Nombres de los recursos	% completado	oct '18		
									1	8	15
14		Diseño	45 días	lun 4/02/19	lun 8/04/19		servicios basicos[1 Me	100%			
15		Requerimientos Funcionales	4 días	lun 4/02/19	vie 8/02/19		Otoniel Hernández Garzon	100%			
16		Requerimientos No Funcionales	5 días	lun 11/02/19	lun 18/02/19	15	Anderson Stiven Yaguma Diaz;Otoniel	100%			
17		BPMN	5 días	lun 18/02/19	vie 22/02/19	16	Otoniel Hernández Gar	100%			
18		Modelo Entidad Relación	5 días	lun 25/02/19	vie 1/03/19	17	Anderson Stiven Yaguma Diaz	100%			
19		Diagrama de Entidad y	10 días	lun 4/03/19	vie 15/03/19	18	Anderson Stiven Yaguma Diaz;Otoniel	100%			
20		Diagramas UML	5 días	lun 18/03/19	vie 22/03/19	19	Anderson Stiven Yaguma Diaz	100%			
21		Normalización de bases de	5 días	lun 25/03/19	vie 29/03/19	20	Otoniel Hernández Garzon	100%			
22		Prototipos y Mockup	10 días	lun 1/04/19	vie 12/04/19		Jhostin David Cespedes Campo	100%			
23		Desarrollo Etapa 1	30 días	lun 22/04/19	vie 31/05/19	22	servicios basicos[1 Mensual];DigitalOcean	92%			
24		Base de datos	10 días	lun 22/04/19	vie 3/05/19		Anderson Stiven Yagur	100%			
25		Construcción de la Base de	10 días	lun 6/05/19	vie 17/05/19	24	Otoniel Hernández Garzon;Jhostin David	100%			
26		Datos insertados en la Base de Datos	5 días	lun 20/05/19	vie 24/05/19	25	Anderson Stiven Yaguma Diaz;Otoniel Hernández Garzon	100%			
27		Consultas y Join en la Base y	5 días	lun 27/05/19	vie 31/05/19	26	Jhostin David Cespedes Campo	50%			

Proyecto: Diagrama de gantt.m
Fecha: vie 28/06/19




















Tarea		Resumen inactivo		Tareas externas	
División		Tarea manual		Hito externo	
Hito		solo duración		Fecha límite	
Resumen		Informe de resumen manual		Progreso	
Resumen del proyecto		Resumen manual		Progreso manual	
Tarea inactiva		solo el comienzo			
Hito inactivo		solo fin			

Id		Nombre de tarea	Duración	Comienzo	Fin	Predecesoras	Nombres de los recursos	% completado	oct '18		
									1	8	15
28		Desarrollo Etapa 2	30 días	lun 1/07/19	vie 9/08/19	27	servicios basicos[1 Mensual];DigitalOcean	0%			
29		Codificación y CRUD	10 días	lun 1/07/19	vie 12/07/19			0%			
30		Conexión de base de datos	10 días	lun 15/07/19	vie 26/07/19	29		0%			
31		CRUD Funcional módulos del sistema	10 días	lun 29/07/19	vie 9/08/19	30		0%			
32		Prueba de Software	40 días	lun 12/08/19	vie 4/10/19	31	servicios basicos[1 Mensual];DigitalOcean	0%			
33		Prueba de caja negra	10 días	lun 12/08/19	vie 23/08/19			0%			
34		prueba de caja blanca	10 días	lun 26/08/19	vie 6/09/19	33		0%			
35		prueba de estrés	10 días	lun 9/09/19	vie 20/09/19	34		0%			
36		prueba de unitar	10 días	lun 23/09/19	vie 4/10/19	35		0%			
37		Modelo De Calidad	50 días	lun 7/10/19	vie 13/12/19	36	servicios basicos[1 Mensual];DigitalOcean	0%			
38		Formatos de calidad	10 días	lun 7/10/19	vie 18/10/19			0%			
39		Elaboración de contratos	10 días	lun 21/10/19	vie 1/11/19	38		0%			

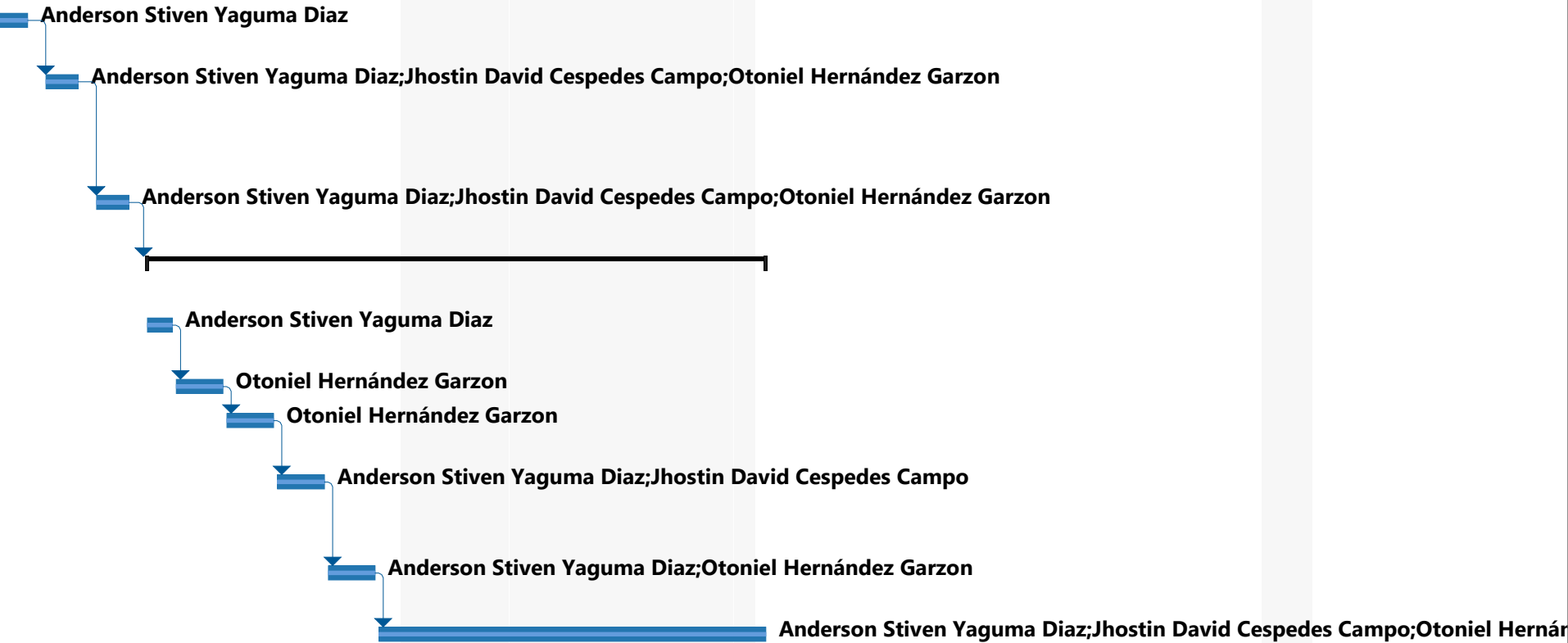
Proyecto: Diagrama de gantt.m Fecha: vie 28/06/19	Tarea		Resumen inactivo		Tareas externas				
	División		Tarea manual		Hito externo				
	Hito		solo duración		Fecha límite				
	Resumen		Informe de resumen manual		Progreso				
	Resumen del proyecto		Resumen manual		Progreso manual				
	Tarea inactiva		solo el comienzo						
	Hito inactivo		solo fin						

Id		Nombre de tarea	Duración	Comienzo	Fin	Predecesoras	Nombres de los recursos	% completado	oct '18		
40		Construcción de calidad de usuario y operación	30 días	lun 4/11/19	vie 13/12/19	39		0%	1	8	15




Proyecto: Diagrama de gantt.m Fecha: vie 28/06/19	Tarea		Resumen inactivo		Tareas externas	
	División		Tarea manual		Hito externo	
	Hito		solo duración		Fecha límite	
	Resumen		Informe de resumen manual		Progreso	
	Resumen del proyecto		Resumen manual		Progreso manual	
	Tarea inactiva		solo el comienzo			
	Hito inactivo		solo fin			

Anderson Stiven Yaguma Diaz;Jhostin David Cespedes Campo;Otoniel Hernández Garzon

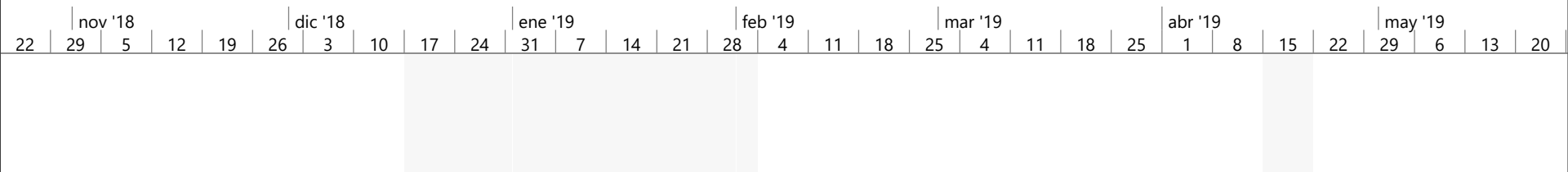





















Proyecto: Diagrama de gantt.m
Fecha: vie 28/06/19

Tarea		Resumen inactivo		Tareas externas	
División		Tarea manual		Hito externo	
Hito		solo duración		Fecha límite	
Resumen		Informe de resumen manual		Progreso	
Resumen del proyecto		Resumen manual		Progreso manual	
Tarea inactiva		solo el comienzo			
Hito inactivo		solo fin			



Proyecto: Diagrama de gantt.m Fecha: vie 28/06/19	Tarea		Resumen inactivo		Tareas externas	
	División		Tarea manual		Hito externo	
	Hito		solo duración		Fecha límite	
	Resumen		Informe de resumen manual		Progreso	
	Resumen del proyecto		Resumen manual		Progreso manual	
	Tarea inactiva		solo el comienzo			
	Hito inactivo		solo fin			




Proyecto: Diagrama de gantt.m Fecha: vie 28/06/19	Tarea		Resumen inactivo		Tareas externas	
	División		Tarea manual		Hito externo	
	Hito		solo duración		Fecha límite	
	Resumen		Informe de resumen manual		Progreso	
	Resumen del proyecto		Resumen manual		Progreso manual	
	Tarea inactiva		solo el comienzo			
	Hito inactivo		solo fin			

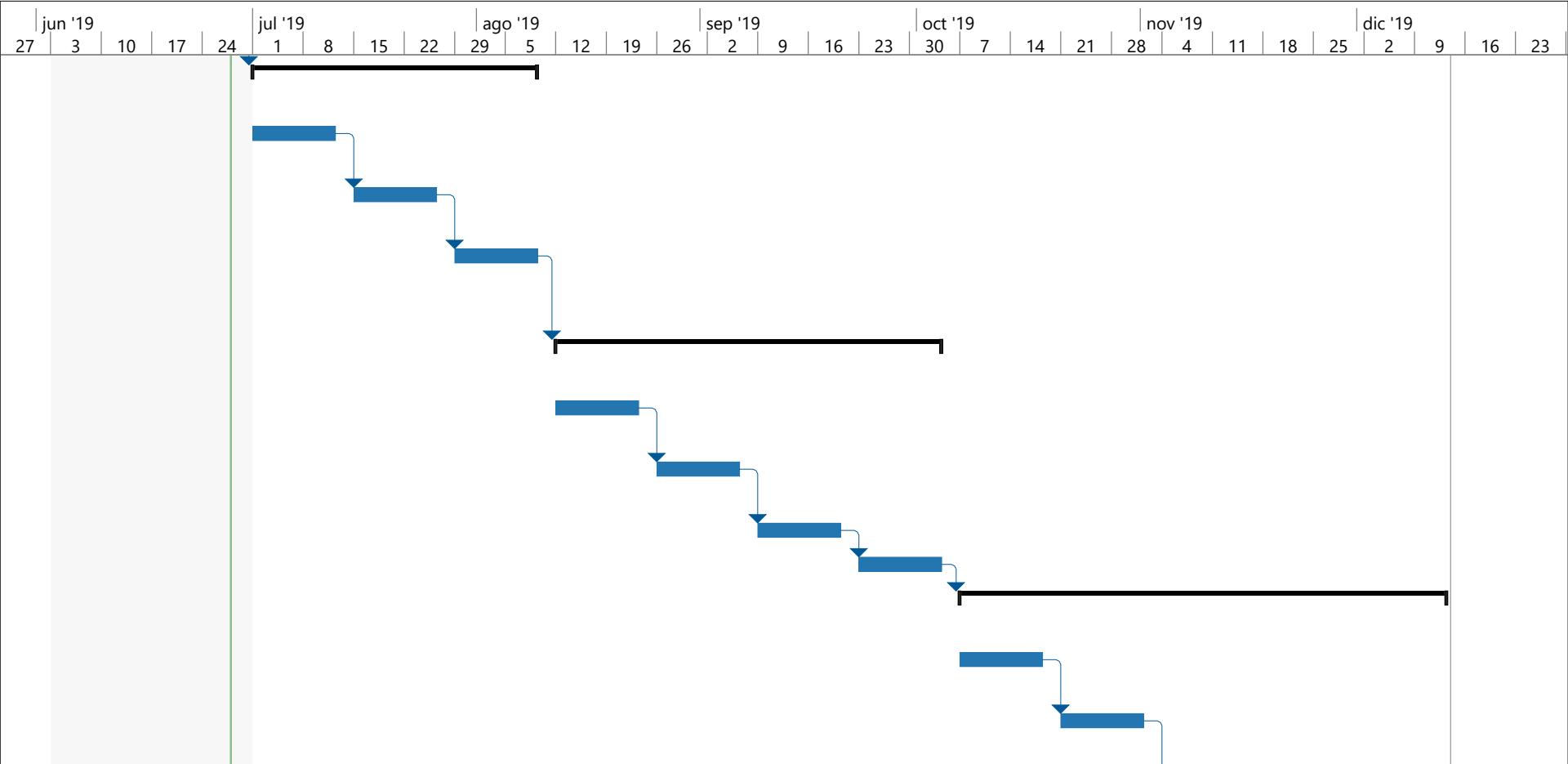


Ández Garzon

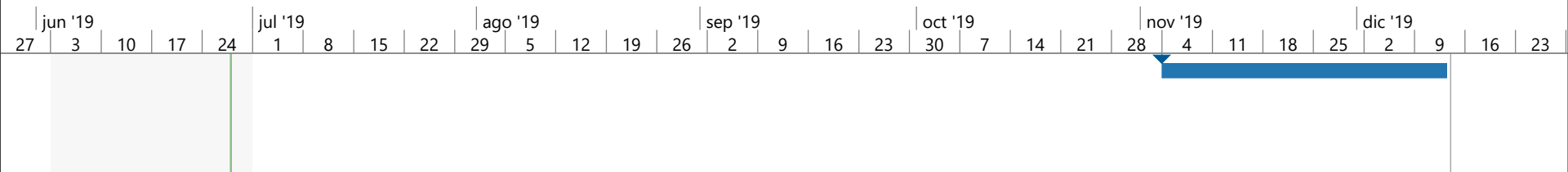
Proyecto: Diagrama de gantt.m Fecha: vie 28/06/19	Tarea		Resumen inactivo		Tareas externas	
	División		Tarea manual		Hito externo	
	Hito		solo duración		Fecha límite	
	Resumen		Informe de resumen manual		Progreso	
	Resumen del proyecto		Resumen manual		Progreso manual	
	Tarea inactiva		solo el comienzo			
	Hito inactivo		solo fin			



Proyecto: Diagrama de gantt.m Fecha: vie 28/06/19	Tarea		Resumen inactivo		Tareas externas	
	División		Tarea manual		Hito externo	
	Hito		solo duración		Fecha límite	
	Resumen		Informe de resumen manual		Progreso	
	Resumen del proyecto		Resumen manual		Progreso manual	
	Tarea inactiva		solo el comienzo			
	Hito inactivo		solo fin			



Proyecto: Diagrama de gantt.m Fecha: vie 28/06/19	Tarea		Resumen inactivo		Tareas externas	
	División		Tarea manual		Hito externo	
	Hito		solo duración		Fecha límite	
	Resumen		Informe de resumen manual		Progreso	
	Resumen del proyecto		Resumen manual		Progreso manual	
	Tarea inactiva		solo el comienzo			
	Hito inactivo		solo fin			



Proyecto: Diagrama de gantt.m Fecha: vie 28/06/19	Tarea		Resumen inactivo		Tareas externas	
	División		Tarea manual		Hito externo	
	Hito		solo duración		Fecha límite	
	Resumen		Informe de resumen manual		Progreso	
	Resumen del proyecto		Resumen manual		Progreso manual	
	Tarea inactiva		solo el comienzo			
	Hito inactivo		solo fin			

INFORMACIÓN GENERAL

COSTOS

LUN 15/10/18 - VIE 13/12/19

COSTO

\$ 25.032.500

COSTO RESTANTE

\$ 5.178.042

% COMPLETADO

50%

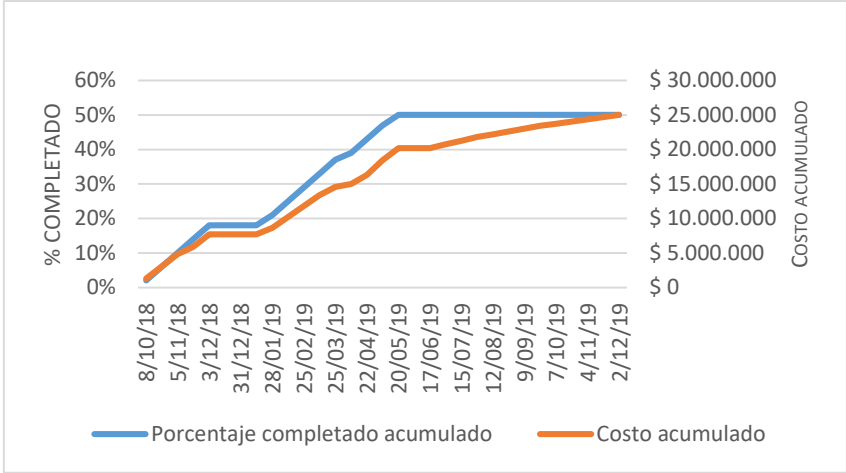
ESTADO DEL COSTO

Estado de costo de tareas de nivel superior.

Nombre	Costo real	Costo restante	Costo de línea base	Costo	Variación de costo
Proyecto	\$ 19.854.458	\$ 5.178.042	\$ 0	\$ 25.032.500	\$ 25.032.500

PROGRESO FRENTE A COSTO

Progreso realizado en comparación con el coste durante el proceso. Si el valor de la línea % completado está por debajo de la línea de coste acumulado, es posible que su proyecto ha superado el presupuesto.



ESTADO DE COSTO

Estado de costo de todas las tareas de nivel superior. ¿La línea base es cero?

[Intente establecer una línea base](#)

