

<div style="display: flex; justify-content: space-between;"> <div> Ministerio de Agricultura, Ganadería y Pesca Presidencia de la Nación </div> <div> </div> <div> Secretaría de Transporte MINISTERIO DE PLANIFICACIÓN FEDERAL, INVERSIÓN PÚBLICA Y SERVICIOS </div> </div> <div style="text-align: center; margin-top: 10px;"> AFIP ADMINISTRACIÓN FEDERAL EMISOR </div>		 0 0 0 5 7 4 8 4 8 0 3 9 Carta de Porte		 8 9 1 1 0 8 8 3 3 8 4 0 0 8 C.E.E.	
		C.T.G.	RENSPA	Fecha Carga: / /	Fecha Vencimiento: 14/05/2019

CARTA DE PORTE PARA EL TRANSPORTE AUTOMOTOR DE GRANOS - PRODUCTOR (Inc. a)

1 - INTERVINIENTES	Titular Carta Porte	AGROEQUITY S.A.	CUIT Nro	30714130400
	Intermediario		CUIT Nro	
	Remitente comercial		CUIT Nro	
	Corredor comprador		CUIT Nro	
	Mercado a Término		CUIT Nro	
	Corredor Vendedor		CUIT Nro	
	Representante/Entregador		CUIT Nro	
	Destinatario		CUIT Nro	
	Destino		CUIT Nro	
	Intermediario del flete		CUIT Nro	
	Transportista		CUIT Nro	
	Chofer		CUIT/CUIL	

2 - GRANOS / ESPECIE	Grano/Especie		Tipo		Cosecha		Contrato Nro		
	La carga será pesada en destino	<input type="radio"/>	Declaración de Calidad	<input type="radio"/>	Peso Bruto (Kgrs.)		Observaciones:		
		<input type="radio"/>	Conforme	<input type="radio"/>	Peso Tara (Kgrs.)				
	Kgs. Estimados	<input type="radio"/>	Condicional	<input type="radio"/>	Peso Neto (Kgrs.)				
	PROCEDENCIA DE LA MERCADERÍA						Establecimiento		
	Dirección					Localidad		Provincia	

3	DESTINO	Localidad	
	Dirección	Provincia	

4	DATOS DEL TRANSPORTE	Pagador del Flete		
	Camión		<div style="border: 1px solid black; height: 60px; width: 100%; margin-bottom: 5px;"></div> Firma del Remitente	
	Acoplado	Tarifa de Referencia		<div style="border: 1px solid black; height: 60px; width: 100%; margin-bottom: 5px;"></div> Firma del Chofer
	Km a recorrer	Tarifa		

5	DATOS A COMPLETAR EN EL LUGAR DE DESTINO Y DESCARGA			
	Fecha Arribo	Hora	Peso Bruto (Kgrs.)	Observaciones:
	Fecha Descarga	Hora	Peso Tara (Kgrs.)	
	Turno Nro		Peso Neto (Kgrs.)	

6	CAMBIO DEL DOMICILIO DE DESCARGA / DESVIO			
	CUIT Destino y Denominación		CUIT Destinatario y Denominación	
	Domicilio		Localidad	
	Nro Planta RUCA	Fecha	<div style="border: 1px solid black; height: 60px; width: 100%; margin-bottom: 5px;"></div> Firma y sello del Representante o Entregador que ordene el presente desvío	
	Traslado ordenado por			

<div style="border: 1px solid black; height: 40px; width: 100%; margin-bottom: 5px;"></div> Firma del Perito Recibidor Matrícula Nro	<div style="border: 1px solid black; height: 40px; width: 100%; margin-bottom: 5px;"></div> Firma del Destinatario/Entregador Matrícula Nro
---	--

DECLARO BAJO JURAMENTO QUE LA PRESENTE CARGA NO HA SIDO TRATADA CON NINGÚN PLAGUICIDA FUMIGANTE DURANTE SU CARGA EN CAMIÓN O VAGÓN, NO AUTORIZADO DICHO TRATAMIENTO DURANTE SU TRÁNSITO HASTA DESTINO

FIRMA:

ACLARACIÓN:

D.N.I.:

 TRANSPORTISTA	 Carta de Porte	 C.E.E.	
	C.T.G.	RENSPA	Fecha Carga: / / Fecha Vencimiento: 14/05/2019

CARTA DE PORTE PARA EL TRANSPORTE AUTOMOTOR DE GRANOS - PRODUCTOR (Inc. a)

1 - INTERVINIENTES	Titular Carta Porte	AGROEQUITY S.A.	CUIT Nro	30714130400
	Intermediario		CUIT Nro	
	Remitente comercial		CUIT Nro	
	Corredor comprador		CUIT Nro	
	Mercado a Término		CUIT Nro	
	Corredor Vendedor		CUIT Nro	
	Representante/Entregador		CUIT Nro	
	Destinatario		CUIT Nro	
	Destino		CUIT Nro	
	Intermediario del flete		CUIT Nro	
	Transportista		CUIT Nro	
	Chofer		CUIT/CUIL	

2 - GRANOS / ESPECIE	Grano/Especie		Tipo		Cosecha		Contrato Nro	
	La carga será pesada en destino	<input type="radio"/>	Declaración de Calidad	<input type="radio"/>	Peso Bruto (Kgrs.)		Observaciones:	
		<input type="radio"/>	Conforme	<input type="radio"/>	Peso Tara (Kgrs.)			
	Kgs. Estimados		Condicional	<input type="radio"/>	Peso Neto (Kgrs.)			
	PROCEDENCIA DE LA MERCADERÍA						Establecimiento	
	Dirección					Localidad		
					Provincia			

3 DESTINO	Localidad	
Dirección	Provincia	





4 DATOS DEL TRANSPORTE	Pagador del Flete	
Camión		
Acoplado	Tarifa de Referencia	
Km a recorrer	Tarifa	
		<div style="border: 1px solid black; height: 40px; width: 100%;"></div> <div align="center">Firma del Remitente</div>
		<div style="border: 1px solid black; height: 40px; width: 100%;"></div> <div align="center">Firma del Chofer</div>

5 DATOS A COMPLETAR EN EL LUGAR DE DESTINO Y DESCARGA						
Fecha Arribo		Hora		Peso Bruto (Kgrs.)		Observaciones:
Fecha Descarga		Hora		Peso Tara (Kgrs.)		
Turno Nro				Peso Neto (Kgrs.)		

6 CAMBIO DEL DOMICILIO DE DESCARGA / DESVIO			
CUIT Destino y Denominación		CUIT Destinatario y Denominación	
Domicilio		Localidad	
Nro Planta RUCA		Fecha	
Traslado ordenado por			<div style="border: 1px solid black; height: 40px; width: 100%;"></div> <div align="center">Firma y sello del Representante o Entregador que ordene el presente desvío</div>

<div style="border: 1px solid black; height: 40px; width: 100%;"></div> <div align="center">Firma del Perito Recibidor</div>	<div style="border: 1px solid black; height: 40px; width: 100%;"></div> <div align="center">Matrícula Nro</div>	<div style="border: 1px solid black; height: 40px; width: 100%;"></div> <div align="center">Firma del Destinatario/Entregador</div>	<div style="border: 1px solid black; height: 40px; width: 100%;"></div> <div align="center">Matrícula Nro</div>
--	---	---	---

"DECLARO BAJO JURAMENTO QUE LA PRESENTE CARGA NO HA SIDO TRATADA CON NINGÚN PLAGUICIDA FUMIGANTE DURANTE SU CARGA EN CAMIÓN O VAGÓN, NO AUTORIZADO DICHO TRATAMIENTO DURANTE SU TRÁNSITO HASTA DESTINO"		
FIRMA:	ACLARACIÓN:	D.N.I.:

 		 Carta de Porte		 C.E.E.	
DESTINATARIO		C.T.G.	RENSPA		Fecha Carga: / / Fecha Vencimiento: 14/05/2019

CARTA DE PORTE PARA EL TRANSPORTE AUTOMOTOR DE GRANOS - PRODUCTOR (Inc. a)

1 - INTERVINIENTES	Titular Carta Porte	AGROEQUITY S.A.	CUIT Nro	30714130400
	Intermediario		CUIT Nro	
	Remitente comercial		CUIT Nro	
	Corredor comprador		CUIT Nro	
	Mercado a Término		CUIT Nro	
	Corredor Vendedor		CUIT Nro	
	Representante/Entregador		CUIT Nro	
	Destinatario		CUIT Nro	
	Destino		CUIT Nro	
	Intermediario del flete		CUIT Nro	
	Transportista		CUIT Nro	
	Chofer		CUIT/CUIL	

2 - GRANOS / ESPECIE	Grano/Especie		Tipo		Cosecha		Contrato Nro	
	La carga será pesada en destino	<input type="radio"/>	Declaración de Calidad	<input type="radio"/>	Peso Bruto (Kgrs.)		Observaciones:	
		Conforme	<input type="radio"/>	Peso Tara (Kgrs.)				
	Kgs. Estimados	Condicional	<input type="radio"/>	Peso Neto (Kgrs.)				
	PROCEDENCIA DE LA MERCADERÍA					Establecimiento		
	Dirección					Localidad		
					Provincia			

3	DESTINO	Localidad	
	Dirección	Provincia	

4	DATOS DEL TRANSPORTE	Pagador del Flete	
	Camión		
	Acoplado	Tarifa de Referencia	
	Km a recorrer	Tarifa	
		Firma del Remitente	Firma del Chofer

5	DATOS A COMPLETAR EN EL LUGAR DE DESTINO Y DESCARGA			
	Fecha Arribo	Hora	Peso Bruto (Kgrs.)	Observaciones:
	Fecha Descarga	Hora	Peso Tara (Kgrs.)	
	Turno Nro		Peso Neto (Kgrs.)	

6	CAMBIO DEL DOMICILIO DE DESCARGA / DESVIO			
	CUIT Destino y Denominación		CUIT Destinatario y Denominación	
	Domicilio		Localidad	
	Nro Planta RUCA	Fecha		
	Traslado ordenado por		Firma y sello del Representante o Entregador que ordene el presente desvío	
Firma del Perito Recibidor			Firma del Destinatario/Entregador	
Matrícula Nro			Matrícula Nro	

"DECLARO BAJO JURAMENTO QUE LA PRESENTE CARGA NO HA SIDO TRATADA CON NINGÚN PLAGUICIDA FUMIGANTE DURANTE SU CARGA EN CAMIÓN O VAGÓN, NO AUTORIZADO DICHO TRATAMIENTO DURANTE SU TRÁNSITO HASTA DESTINO"

FIRMA:
ACLARACIÓN:
D.N.I.:



INSTALACION DESTINO



Carta de Porte



C.E.E.

C.T.G.

RENSPA

Fecha Carga: / /

Fecha Vencimiento: 14/05/2019

CARTA DE PORTE PARA EL TRANSPORTE AUTOMOTOR DE GRANOS - PRODUCTOR (Inc. a)

1 - INTERVINIENTES

Titular Carta Porte	AGROEQUITY S.A.	CUIT Nro	30714130400
Intermediario		CUIT Nro	
Remitente comercial		CUIT Nro	
Corredor comprador		CUIT Nro	
Mercado a Término		CUIT Nro	
Corredor Vendedor		CUIT Nro	
Representante/Entregador		CUIT Nro	
Destinatario		CUIT Nro	
Destino		CUIT Nro	
Intermediario del flete		CUIT Nro	
Transportista		CUIT Nro	
Chofer		CUIT/CUIL	

2 - GRANOS / ESPECIE

Grano/Especie		Tipo		Cosecha		Contrato Nro	
La carga será pesada en destino	<input type="radio"/>	Declaración de Calidad	<input type="radio"/>	Peso Bruto (Kgrs.)		Observaciones:	
		Conforme	<input type="radio"/>	Peso Tara (Kgrs.)			
Kgs. Estimados		Condicional	<input type="radio"/>	Peso Neto (Kgrs.)			
PROCEDENCIA DE LA MERCADERÍA					Establecimiento		
Dirección					Localidad		
					Provincia		

3 DESTINO

Dirección		Localidad	
		Provincia	

4 DATOS DEL TRANSPORTE

Camión		Pagador del Flete	
Acoplado		Tarifa de Referencia	
Km a recorrer		Tarifa	
		Firma del Remitente	Firma del Chofer

5 DATOS A COMPLETAR EN EL LUGAR DE DESTINO Y DESCARGA

Fecha Arribo		Hora		Peso Bruto (Kgrs.)		Observaciones:	
Fecha Descarga		Hora		Peso Tara (Kgrs.)			
Turno Nro				Peso Neto (Kgrs.)			

6 CAMBIO DEL DOMICILIO DE DESCARGA / DESVIO

CUIT Destino y Denominación		CUIT Destinatario y Denominación	
Domicilio		Localidad	
Nro Planta RUCA		Fecha	
Traslado ordenado por		Firma y sello del Representante o Entregador que ordene el presente desvío	

Firma del Perito Recibidor	Matrícula Nro	Firma del Destinatario/Entregador	Matrícula Nro
----------------------------	---------------	-----------------------------------	---------------

"DECLARO BAJO JURAMENTO QUE LA PRESENTE CARGA NO HA SIDO TRATADA CON NINGÚN PLAGUICIDA FUMIGANTE DURANTE SU CARGA EN CAMIÓN O VAGÓN, NO AUTORIZADO DICHO TRATAMIENTO DURANTE SU TRÁNSITO HASTA DESTINO"

FIRMA:

ACLARACIÓN:

D.N.I.: