

서울 아파트 집 값 알아볼까?

거래일자 (그룹)
2019

전용면적(평)
원하는 평수를 조절해보

3 to 30

평균 거래금액(만원)

38,530

148,315

Gyeong

래미안퍼스티지

층 수 : 31층

평균 거래 금액 : 294,077만원

도로명 주소 : 반포대로 273

반포자이

층 수 : 29층

평균 거래 금액 : 264,166만원

도로명 주소 : 신반포로 270

삼풍아파트

층 수 : 15층

평균 거래 금액 : 201,241만원

도로명 주소 : 서초중앙로 20

신반포2

층 수 : 12층

평균 거래 금액 : 207,625만원

도로명 주소 : 신반포로23길

아크로리버파크

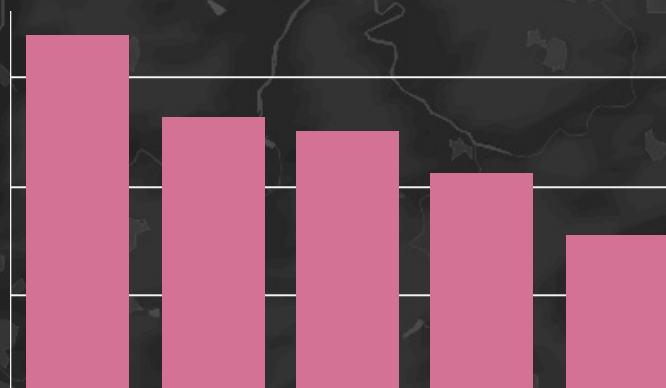
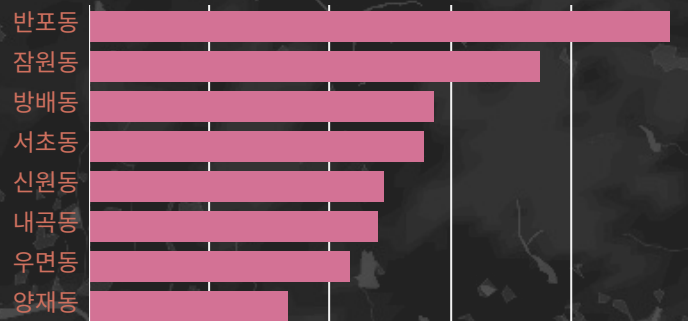
층 수 : 37층

평균 거래 금액 : 313,649만원

도로명 주소 : 신반포로15길

가장 비싼 동네는?

건축년도별 평균 거래금액



30평 이하 거래 비중

46.816%

세요

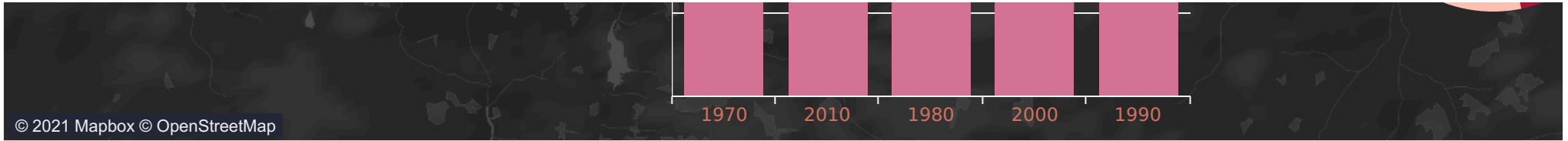
만원
5


만원
0

만원
00

만원
41

만원
19





서울 아파트 집 값 알아볼까?

거래일자 (그룹)
2019

전용면적(평)
원하는 평수를 조절해보세요

30 to 96

평균 거래금액(만원)

52,517

244,052

Gyeonggi

까치마을

층 수 : 15층

평균 거래 금액 : **86,016**만원

도로명 주소 : 광평로19길 10

노곡역들

층 수 : 25층

평균 거래 금액 : **217,566**만원

도로명 주소 : 선릉로 221

성원대치2단지아파트

층 수 : 15층

평균 거래 금액 : **95,481**만원

도로명 주소 : 개포로109길 9

엘에이치강남아이파크

층 수 : 12층

평균 거래 금액 : **132,583**만원

도로명 주소 : 자곡로 175

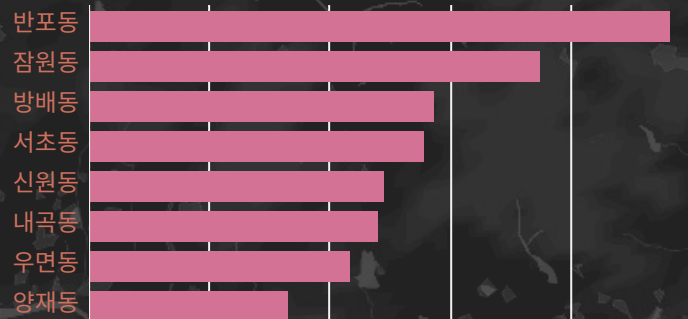
은마

층 수 : 14층

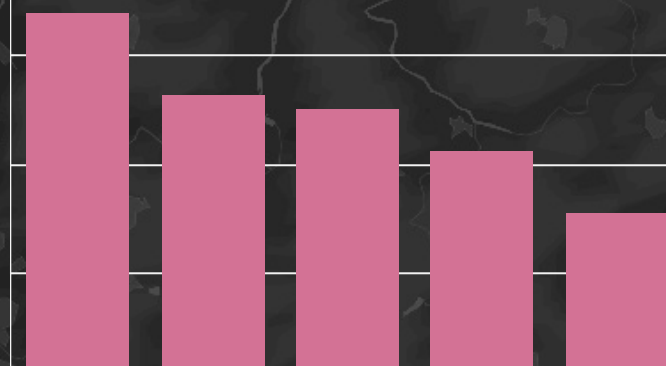
평균 거래 금액 : **185,017**만원

도로명 주소 : 삼성로 212

가장 비싼 동네는?



건축년도별 평균 거래금액



30평 이상 거래 비

27.84%

