

# Como adquirir conta nível prata no ambiente de homologação



identifique-se no gov.br com:

Número do CPF  
Digite seu CPF para **criar** ou **acessar** sua conta gov.br

CPF

**Continuar**

Outras opções de identificação:

- Login com seu banco SUA CONTA SERÁ PRATA
- Login com QR code
- Seu certificado digital
- Seu certificado digital em nuvem

1. Acesse <https://sso.staging.acesso.gov.br/> digite um número de CPF e clique em Continuar.

## 2. Marque a opção da tela e clique em Continuar.



Vamos criar sua conta gov.br

Vai ser simples!

Vamos guiá-lo durante o processo.



Li e estou de acordo com o [Termo de Uso e Aviso de Privacidade](#)

**Continuar**

[Voltar ao início](#)

[Entenda a conta gov.br](#)



### 3. Clique em Tentar de outra forma.



Vamos criar sua conta gov.br através do seu banco?

Não teremos acesso a seus dados bancários, apenas a seu nome e CPF.

Escolha o banco que você já usa pela internet:



Banco do Brasil



Banrisul



Bradesco



Banco de Brasília



Caixa Econômica



Sicoob



Santander



Itaú



Agibank



Sicredi



Mercantil do Brasil



Banese



O acesso pelo meu banco é seguro?

[Voltar ao início](#)

[Tentar de outra forma](#)

Para responder as perguntas que aparecem na tela, selecione: JANEIRO / 01/1980. Pode aparecer em outra sequência: 01 / 1980 / MAMAE.



1

Validar dados

2

Confirmar dados

3

Informar contato

4

Cadastrar senha

Vamos criar sua conta gov.br confirmando alguns de seus dados pessoais?

1. Qual é o seu mês de nascimento ?

MAIO

✓ JANEIRO

ABRIL

OUTUBRO

JUNHO

JULHO

MARÇO

2. Qual é o seu dia de nascimento ?

✓ 01

03

14

15

19

07

21

3. Qual é o seu ano de nascimento ?

1981

1985

1984

1979

1982

1983




✓ 1980



Voltar ao início

Continuar

# 4. Clique em Continuar.



1

2

3

4

Validar dados

Confirmar dados


Informar contato

Cadastrar senha

Confirme seus dados para continuar:


**CPF**  
548.392.734-64

**Nome Completo**  
Meu Nome




 Como altero meus dados?

Voltar ao início

Continuar



# 5. Selecione uma das duas opções para receber o código de validação e depois clique em Continuar.



1

2

3

4

Validar dados



Confirmar dados



Informar contato

Cadastrar senha

Enviaremos um código para ativar sua conta gov.br.

Informe um contato para recebê-lo.




 Por e-mail

 Por telefone celular

Voltar ao início

Continuar

# 6. Insira o código de validação recebido e defina a senha.



1

2

3

4

Validar dados

Confirmar dados

Informar contato


Cadastrar senha

Cadastre uma senha para sua conta gov.br.

CPF: 548.392.734-64

**Senha**

.....




**Sua senha deve conter:**

- ✓ de 8 à 70 caracteres
- ✓ letra minúscula
- ✓ letra maiúscula
- ✓ número
- ✓ símbolo (Ex: !@#%\$)


**Confirmar Senha**

.....

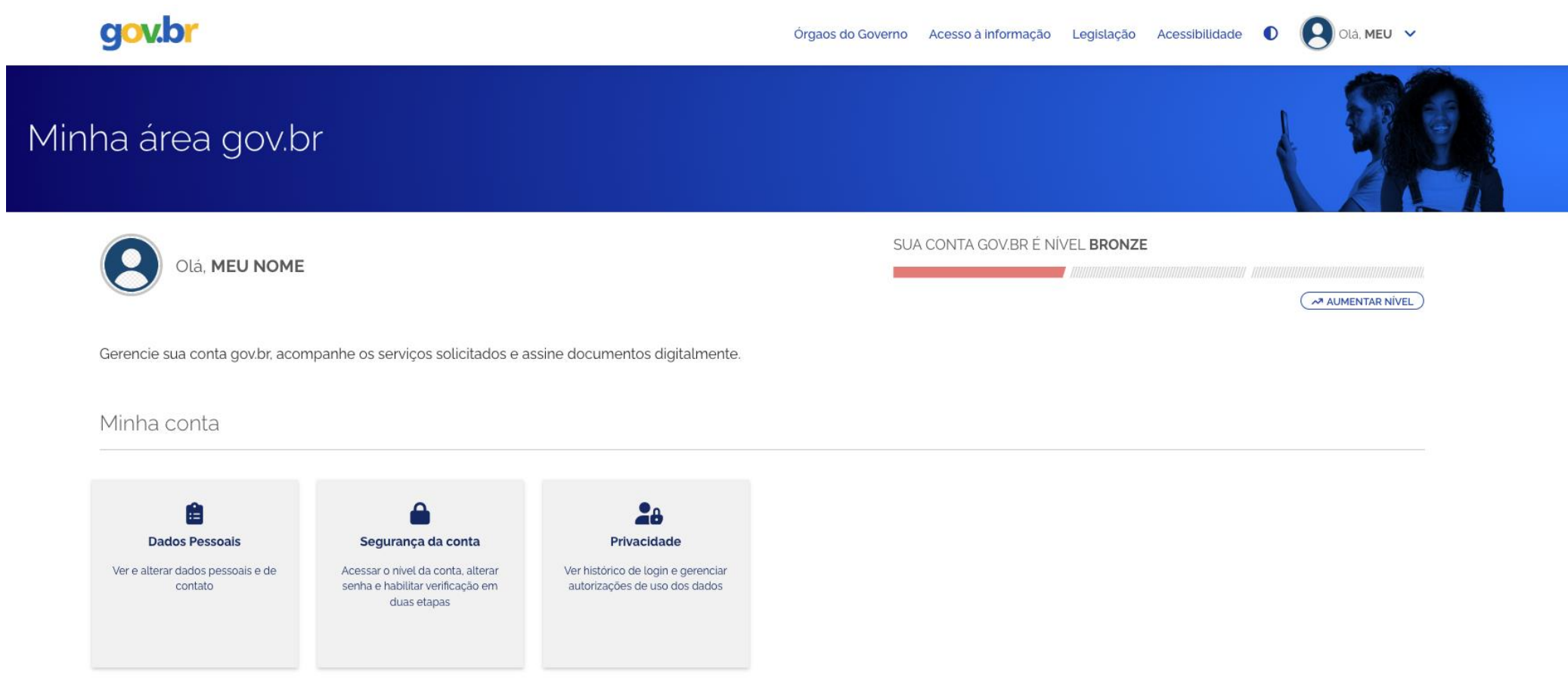


Voltar ao início

Continuar



# 7. Após criar a conta e fazer login, clique em Segurança da conta.



The screenshot displays the user interface of the gov.br portal. At the top, the gov.br logo is on the left, and navigation links for 'Órgãos do Governo', 'Acesso à Informação', 'Legislação', and 'Acessibilidade' are on the right. A user profile icon and the text 'Olá, MEU' are also present. Below this is a blue banner with the text 'Minha área gov.br' and an image of a couple. The main content area shows a user profile with a placeholder icon and the text 'Olá, MEU NOME'. To the right, it states 'SUA CONTA GOV.BR É NÍVEL BRONZE' with a progress bar and a button labeled 'AUMENTAR NÍVEL'. Below this is a section titled 'Minha conta' with a horizontal line. Underneath are three cards: 'Dados Pessoais' (with a calendar icon and description 'Ver e alterar dados pessoais e de contato'), 'Segurança da conta' (with a lock icon and description 'Acessar o nível da conta, alterar senha e habilitar verificação em duas etapas'), and 'Privacidade' (with a person and lock icon and description 'Ver histórico de login e gerenciar autorizações de uso dos dados').

gov.br

Órgãos do Governo Acesso à Informação Legislação Acessibilidade

Olá, MEU

Minha área gov.br

Olá, MEU NOME

SUA CONTA GOV.BR É NÍVEL **BRONZE**

AUMENTAR NÍVEL

Gerencie sua conta gov.br, acompanhe os serviços solicitados e assine documentos digitalmente.

Minha conta

**Dados Pessoais**  
Ver e alterar dados pessoais e de contato

**Segurança da conta**  
Acessar o nível da conta, alterar senha e habilitar verificação em duas etapas

**Privacidade**  
Ver histórico de login e gerenciar autorizações de uso dos dados



# 8. Clique em Aumentar nível da conta.

[Órgãos do Governo](#)[Acesso à informação](#)[Legislação](#)[Acessibilidade](#)[🏠 > Segurança](#)[< Segurança da conta](#)

As opções abaixo estão disponíveis para que você gerencie a sua conta e a torne cada vez mais segura.



## Aumentar nível da conta

Conheça as vantagens de aumentar o nível de segurança da sua conta.



## Alterar senha

Gerencie sua senha, tornando sua conta mais segura.



## Verificação em duas etapas

Verificação de acesso em duas etapas. Aumente ainda mais a segurança da sua conta.



## Gerenciar dispositivos

Define quais dispositivos estão autorizados a acessar sua conta gov.br.

# 9. Clique em Aumentar nível em “Nível Prata”

## Nível da conta gov.br

### Seu nível atual

SUA CONTA GOV.BR É NÍVEL **BRONZE**



➤ Saiba quais validações você possui

### Aumente o seu nível

A conta gov.br possui três níveis: ouro, prata e bronze.

Se você está no nível **bronze** ou **prata**, migre para o nível **ouro** e aproveite todas as vantagens da conta gov.br!

NÍVEL OURO	NÍVEL PRATA	NÍVEL BRONZE
<ul style="list-style-type: none"><li>✓ <b>Gratuito</b></li><li>✓ Conta única</li><li>✓ Login sem senha</li><li>✓ Gerenciar uso de dados</li><li>✓ Prova de vida</li><li>✓ Verificação em duas etapas</li><li>✓ Compartilhar documentos</li><li>✓ Assinatura eletrônica</li><li>✓ Acesso a todos os serviços</li><li>✓ Nível máximo de segurança</li></ul>	<ul style="list-style-type: none"><li>✓ <b>Gratuito</b></li><li>✓ Conta única</li><li>✓ Login sem senha</li><li>✓ Gerenciar uso de dados</li><li>✓ Prova de vida</li><li>✓ Verificação em duas etapas</li><li>✓ Compartilhar documentos</li><li>✓ Assinatura eletrônica</li><li>✓ Acesso a todos os serviços</li><li>✗ Nível máximo de segurança</li></ul>	<ul style="list-style-type: none"><li>✓ <b>Gratuito</b></li><li>✓ Conta única</li><li>✓ Login sem senha</li><li>✓ Gerenciar uso de dados</li><li>✗ Prova de vida</li><li>✗ Verificação em duas etapas</li><li>✗ Compartilhar documentos</li><li>✗ Assinatura eletrônica</li><li>✗ Acesso a todos os serviços</li><li>✗ Nível máximo de segurança</li></ul>
<a href="#">Aumentar nível</a>	<a href="#">Aumentar nível</a>	<a href="#">Ver nível</a>

# 10. Escolha a opção SIGEPE



Órgãos do GovernoAcesso à informaçãoLegislaçãoAcessibilidade

Segurança > Nível da conta > Aumentar o nível da sua conta

Aumentar o nível da sua conta gov.br

Você pode aumentar o nível da sua conta escolhendo a opção mais adequada para você, clicando em algum dos cards abaixo. Se a sua conta é ouro, ela já possui o nível máximo de segurança.

### Seu nível atual

SUA CONTA GOV.BR É NÍVEL **BRONZE**

### PRATA

Para aumentar o nível da sua conta gov.br para **prata**, utilize uma das opções abaixo:

SIGEPE

Validação dos seus dados com **usuário e senha do SIGEPE**, se você for servidor público federal

SENATRAN

Reconhecimento facial pelo **aplicativo gov.br** para conferência da sua foto na base da **Carteira Nacional de Habilitação (CNH)**

BANCOS

Validação dos seus dados via **internet banking** de um **banco credenciado**

Ver opções de validação para o nível **ouro** ou **bronze**.

# 11. Digite a senha padrão: 12345678 e depois clique em “Validar Senha”.

[Órgãos do Governo](#)[Acesso à informação](#)[Legislação](#)[Acessibilidade](#)

[Home](#) > [Segurança](#) > [Nível da conta](#) > [Aumentar nível da conta](#) > **Obter Confiabilidade de Servidor Público**

## Obter Confiabilidade de Servidor Público

Para obter a confiabilidade como Servidor Público é necessário que informe a senha de servidor do sistema SIGEPE.

Digite a senha do SIGEPE (SIGAC)

[Voltar](#)[Validar Senha](#)

# Pronto! Agora você já possui o nível de conta gov.br prata.

[Órgãos do Governo](#)[Acesso à informação](#)[Legislação](#)[Acessibilidade](#)[🏠](#) > [Segurança](#) > [Nível da conta](#)

## Nível da conta gov.br

### Seu nível atual

SUA CONTA GOV.BR É NÍVEL **PRATA**

[> Saiba quais validações você possui](#)

### Aumente o seu nível

A conta gov.br possui três níveis: **ouro**, **prata** e **bronze**.

Se você está no nível **bronze** ou **prata**, migre para o nível **ouro** e aproveite todas as vantagens da conta gov.br!