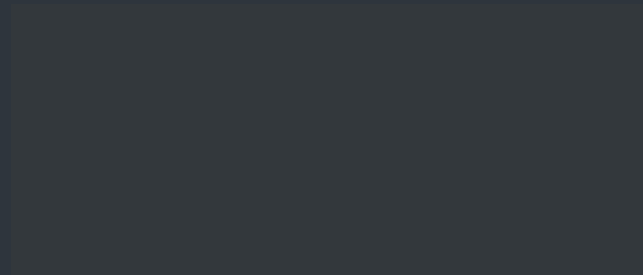


Video CV




¿Qué es un video CV?

Implica un **formato distinto de presentarte ante un empleador** en donde los postulantes comparten su perfil a través de un video.

La idea es mostrar sus habilidades más allá de lo que se puede ver en el CV escrito.

El video CV permite a los empleadores ver el perfil de los postulantes y sus habilidades comunicacionales sin necesidad de concretar una entrevista.

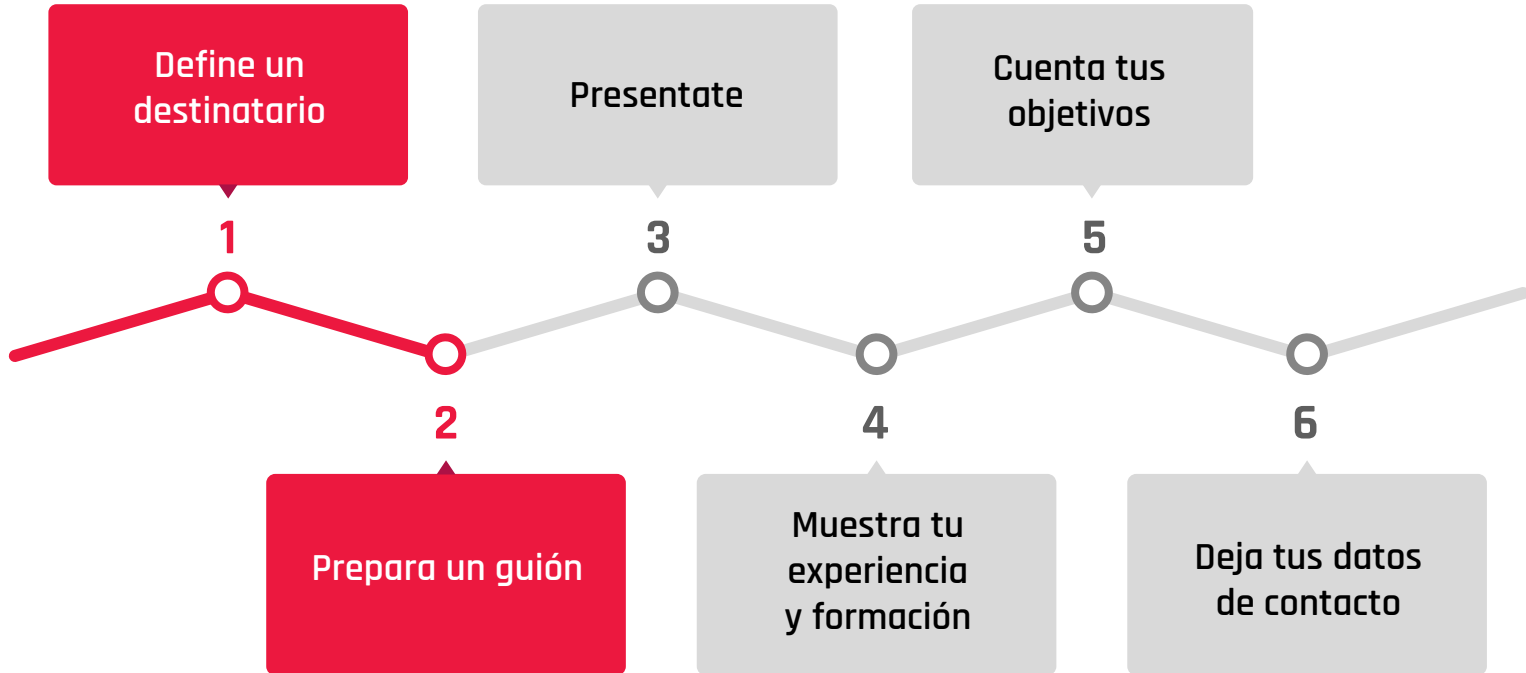


¿Por qué hacer un video CV?

1. ¡Les permite ser creativos y originales!
2. Pueden mostrar su conocimiento y sus skills.
3. Ayuda a diferenciarse del resto
4. Anticipa la entrevista de empleo
5. Permite enfatizar sus fortalezas y logros.




Paso a paso





¡Veamos algunas
recomendaciones
para cada paso!




Destinatario

- Es importante tener en claro a qué tipo de empresas quieren apuntar.
- Conozcan sus valores, su cultura y filosofía.
- Además, conocer cuál es el tipo de perfil que buscan, les ayudará a adecuar su discurso.



Preparación de un guión

Armen una guía que les ayude a contar paso a paso su discurso. De esta manera podrán ordenarse y optimizar el tiempo. Un mensaje simple llegará a un público más amplio.



Presentación propia

Cuenten brevemente:

- Quiénes son?
- Qué hacen?
- Qué están buscando?

Pueden contar también algo personal, de su familia o de sus hobbies.



Formación y experiencias

- No se trata de que cuenten toda su trayectoria laboral, busquen contar sus experiencias destacables.
- Pueden facilitar el acceso a un Link de su CV/ LinkedIn/ Portfolio
- Mencionen brevemente aquellas formaciones que estén ligadas con su actual búsqueda.



Objetivos

- Expliquen qué quieren, a qué aspiran y cuáles son sus próximos objetivos
- Busquen transmitir a quien está del otro lado por qué ustedes y no otro.



Contacto

- Sumen un agradecimiento.
- Finalicen el video incluyendo sus datos de contacto
- No olviden agregar enlaces a sus plataformas profesionales como LinkedIn, portfolio o repositorio



Imagen

- Busquen vestirse como irían a una entrevista.
- Traten de tener una imagen natural pero cuidada.
- Elijan un lugar ordenado y que tenga buena iluminación.



Tiempo

No hay un tiempo establecido.

Pero pueden buscar una duración de **90 segundos** aproximadamente.



Tips

- Busquen dirigirse a una persona y no a una cámara.
- Sean sinceros, el cuerpo envía gestos inconscientes.
- Cuiden su postura e intenten sonreír de manera natural.
- Cuiden su vocabulario y el tono de la voz.
- Sean positivos.
- Hablen pausado y sean claros con tus ideas.
- Busquen grabar solos y relajados.
- Pueden ensayar las veces que sea necesario y regrabar.



Destacar

- Destaquen sus fortalezas y habilidades
- Cuenten algún logro que hayan obtenido en su experiencia laboral o profesional
- Resalten algún detalle que los caracterice y los diferencie del resto.
- Mantengan la atención y busquen la originalidad





DigitalHouse>
Coding School