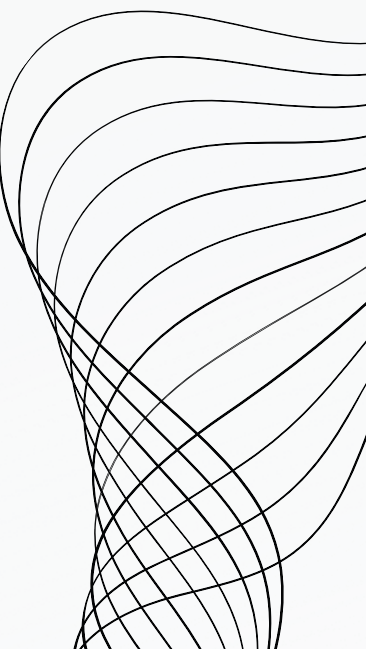


DRAWING COURSE SELLING PLATFORM

E-LEARNING

SUPERVISOR: MR. LẠI ĐỨC HÙNG



OUR MEMBERS

SE161997 NGUYỄN MINH HIỀN

SE170242 ĐÀO XUÂN QUÝ

SE172099 TRẦN MINH NGỌC PHÚC

SE172756 NGUYỄN VĂN MINH



CONTENTS



01

PROJECT INTRODUCTION

02

ARCHITECTURAL OVERVIEW

03

FEATURES

04

DESMONSTRATION

05


OUTCOMES

06

Q&A

PROJECT INTRODUCTION

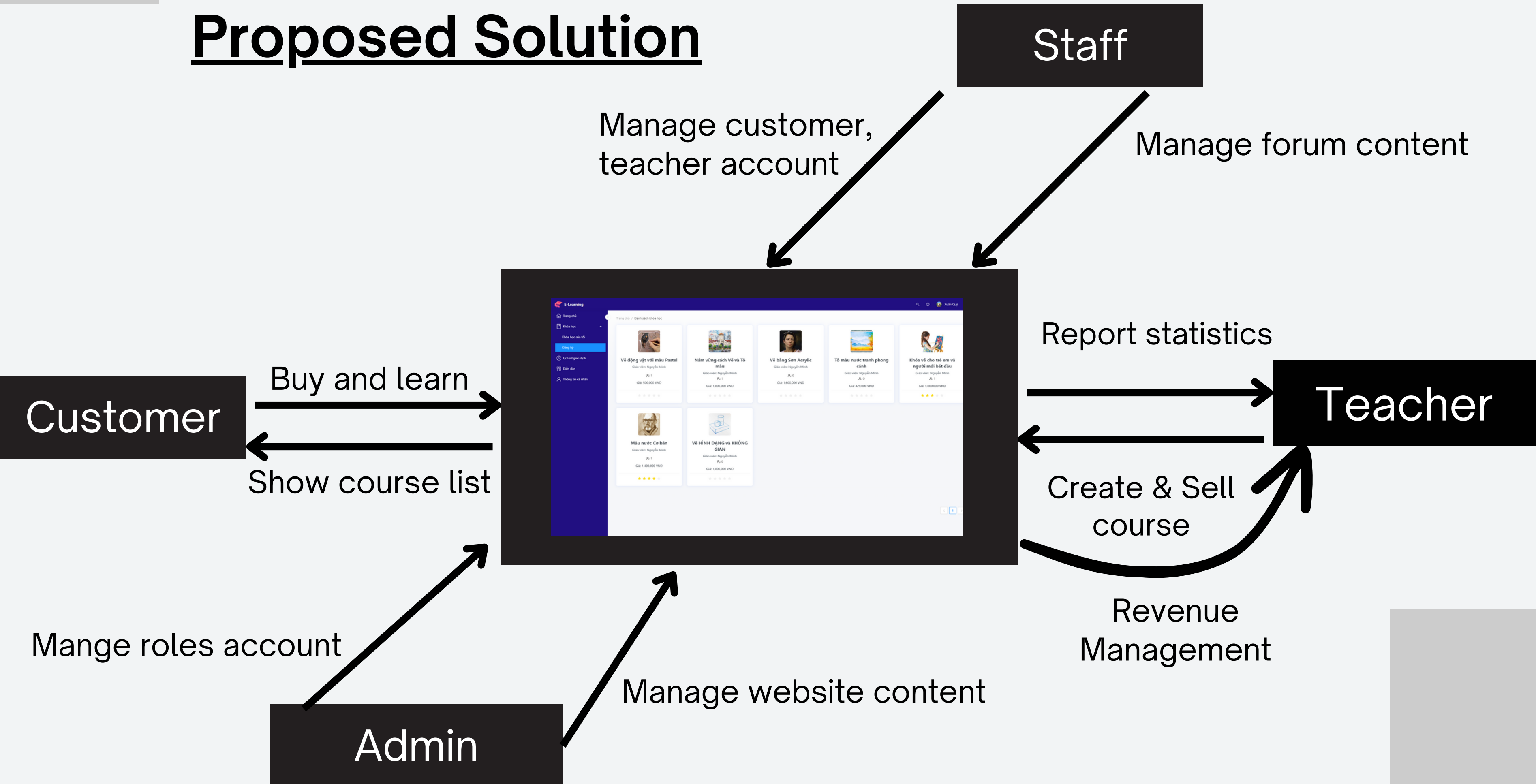
Background



- **Lack of focus on specific field**
- **Solve inconveniences in terms of time**
- **Solve parent's needs of art learning**

PROJECT INTRODUCTION

Proposed Solution



PROJECT INTRODUCTION

References

EDUMALL

Edumall is an online learning platform offering a diverse range of courses.



UDEMY

Udemy is a platform that allows instructors to build online courses on their preferred topics.



SYSTEM ARCHITECTURAL OVERVIEW

Tech Stack:

Front-End:

- ReactJS



Back-End:

- Mysql



- Java Spring Boot



- Redis




redis

- Keycloak

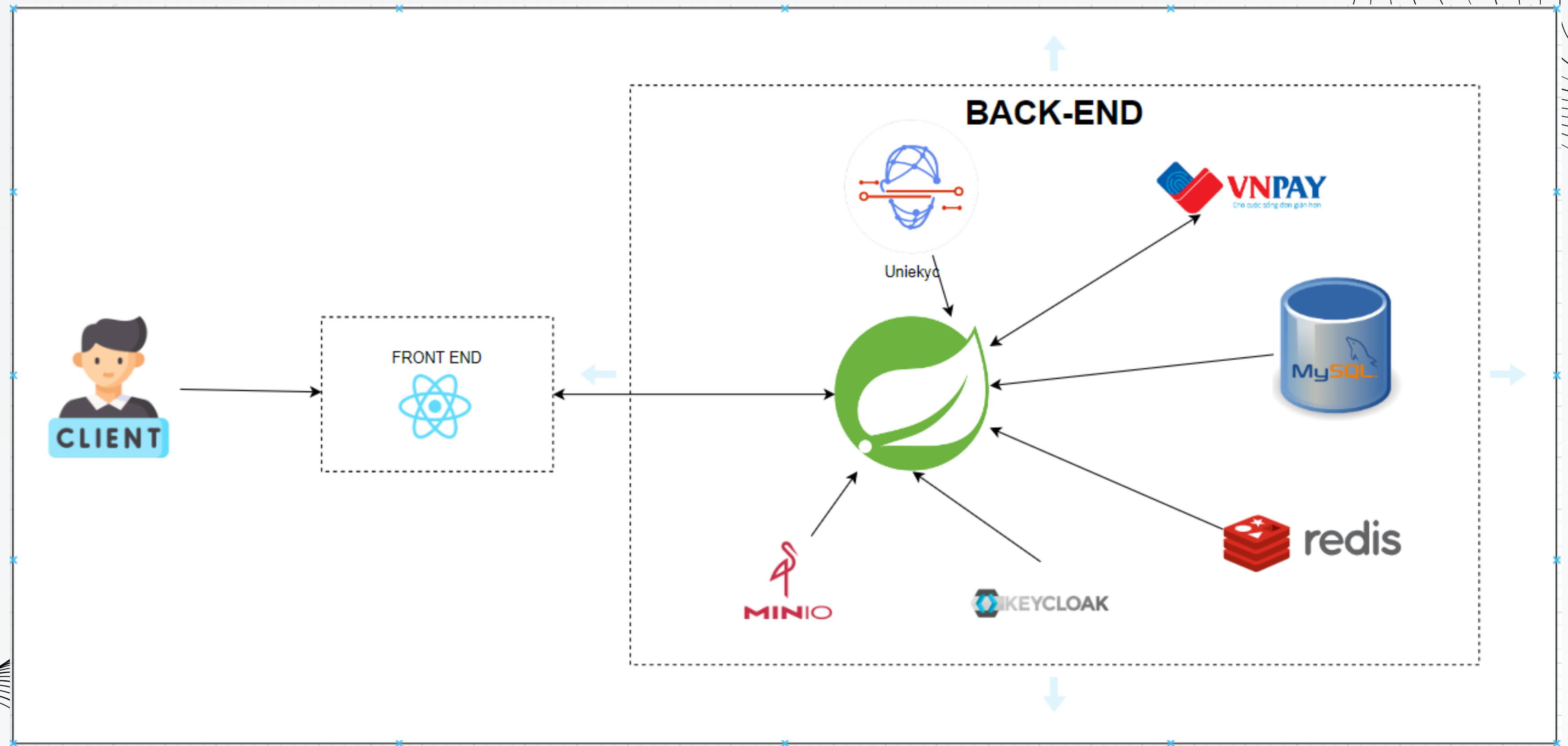


Deployment:

- Docker



SYSTEM ARCHITECTURAL OVERVIEW



FEATURES



CUSTOMER

- VIEW COURSE
- VIEW ORDER HISTORY
- REGISTER COURSE
- LEARN COURSE
- FEEDBACK & RATE COURSE
- POST ON FORUM
- MANAGE PROFILE




INSTRUCTOR

- VIEW DASHBOARD
- MANAGE COURSE
- VIEW ORDER HISTORY
- POST ON FORUM
- MANAGE PROFILE



STAFF

- VIEW SYSTEM DASHBOARD
- MANAGE INSTRUCTOR
- MANAGE FORUM

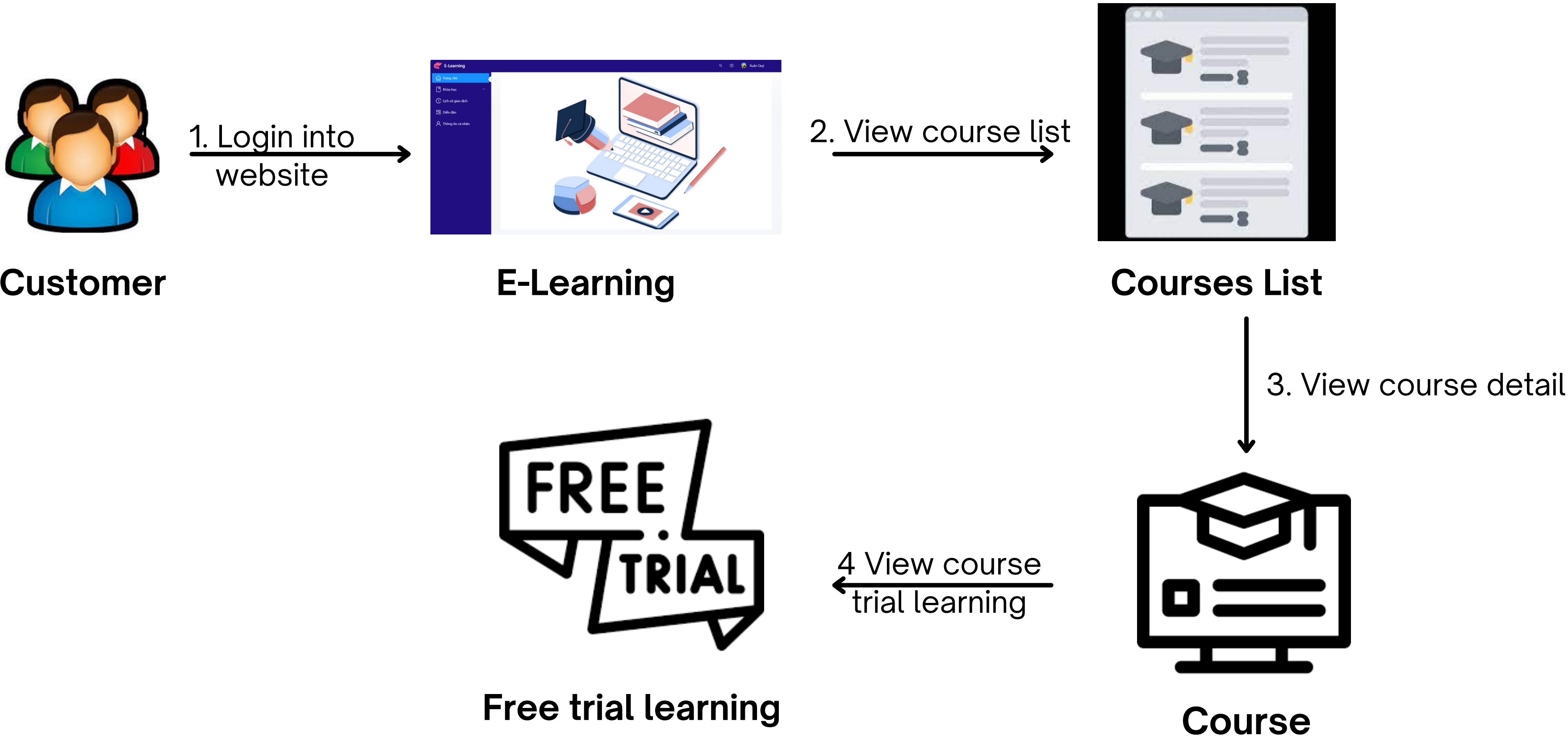


ADMIN

- VIEW SYSTEM DASHBOARD
- MANAGE STAFF
- MANAGE ACCOUNT
- MANAGE COURSE
- MANAGE FORUM
- VIEW HISTORY ORDER

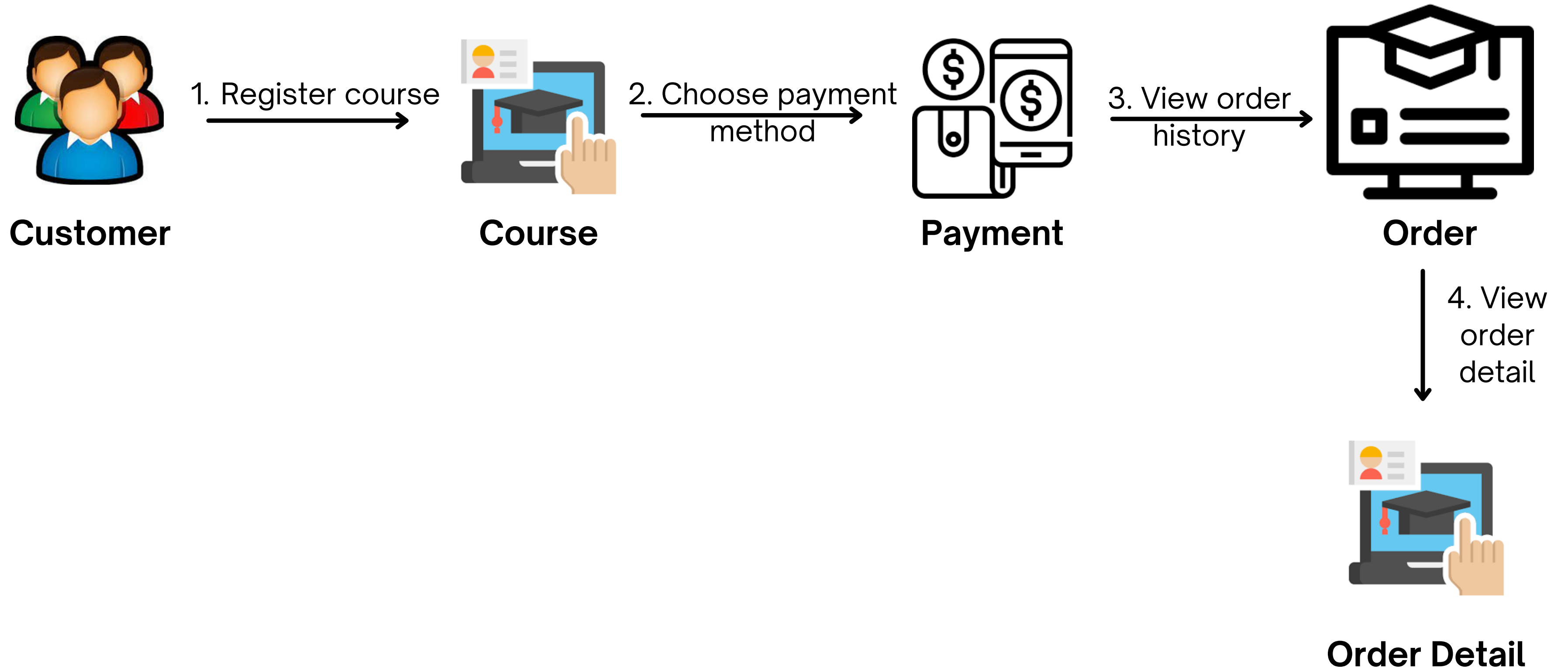
DEMONSTRATION

Scenario 1: Customer views courses




DEMONSTRATION

Scenario 2: Customer registers course



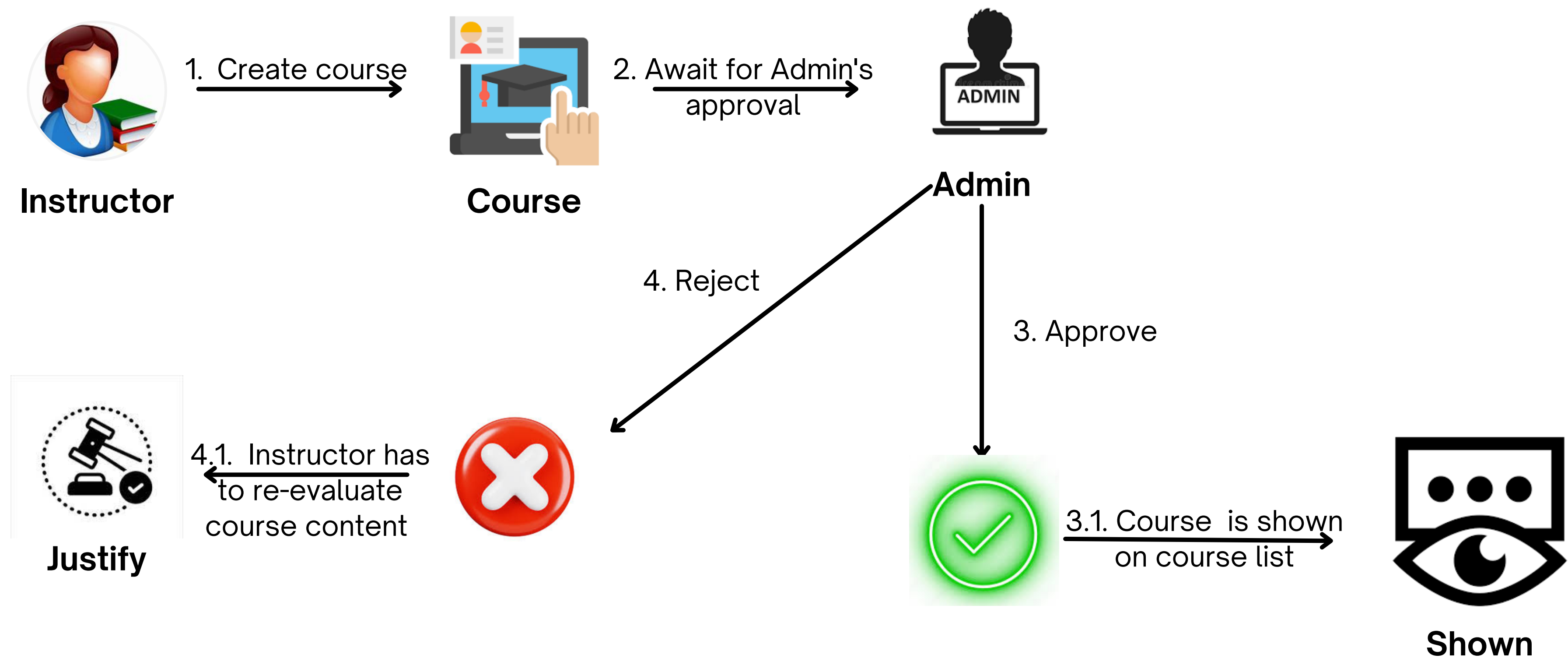
DEMONSTRATION

Scenario 3: Customer learns course



DEMONSTRATION

Scenario 4: Instructor creates course



DEMONSTRATION

Scenario 5: Instructor views report & manages course



Instructor

2. View self course



Course

3. Manage course



Edit course

1. View business
statics

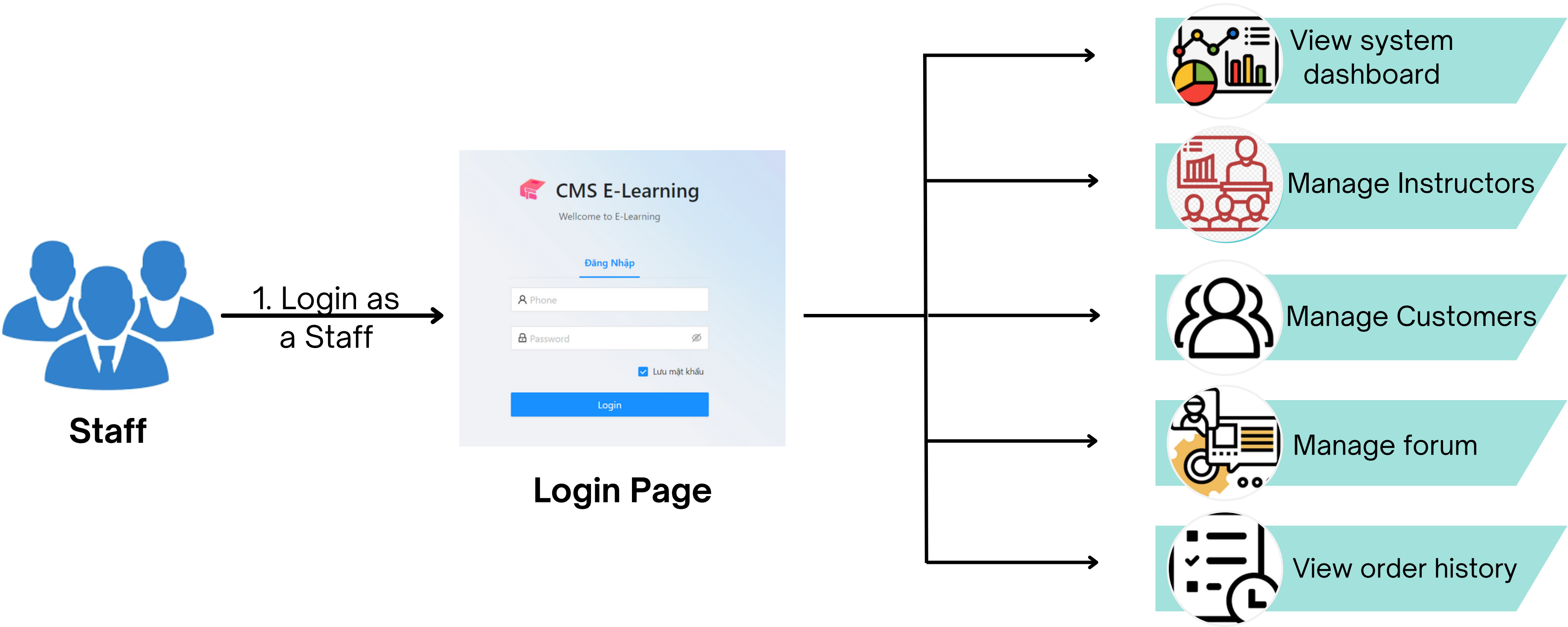
4. View course
after update



Thông tin khóa học	
Ảnh khóa học:	
Tên khóa học:	Vẽ đồ vật với màu Pastel
Giá:	500.000 VND
Giảm giá:	0%
Thành tiền:	500.000 VND
Mô tả:	<p>Các vật liệu, công cụ và bề mặt cơ bản để làm việc với phấn màu.</p> <p>Các bề mặt vẽ khác nhau đóng vai trò quan trọng như thế nào trong thành công của bạn.</p> <p>Cách lập kế hoạch cho bản phác thảo của bạn và đảm bảo độ chính xác trong bản vẽ của bạn.</p> <p>Cách vẽ một con mèo bằng phấn màu và bút chì màu nháp.</p> <p>Cách xếp lớp phấn màu để tạo ra màu sắc và hòa tiết chân thực.</p> <p>Cách vẽ một con chó bằng phấn màu và bút chì màu nháp.</p> <p>Sự khác biệt giữa phấn màu dầu và phấn màu mềm truyền thống.</p> <p>Cách lên kế hoạch bố cục sao cho hấp dẫn hơn với người xem.</p> <p>Cách vẽ một con vật Macaw bằng phấn màu và bút chì màu nháp.</p> <p>Cách phát triển chi tiết bằng bút chì màu pastel.</p> <p>Cách vẽ con bò bằng phấn màu dầu.</p> <p>Làm thế nào để đạt được vẻ đẹp như tranh vẽ bằng phấn màu dầu.</p>
Trạng thái:	Hoạt động
Trạng thái duyệt:	Đã duyệt
Ngày tạo:	15:04:38 02/11/2023
Thêm giảm giá Chỉnh sửa Tạm dừng	

DEMONSTRATION

Scenario 6: Staff manages accounts of Instructors & Customers




DEMONSTRATION

Scenario 7: Admin Oversees the platform



1. Login as Admin

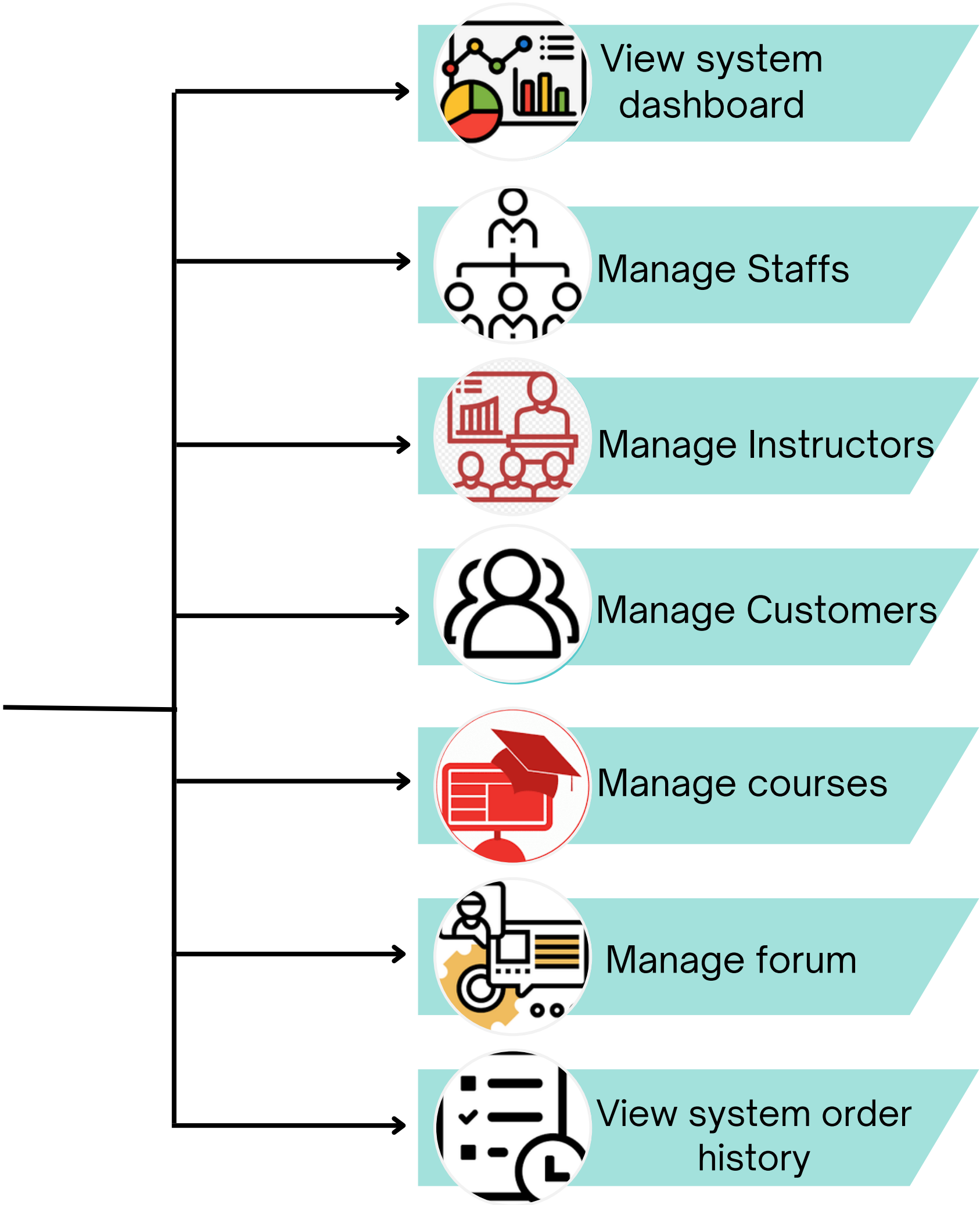
 **CMS E-Learning**
Wellcome to E-Learning

[Đăng Nhập](#)

☒ Lưu mật khẩu

Login

Login Page



OUTCOMES

Lessons Learned


- Teamwork skills
- Project management
- Enhance Technological Knowlegde

Application Achievement

- Create full basic function for Course sale platform
- GitHub
- Document: SRS_DrawingCourseSellingPlatform.docx

Limitations

- Multiple payment gateways
- Multiple languages support
- Refund policy for unsatisfied customer



THANK YOU FOR YOUR ATTENTION!

Q & A

