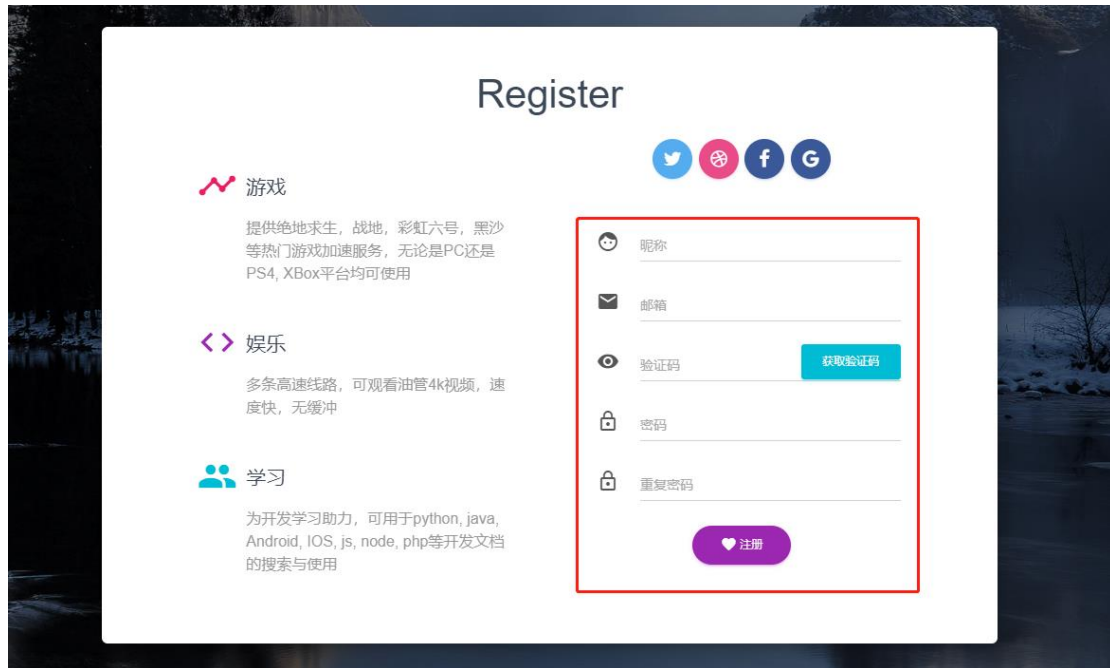


翻墙代理购买网址：

<https://sockboom.shop/auth/register?affid=672993>

■ 首次使用需要注册一个账号：



The image shows the 'Register' page of the Sockboom website. The page has a dark background with a white central content area. At the top, the word 'Register' is displayed in a large, bold font. Below it, there are three social media icons: Twitter, Facebook, and Google+. The page is divided into three main sections: '游戏' (Games), '娱乐' (Entertainment), and '学习' (Learning). Each section has a brief description of the services offered. On the right side, there is a registration form with fields for '昵称' (Nickname), '邮箱' (Email), '验证码' (Verification Code), '密码' (Password), and '重复密码' (Repeat Password). A '获取验证码' (Get Verification Code) button is next to the verification code field. At the bottom of the form is a '注册' (Register) button.

Register

游戏
提供绝地求生，战地，彩虹六号，黑沙等热门游戏加速服务，无论是PC还是PS4, Xbox平台均可使用

娱乐
多条高速线路，可观看油管4k视频，速度快，无缓冲

学习
为开发学习助力，可用于python, java, Android, IOS, js, node, php等开发文档的搜索与使用

昵称

邮箱


验证码 [获取验证码](#)

密码

重复密码

[注册](#)

■ 注册完成账号后登录进入主页



The image shows the 'User Center' page of the Sockboom website. The page has a dark background with a white central content area. At the top, there is a navigation bar with the Sockboom logo and the text '用户中心'. Below the navigation bar, there are four main sections: '用户等级' (User Level) showing 'VIP', '账户余额' (Account Balance) showing '0.02 CNY', '在线设备' (Online Devices) showing '1/10 台', and '常用速度' (Common Speed) showing '未限制'. Below these sections, there is a '公告栏' (Notice Board) with a red header and a '快速添加节点' (Quickly Add Nodes) section with an orange header. On the right side, there is a '流量信息' (Traffic Information) section with a blue header and a '续命获取流量' (Extend Life to Get Traffic) section with a blue header. The '流量信息' section shows a bar chart with the following data: 总流量 (Total Traffic) 501.44GB, 使用流量 (Used Traffic) 63.8GB, 剩余流量 (Remaining Traffic) 437.64GB, and 可用天数 (Available Days) 330天. The '续命获取流量' section has a green button labeled '续命'.

用户中心

用户等级: VIP

账户余额: 0.02 CNY

在线设备: 1/10 台

常用速度: 未限制

公告栏

请勿在任何地方公开节点地址或共享账号，如有发现直接删除，不另行通知

我们很高兴地告诉大家，我们的推广返利计划已经更新，现在您可以获得20%的奖励，并且累计满64元即可免手续费提现。

新用户拥有1天的试用时间（仅限标有“新”字样的节点）

目前我们使用的域名有：
主域名: sockboom.tv
订阅域名: sockboom.me
邀请域名: sockboom.shop
请用户更新您的收藏地址，给您带来的不便非常抱歉，请理解。

如果买了流量被瞬间清空、时长或流量莫名奇妙消失的用户，请您[点击这里](#)创建一个工单，详细描述您的问题，我们的客服会尽快处理

TG群组: <https://t.me/sockboom> (需要科学上网访问)，欢迎大家加入以解决使用问题

快速添加节点

您可以在这里查看您的连接信息。

同时，这里为您提供自动化配置文件生成，包含了所有 ShadowsocksR 服务器的信息，方便您在诸多的平台中快速添加，快速切换。

流量信息

总流量: 501.44GB

使用流量: 63.8GB

剩余流量: 437.64GB

可用天数: 330天

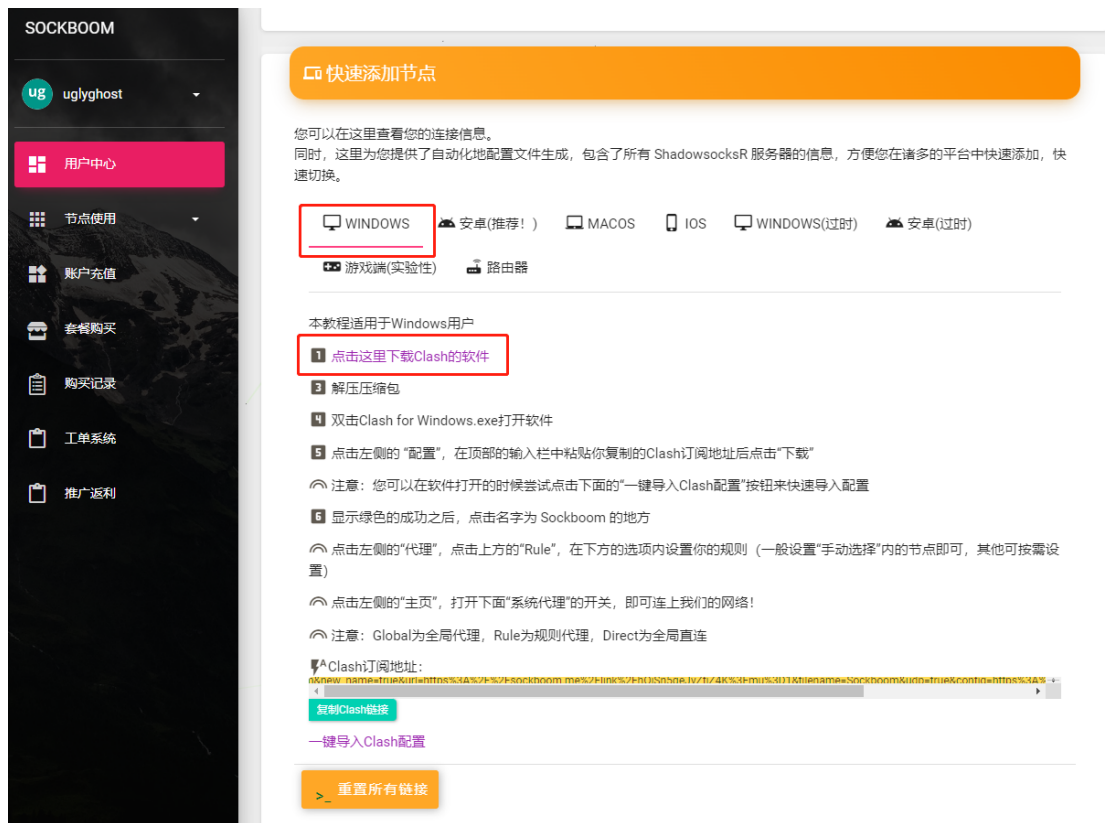
续命获取流量

TG也可以续命，具体请看教程

[点我获取流量](#)

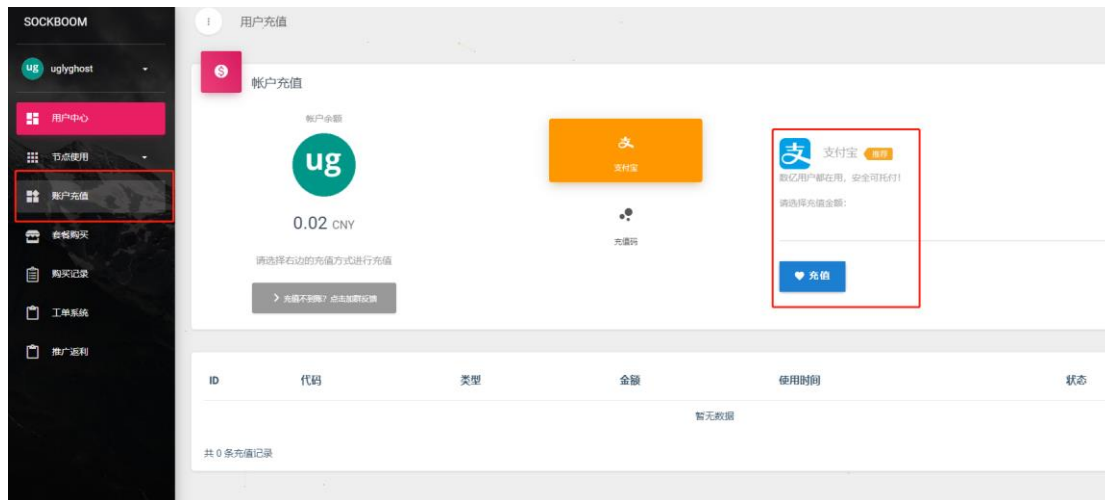
[续命](#)

■ 下拉找到下载软件位置：



■ 按照要求选择系统，一般是 windows 系统，点击下载软件

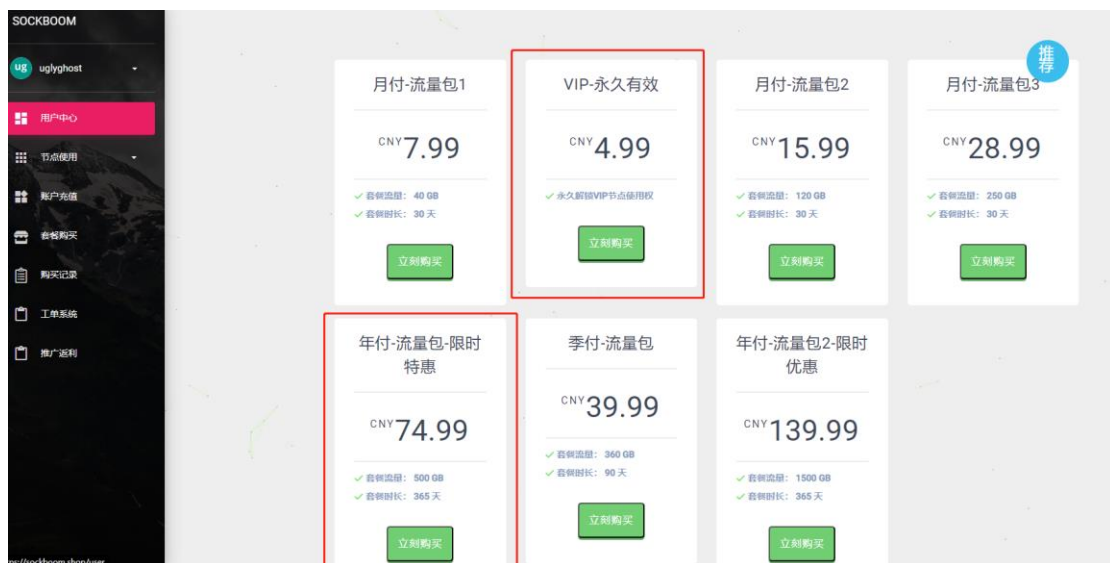
■ 在下载过程中可以充值一些费用购买流量，点击账户充值，支持支付宝充值



- 输入金额点击确认后就可以跳转到支付宝收银界面，可通过扫描二维码支付

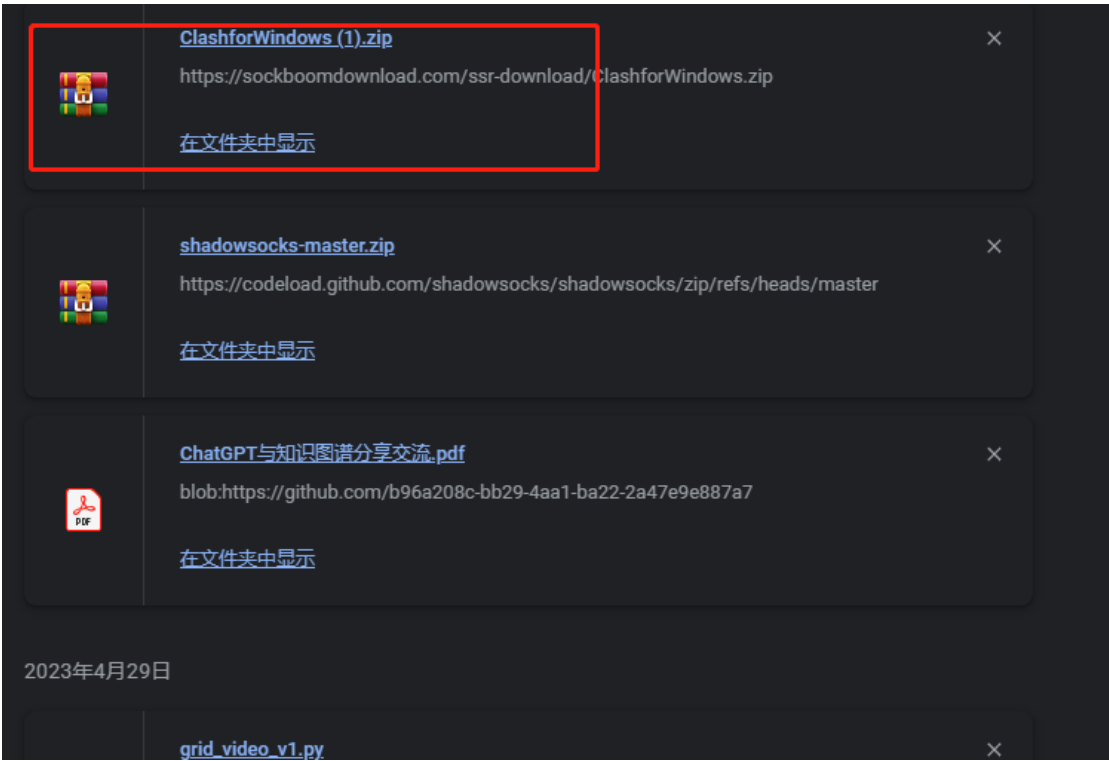


- 充值的金额，可以根据需要的套餐购买，套餐查看界面如下：



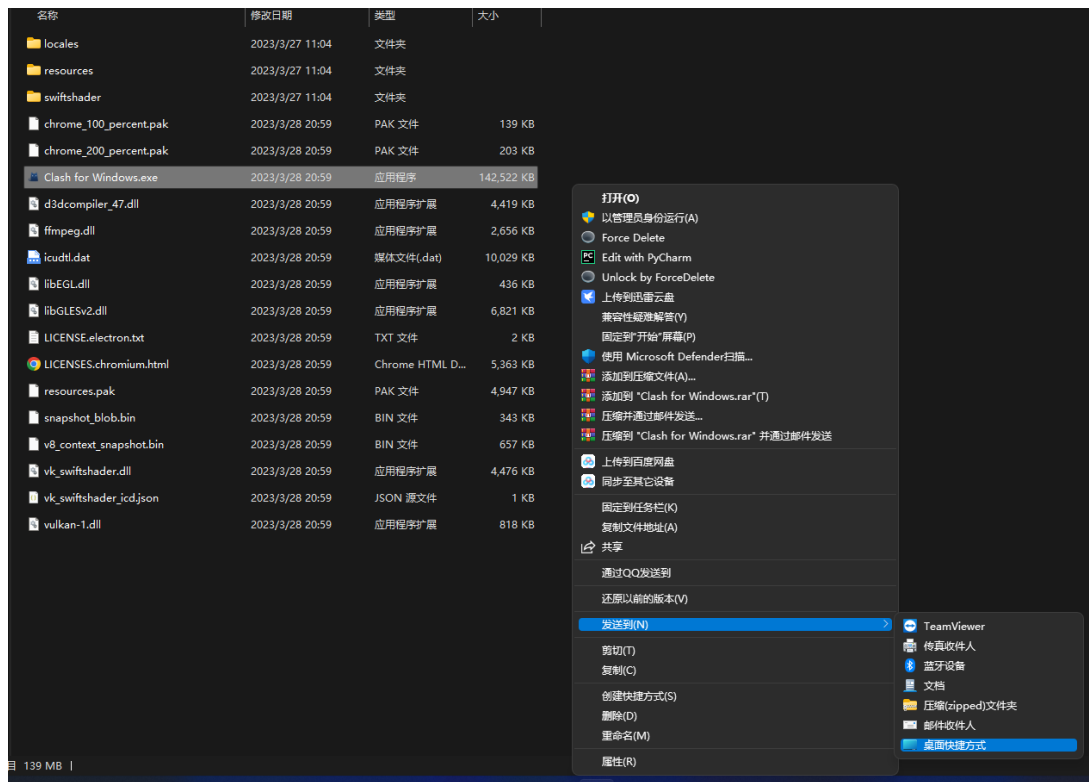
这里推荐 80 元组合套餐（一年内使用/500G 流量）

- 购买完成后，软件差不多下载好了，直接拷贝到特定的分区磁盘，例如 D 盘，解压缩得到：



- 其中黑色的猫猫就是可执行文件，双击运行，可以将黑色猫猫作为快捷方式发送到桌面：

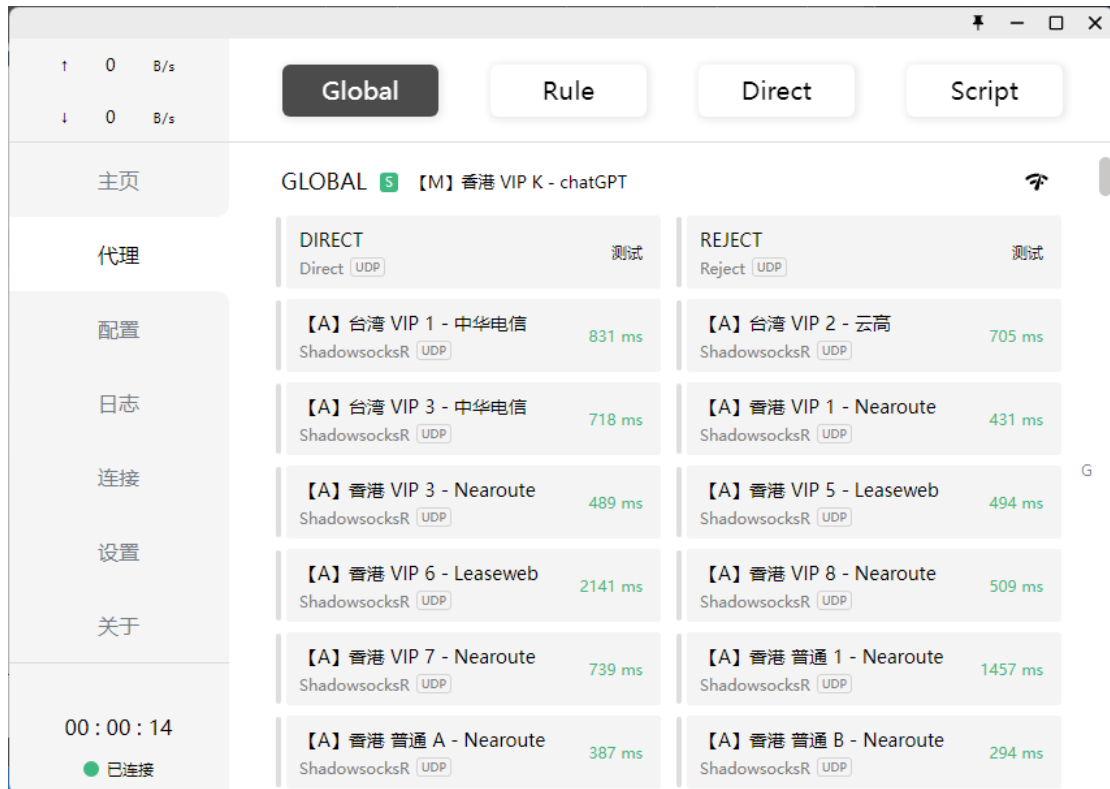
locales	2023/3/27 11:04	文件夹	
resources	2023/3/27 11:04	文件夹	
swiftshader	2023/3/27 11:04	文件夹	
chrome_100_percent.pak	2023/3/28 20:59	PAK 文件	139 KB
chrome_200_percent.pak	2023/3/28 20:59	PAK 文件	203 KB
Clash for Windows.exe	2023/3/28 20:59	应用程序	142,522 KB
d3dcompiler_47.dll	2023/3/28 20:59	应用程序扩展	4,419 KB
ffmpeg.dll	2023/3/28 20:59	应用程序扩展	2,656 KB
icudtl.dat	2023/3/28 20:59	媒体文件(.dat)	10,029 KB
libEGL.dll	2023/3/28 20:59	应用程序扩展	436 KB
libGLESv2.dll	2023/3/28 20:59	应用程序扩展	6,821 KB
LICENSE.electron.txt	2023/3/28 20:59	TXT 文件	2 KB
LICENSES.chromium.html	2023/3/28 20:59	Chrome HTML D...	5,363 KB
resources.pak	2023/3/28 20:59	PAK 文件	4,947 KB
snapshot_blob.bin	2023/3/28 20:59	BIN 文件	343 KB
v8_context_snapshot.bin	2023/3/28 20:59	BIN 文件	657 KB
vk_swiftshader.dll	2023/3/28 20:59	应用程序扩展	4,476 KB
vk_swiftshader_icd.json	2023/3/28 20:59	JSON 源文件	1 KB
vulkan-1.dll	2023/3/28 20:59	应用程序扩展	818 KB



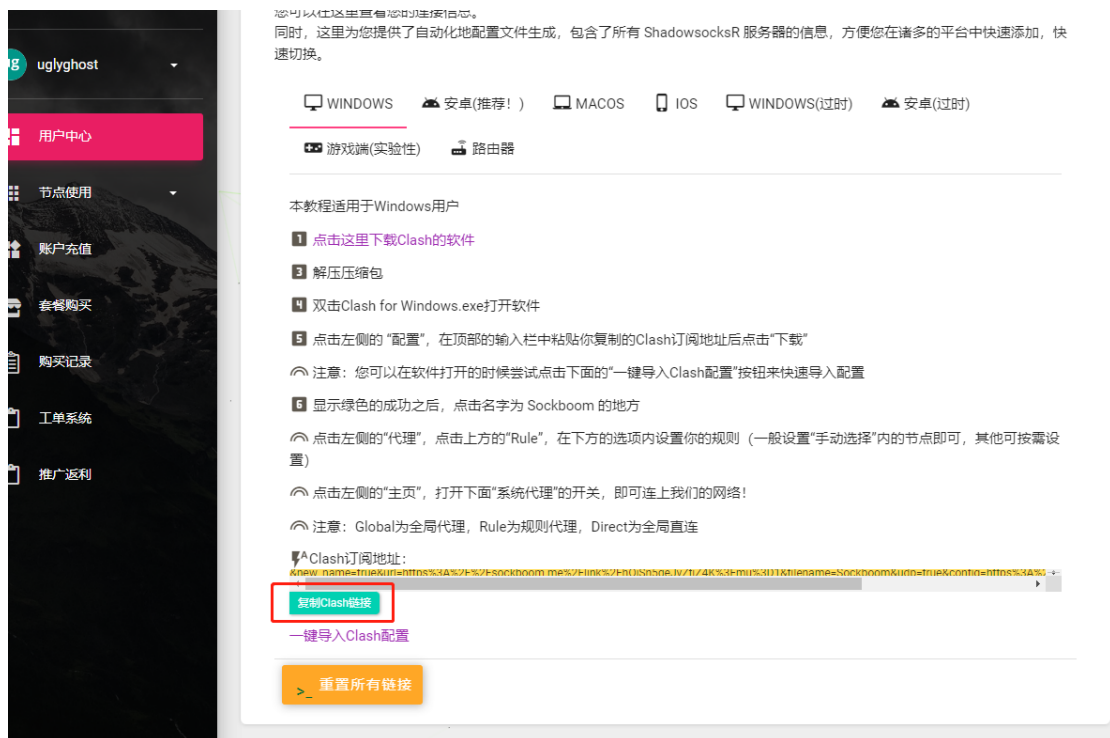
Clash 相关配置（只是作为建议的配置）：



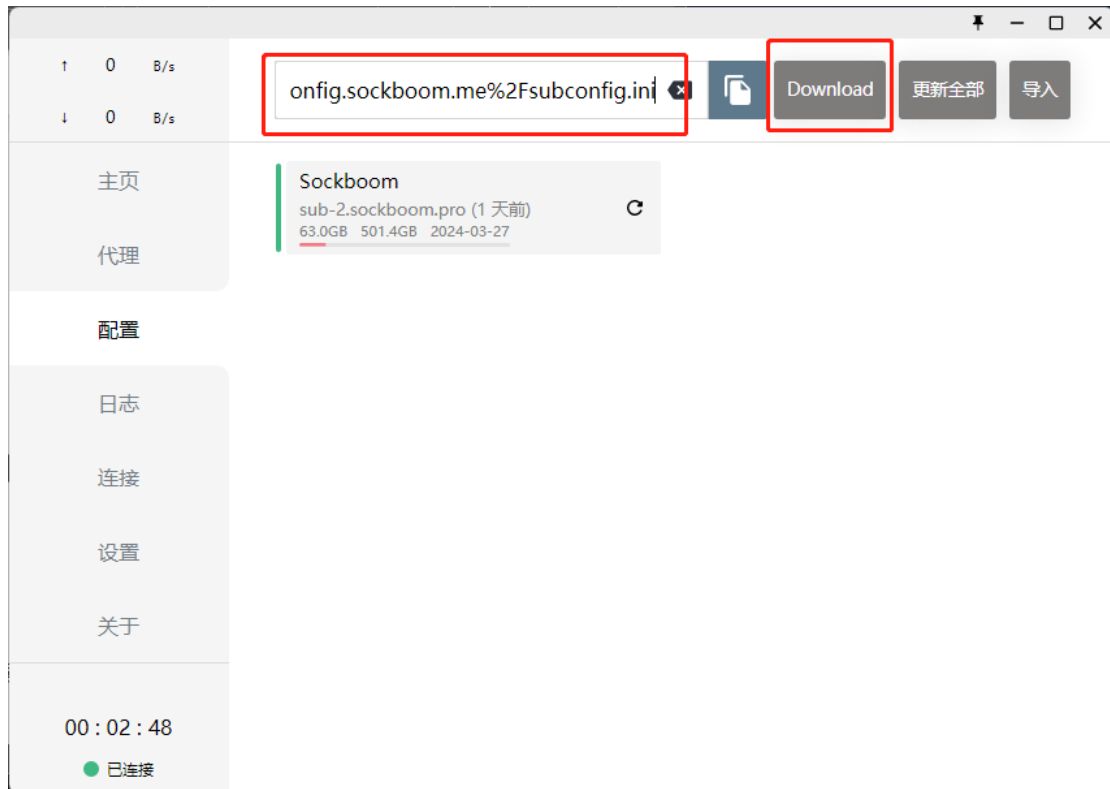
■ 代理节点可以自由选择:



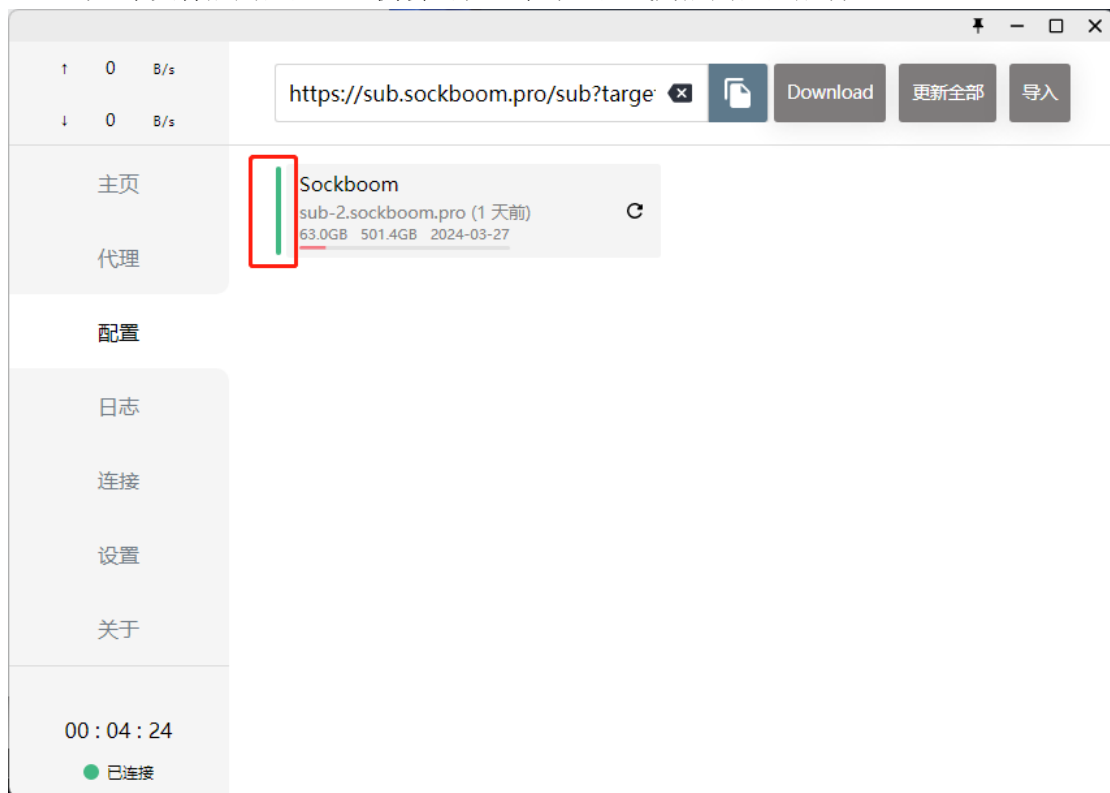
■ 需要配置自己购买的代理，操作如下，首先返回 <https://sockboom.shop/user> 主页，找到如下按钮，点击复制：



- 将拷贝的内容复制到 clash 软件，配置栏上面的框框内，点击下载按钮：



- 随着可以看到下面出现一个名字叫 sockboom 的栏目，有剩余流量和截至日期信息，双击这个文件启用配置（左侧会出现一个绿色竖线为启用配置成功）：



- 可以灵活的切换节点，比如想使用 chatgpt 就可以使用香港 VIP K – chatgpt 代理节点

↑ 0 B/s

↓ 0 B/s

Global

Rule

Direct

Script

主页

代理

配置

日志

连接

设置

关于

GLOBAL S 【M】 香港 VIP K - chatGPT 🔍 🔄

ShadowsocksR UDP 240 ms	ShadowsocksR UDP 230 ms
【M】 香港 VIP 6 - Netflix 240 ms ShadowsocksR UDP	【M】 香港 VIP 7 - Netflix 252 ms ShadowsocksR UDP
【M】 香港 VIP 8 - Leaseweb 219 ms ShadowsocksR UDP	【M】 香港 VIP 9 - Leaseweb 250 ms ShadowsocksR UDP
【M】 香港 VIP A - Leaseweb 242 ms ShadowsocksR UDP	【M】 香港 VIP B - Leaseweb 超时 ShadowsocksR UDP
【M】 香港 VIP C - Leaseweb 219 ms ShadowsocksR UDP	【M】 香港 VIP D - chatGPT 223 ms ShadowsocksR UDP
【M】 香港 VIP K - chatGPT 245 ms ShadowsocksR UDP	【M】 香港 VIP T - Leaseweb 217 ms ShadowsocksR UDP
【M】 香港 VIP X - Leaseweb 220 ms ShadowsocksR UDP	【M】 香港 VIP Z - Leaseweb 224 ms ShadowsocksR UDP
【N】 日本 VIP 1 - Nerocloud 403 ms ShadowsocksR UDP	【N】 日本 VIP 10 - Nerocloud 402 ms ShadowsocksR UDP
【N】 日本 VIP 11 - Nerocloud 398 ms ShadowsocksR UDP	【N】 日本 VIP 12 - Nerocloud 417 ms ShadowsocksR UDP
【N】 日本 VIP 13 - Nerocloud 407 ms ShadowsocksR UDP	【N】 日本 VIP 14 - Nerocloud 420 ms ShadowsocksR UDP
【N】 日本 VIP 15 - Nerocloud 430 ms ShadowsocksR UDP	【N】 日本 VIP 2 - Nerocloud 436 ms ShadowsocksR UDP
【N】 日本 VIP 3 - Nerocloud 490 ms ShadowsocksR UDP	【N】 日本 VIP 4 - Nerocloud 501 ms ShadowsocksR UDP
【N】 日本 VIP 5 - Nerocloud 508 ms ShadowsocksR UDP	【N】 日本 VIP 6 - Nerocloud 500 ms ShadowsocksR UDP
【N】 日本 VIP 7 - Nerocloud 493 ms ShadowsocksR UDP	【N】 日本 VIP 8 - Nerocloud 508 ms ShadowsocksR UDP

00 : 04 : 48

● 已连接