



heli
Rendezvény
iroda szervező

Fotós/videós igénylő felület

GUI terv

Megrendelői felület:

Bejelentkezés után rögtön egy 3 menüpontból álló nav.bar fogadja a látogatót

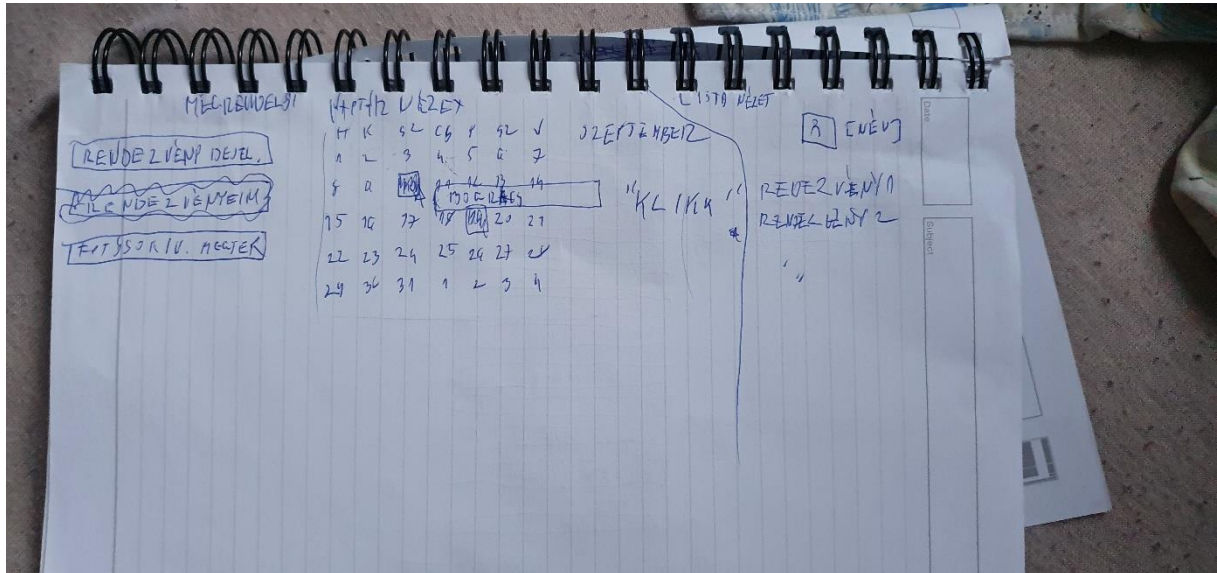
- Rendezvény bejelentése
- Rendezvényeim
- Fotósok profilja

Rendezvény bejelentése fül:

- Rendezvény neve (szöveges mező)
- Időpontja (dátum)
- Helyszíne (szöveges mező vagy legördülő lista az alábbi elemekkel: Bridge felső, Bridge alsó, Bridge terasz, Sportpályák, Egyetemi csarnok, Kiscsarnok, stb.)
- Szakbizottság vagy szervező neve (szöveges mező)
- Telefonszám (tel)
- Email címe (email) (ezeket akár automatikusan kitöltheti a rendszer)
- Fotósok száma (legördülő lista 1-2-3 elemmel)
- Fotós 1 (legördülő lista az adatbázisban szereplő fotósok nevével vagy „az irodára bízom” felirattal, az első fotós mindenképp megjelenik)
- Fotós 2,3 (legördülő lista, de csak akkor jelenik meg ha legalább ennyit igényelt a megrendelő)

- Videós (legördülő lista az alábbi elemekkel: nem igényel, 1,2)
- Videós 1,2 (legördülő lista a videósok nevével vagy „az irodára bízom” szöveggel abban az esetben ha a videós legördülő listából legalább 1 van kiválasztva)

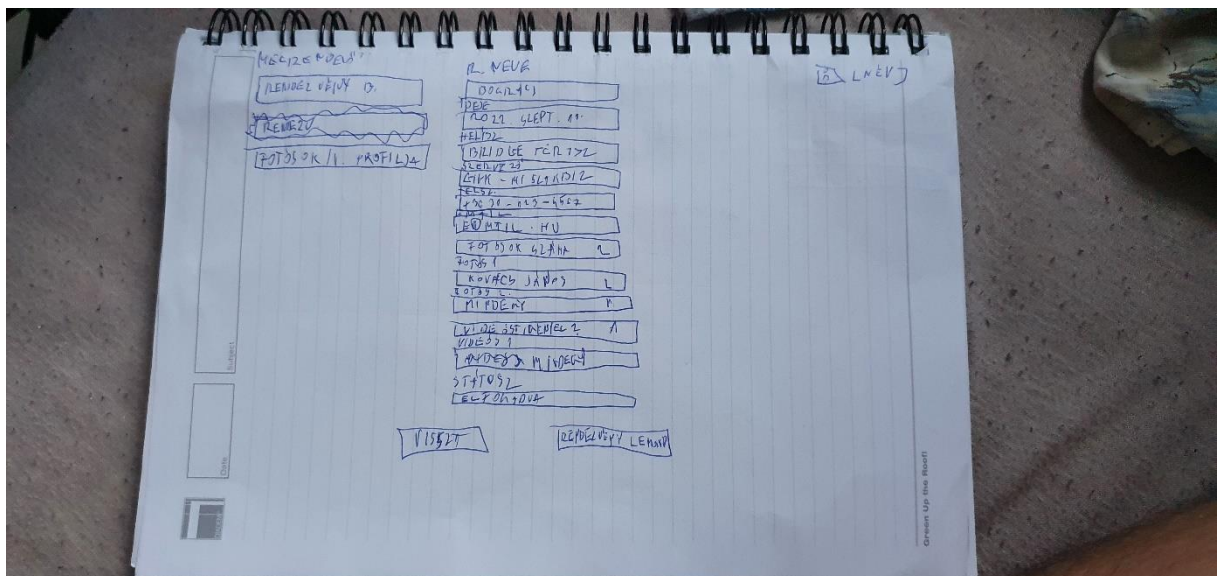
Rendezvényeim föl:



Itt alapvetően 2 féle elképzelés lehetséges:

1. osztott képernyőn egy naptár és egy listanézet is megjelenik ahol a rendezvényeit láthatja a megrendelő
2. 2 külön menüpontban a naptár és a listanézet tekinthető meg

Amennyiben egy rendezvényre kattintunk megjelennek az általunk megadott adatok a rendezvényre:



Ezen a felületen lehetőség van a rendezvényhez tartozó alap adatokat módosítani például a telefonszámot vagy a kapcsolattartásra szolgáló email címet, ehhez a Mentés gombra szükséges kattintani (mely a grafikus tervről lemaradt). Amennyiben más adatot szeretnénk

módosítani, úgy először le kell mondani a rendezvényt amely az adatok újra felvitelét követően kerül elbírálásra az iroda által.

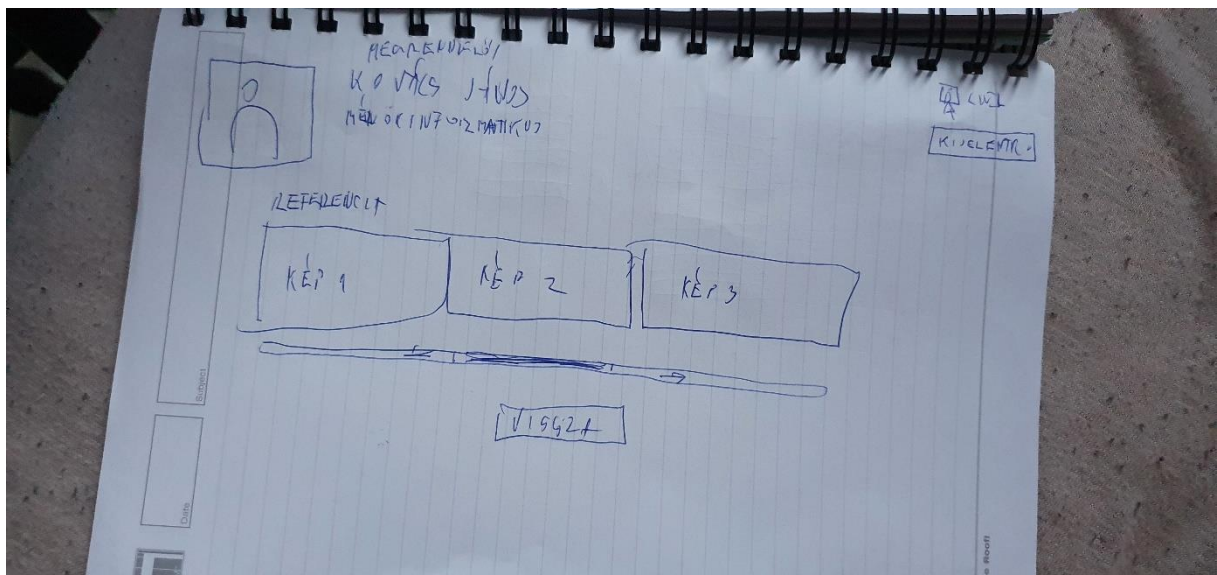

A státusz mezőben 2 elem állhat:

- Még nem került elfogadásra
- Elfogadva

A fotós mezőkben itt már minden esetben azon fotós neve jelenik meg aki a rendezvényt elfogadta.

Az oldal alján megjelenik egy gomb Rendezvény lemondása felirattal melyet ha megnyomunk egy ablak jelenik meg amely figyelmezteti az oldal hasznáóját hogy éppen mire készül.

Fotósok profilja fül:



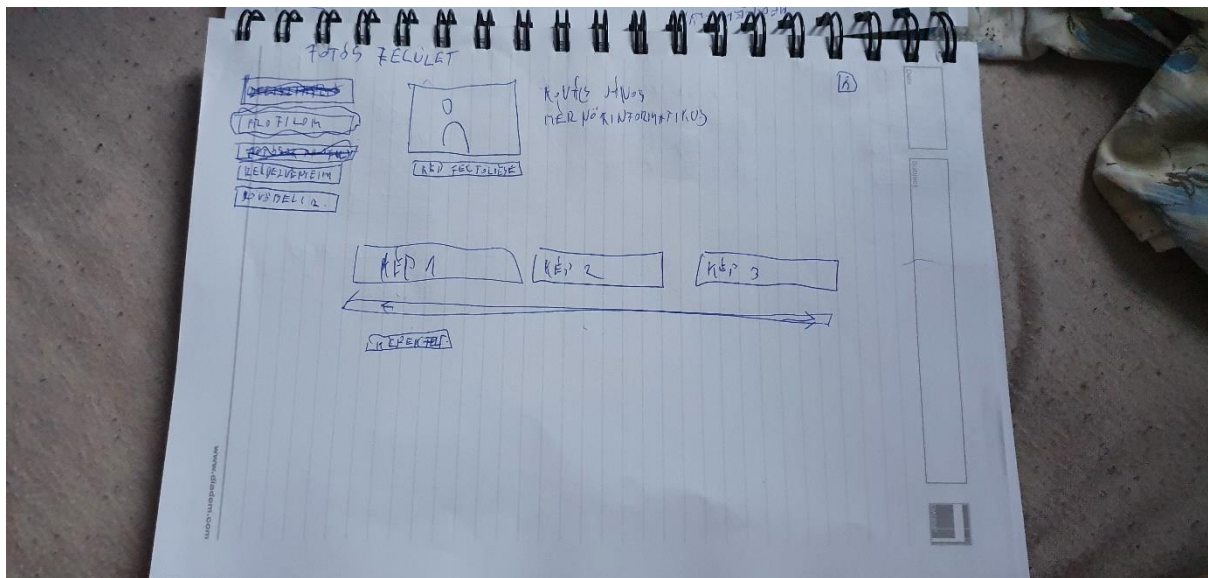
Itt a fotós nevére kattintás után a fotós profilja jelenik meg amin egy kép látható amely mellett szerepel a neve és a szakja. Emellett az oldalon található még egy slider is amelyen a fotós által referenciaként feltöltött képek jelennek meg.

Fotós felület:

A fotós felületen az alábbi menüpontok érhetők el:

- Profilom
- (elvállalt) Rendezvényeim
- Jövőbeli rendezvények

Profilom fül:




Itt láthatja a fotós a profilját és módosíthatja az adatait valamint feltölthet és letörölhet képeket a slider felületről.

Rendezvényeim fül:

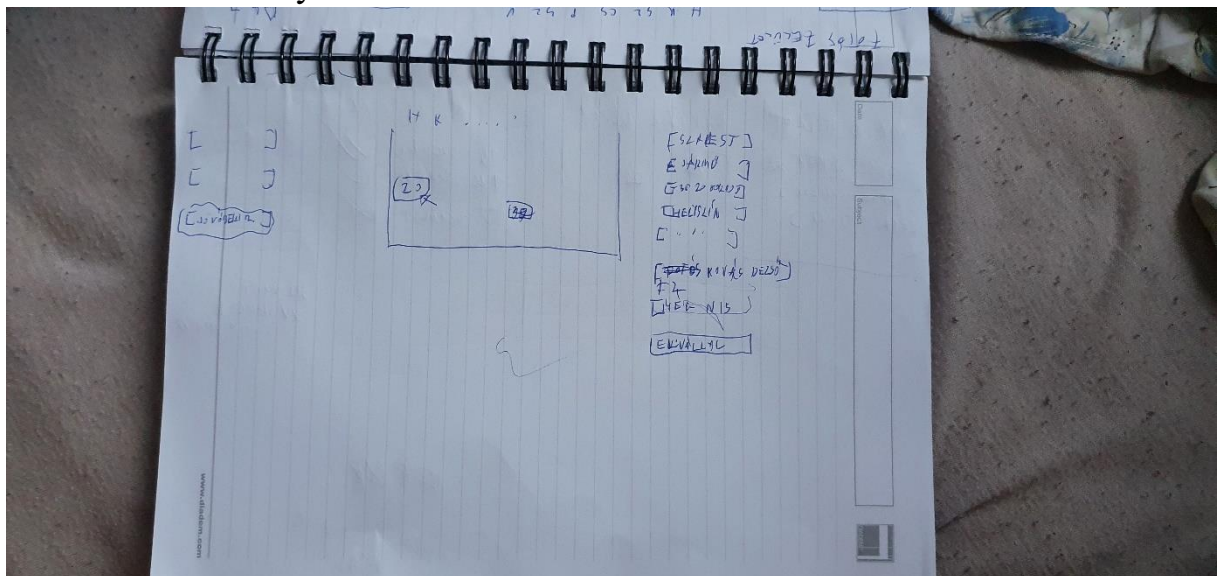
A rendezvényeim fülön a megrendelői rendezvényeim fülhöz hasonló ablak jelenik meg naptárnézettel és legördülő listával. A már megtörtént rendezvényeket valamilyen módon (például a rendezvény napját zöld színnel kitöltve) jelöli a rendszer. Azokat a rendezvényeket amelyeket a fotós elvállalt kétféleképpen jelölhetjük:

- Még nincs meg minden fotós és videós (akár sárga)
- Minden fotós és videós megvan (akár halványabb zöld)

Az adott rendezvényre kattintva a rendezvény adatai jelennek meg:



Jövőbeli rendezvények fül:



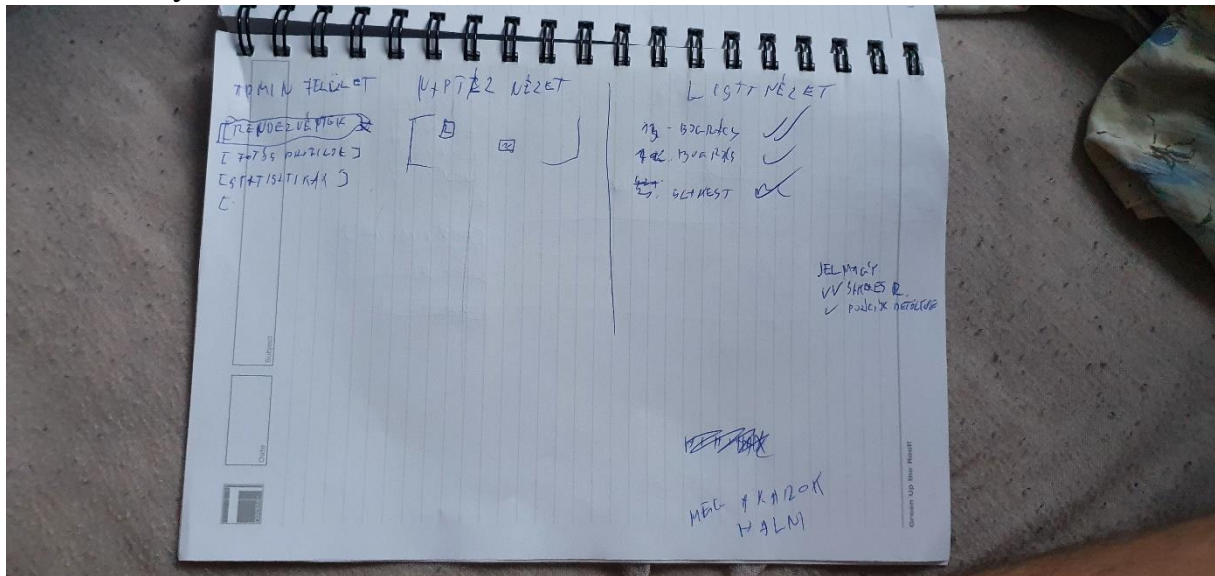
A szisztéma itt is ugyanaz, amennyiben rányomunk az elvállal gombra a rendszer a rendezvényeim fülre teszi azt. Amennyiben egy rendezvényhez még nincs társítva egyetlen fotós sem úgy azt a rendezvényt figyelemfelhívó színnel jelöli a rendszer (pl piros).

Admin felület

Az admin felületen is 3 menüpont fogad bennünket:

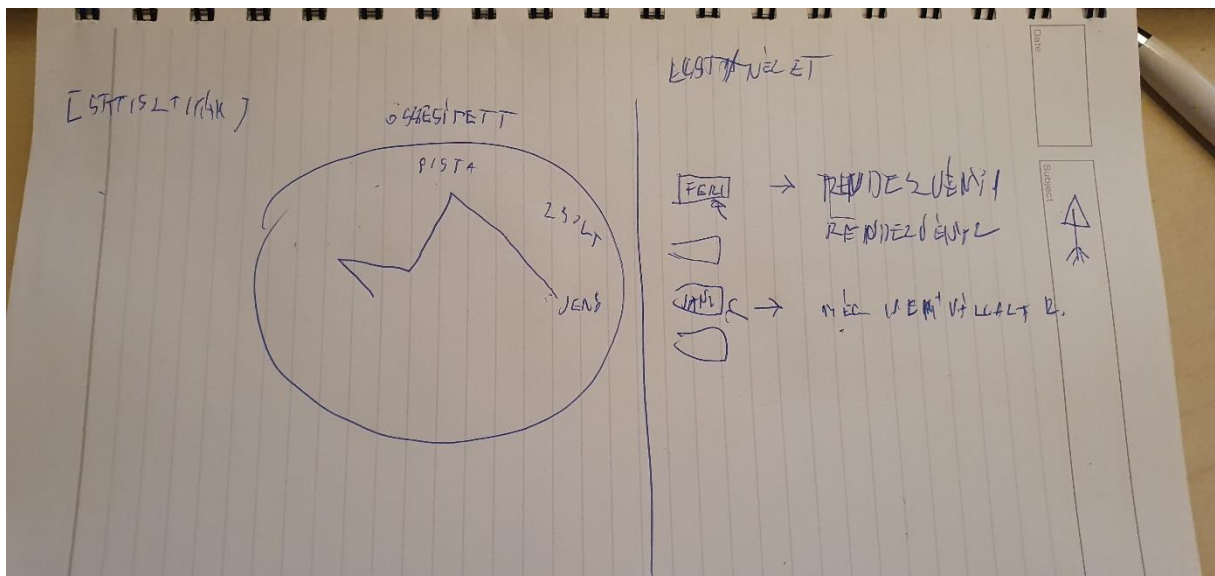
- Rendezvények
- Fotósok profilja
- Statisztikák

Rendezvények fül:



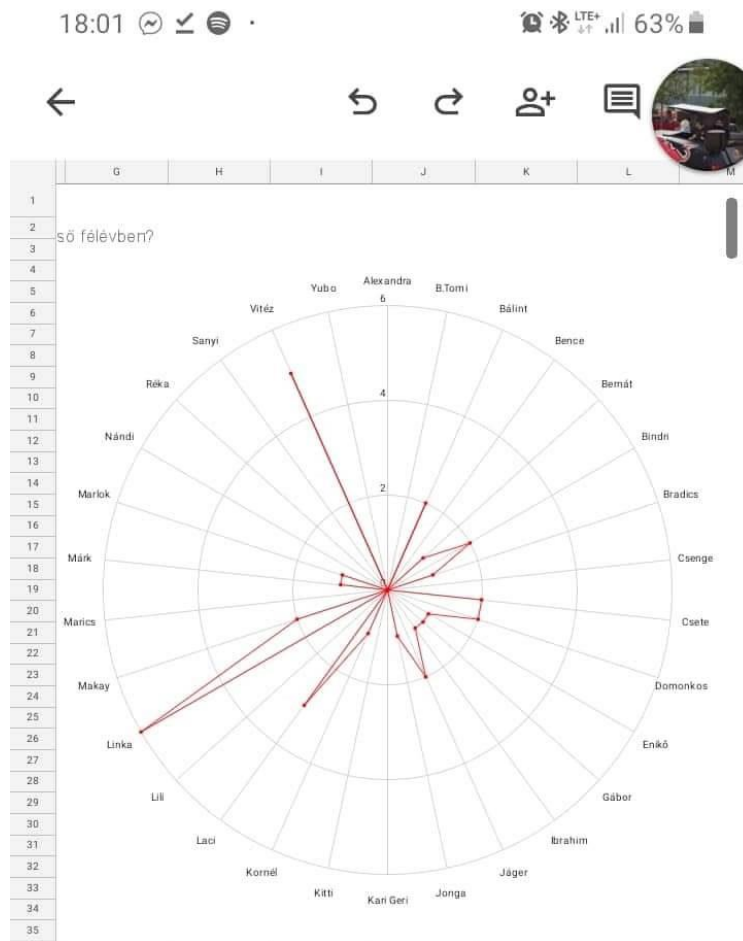
A fotósok profilok menüpontnál megjelenik egy plusz gomb mellyel fotósok profilját adhatjuk hozzá, valamint az egyis profiloknál lehetőségünk van az adott fotóst törölni.

Statisztikák fül:



Itt az egyes fotósokhoz tartozó statisztikákat jeleníthetünk meg:

- Összesített diagram amely a jelenlegi statisztikához hasonló diagram



- Listanézet az egyes fotósokról akiknél a rendezvények felsorolásra kerülnek.