



Baby Strampler Bedienungsanleitung

JR015001

Benutzerhandbuch für Baby Strampler

Inhaltsverzeichnis

- Produkteinführung
- Produktmerkmale
- So verwenden Sie für Baby Strampler
- Größentabelle
- Tipps und Hinweise
- Häufig gestellte Fragen
- Produkt-ASIN-Informationen
- Warnungen

Produkteinführung

Dieser Baby Strampler wurde von der Auswahl der Herstellungsmaterialien bis zur Verarbeitung einer sehr strengen Kontrolle unterzogen. Auch nach wiederholtem Waschen verliert er keine Farbe und es bilden sich keine Öffnungslücken. Das Druckknopfdesign an der Schulter erleichtert das An- und Ausziehen und garantiert eine gute Passform. Exzellente Qualität!

Produkteigenschaften

Sauber und weich, ausgezeichnete

Qualität, super bequem, sehr langlebiges

Material, maschinenwaschbar,

hochwertige und sichere Materialien.

So verwenden Sie für Baby Strampler

Schritt 1: Nehmen Sie den Strampler in die Hand.

Schritt 2: Ziehen Sie vorsichtig den Strampler über den Kopf des Kindes.

Schritt 3: Ziehen Sie anschließend die Ärmel des Strampler über die Arme des Kindes.

Schritt 4: Überprüfen Sie, ob die Druckknöpfe am Strampler richtig geschlossen sind.

Schritt 5: Wenn Sie den Strampler ausziehen möchten, öffnen Sie einfach die Druckknöpfe.

Größentabelle

size/ taille/talla	weight/ poids/peso	height/ stature/altura
3M	6.9-10kg	60-68cm
6M	7.2-11kg	66-73cm
9M	8.5-12kg	73-80cm
12M	9.5-14kg	80-90cm
2T	10-15.5kg	90-100cm

***Bitte beachten Sie, dass die Größentabelle nur als Referenz dient.**

Tipps und Warnungen

Tipps:

1. Vor dem ersten Gebrauch waschen.
2. Bei niedriger Temperatur waschen, um Farbe und Qualität zu erhalten.
3. Nicht mit anderen hellen Kleidungsstücken waschen, um Verfärbungen zu vermeiden.

Warnhinweise:

1. Achten Sie darauf, dass Ihr Baby im Body nicht erstickt.
2. Kontrollieren Sie regelmäßig, ob die Druckknöpfe geschlossen sind.

Häufig gestellte Fragen

1. Wie oft kann der Body gewaschen werden?

Für Bodys gibt es keine festen Vorgaben, wie oft sie gewaschen werden dürfen. Bei normalem Gebrauch und regelmäßiger Wäsche können sie problemlos dutzende Male oder sogar noch häufiger gereinigt werden. Mit der Zeit kann der Stoff jedoch durch häufiges Waschen etwas ausleiern, an Farbe verlieren oder dünner werden.

2. Ist der Body auch für kräftigere Babys geeignet?

Natürlich! Bodys sind für alle Babys geeignet – unabhängig von ihrer Statur. Sie sind so konzipiert, dass sie dem Baby beim Krabbeln und Spielen viel Bewegungsfreiheit und hohen Tragekomfort bieten.

3. Kann man den Body in den Trockner geben?

Viele Bodys sind trocknergeeignet. Wichtig ist, das Pflegeetikett zu überprüfen: Wenn dort angegeben ist, dass der Body im Trockner getrocknet werden darf, kann der Trockner verwendet werden.

Steht jedoch darauf, dass er nicht in den Trockner darf oder nur bei niedriger Temperatur getrocknet werden soll, sollten diese Hinweise unbedingt beachtet werden, um den Body nicht zu beschädigen.

Produkt-ASIN-Informationen

Dieses Benutzerhandbuch gilt für die folgenden ASIN-Produkte:

B08V5JF9Q2

B08V5FY5ZQ

B08V583MNM

B08V4YG5KB

B08V54YXJX

B08V526PKX

B089DGVD3L

B089DFCH8Q

B089DDV827

B089DF9PS3

Warnungen

Erstickungsgefahr:

Lassen Sie den Strampler nicht an einem schlafenden oder unbeaufsichtigten Baby, um Erstickungsgefahr durch mögliche lose Teile oder Materialien zu vermeiden.

Brandgefahr:

Halten Sie den Strampler von offenen Flammen, Heizungen und anderen intensiven Wärmequellen fern, um das Risiko eines Materialschadens oder Brandes zu vermeiden.

Allergische Reaktionen:

Stellen Sie sicher, dass die im Body verwendeten Materialien keine allergischen Reaktionen hervorrufen. Wenn Anzeichen von Reizungen oder Unbehagen auftreten, stellen Sie die Verwendung ein.

Abnutzung:

Untersuchen Sie den Body regelmäßig auf Anzeichen von Abnutzung, wie Ausfransen oder Beschädigungen, insbesondere um Druckknöpfe, Nähte und den Stoff herum. Ersetzen Sie den Body, wenn deutliche Abnutzungserscheinungen auftreten, um Sicherheit und Funktionalität zu gewährleisten.

Unsachgemäße Verwendung:

Verwenden Sie den Body nicht für andere als die vorgesehenen Zwecke (z. B. als Spielzeug oder für andere Aktivitäten als Anziehen/Tragen), um missbrauchsbedingte Unfälle oder Probleme zu vermeiden.

Reinigungsanweisungen:

Befolgen Sie die Reinigungsanweisungen sorgfältig. Vermeiden Sie die Verwendung von Bleichmitteln oder aggressiven Chemikalien, die den Stoff beschädigen oder die Materialqualität beeinträchtigen könnten.

Kleine Teile:

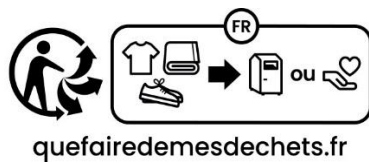
Wenn der Body abnehmbare oder kleine Teile hat, stellen Sie sicher, dass diese sicher befestigt sind, um Erstickungsgefahr zu vermeiden.

Extreme Temperaturen:

Setzen Sie den Body keinen extremen Temperaturen aus (z. B. sehr heißen oder sehr kalten Umgebungen), da dies das Material beschädigen oder seine Leistung beeinträchtigen könnte.

Die Produktverpackung ist eine Plastiktüte.

Plastiktüten können gefährlich sein. Um Erstickungsgefahr zu vermeiden, halten Sie diese Tüte von Babys und Kindern fern.





Combinaison pour bébé

Mode d'emploi

JR015001

Manuel d'utilisation pour combinaison pour bébé

Table des matières

Table des matières

Présentation du produit

Caractéristiques du produit

Comment utiliser la combinaison pour bébé

Tableau des tailles

Conseils et remarques

Questions fréquemment posées

Informations sur l'ASIN du produit

Avertissements

Présentation du produit

Cette combinaison pour bébé a été soumise à un contrôle très strict, depuis le choix des matériaux jusqu'à la fabrication. Même après plusieurs lavages, elle ne perd pas ses couleurs et ne présente pas d'ouvertures. Les boutons-pression aux épaules facilitent l'habillage et assurent un bon ajustement. Qualité excellente !

Caractéristiques du produit

Propre et douce,
excellente qualité,
très confortable,
matériau durable,
lavable en machine,
matériaux sûrs et de haute qualité.

Comment utiliser la combinaison pour bébé

1. Prenez la combinaison dans vos mains.
2. Faites passer la combinaison doucement par la tête de l'enfant.
3. Passez ensuite les manches sur les bras de l'enfant.
4. Vérifiez que les boutons-pression sont correctement fermés.
5. Pour retirer la combinaison, ouvrez simplement les boutons-pression.

Tableau des tailles

size/ taille/talla	weight/ poids/peso	height/ stature/altura
3M	6.9-10kg	60-68cm
6M	7.2-11kg	66-73cm
9M	8.5-12kg	73-80cm
12M	9.5-14kg	80-90cm
2T	10-15.5kg	90-100cm

***Veuillez noter que le tableau des tailles est donné à titre indicatif.**

Conseils et avertissements

Conseils :

Laver avant la première utilisation.

Laver à basse température pour préserver la couleur et la qualité.

Ne pas laver avec des vêtements clairs pour éviter les décolorations.

Avertissements :

Assurez-vous que votre bébé ne s'étouffe pas dans la combinaison.

Vérifiez régulièrement que les boutons-pression sont bien fermés.

Questions fréquemment posées

1. À quelle fréquence peut-on laver la combinaison ?

Il n'y a pas de règle stricte. En usage normal et avec un lavage régulier, elle peut être lavée plusieurs dizaines de fois. Avec le temps, le tissu peut se détendre, perdre un peu de couleur ou s'amincir.

2. Est-elle adaptée aux bébés plus corpulents ?

Oui, elle convient à tous les bébés. La combinaison est conçue pour offrir liberté de mouvement et confort pendant le jeu et le ramper.

3. Peut-on mettre la combinaison au sèche-linge ?

Beaucoup de combinaisons peuvent aller au sèche-linge, mais vérifiez l'étiquette d'entretien. Si l'étiquette indique que le séchage est autorisé, vous pouvez utiliser le sèche-linge. Sinon, suivez les instructions pour éviter d'endommager le produit.

Informations ASIN du produit

Ce guide de l'utilisateur s'applique aux produits ASIN suivants :

B08V5JF9Q2

B08V5FY5ZQ

B08V583MNM

B08V4YG5KB

B08V54YXJX

B08V526PKX

B089DGVD3L

B089DFCH8Q

B089DDV827

B089DF9PS3

Avvertissements

Risque d'étouffement :

Ne laissez pas la combinaison sur un bébé endormi ou non surveillé, pour éviter tout risque d'étouffement avec des parties ou matériaux détachables.

Risque d'incendie :

Tenez la combinaison éloignée des flammes nues, des radiateurs et de toute source de chaleur intense pour éviter tout risque d'incendie ou de dommage au matériau.

Réactions allergiques :

Assurez-vous que les matériaux utilisés ne provoquent pas de réactions allergiques. En cas d'irritation ou d'inconfort, cessez l'utilisation.

Usure :

Vérifiez régulièrement l'état de la combinaison (déchirures, effilochages, boutons-pression, coutures). Remplacez-la si nécessaire pour garantir sécurité et fonctionnalité.

Utilisation inappropriée :

N'utilisez pas la combinaison à d'autres fins que prévues (jouet, autre usage) pour éviter les accidents.

Instructions de lavage :

Suivez les instructions de lavage. Évitez les produits chimiques agressifs ou l'eau de javel qui pourraient endommager le tissu.

Petites pièces :

Si la combinaison contient des petites pièces détachables, assurez-vous qu'elles sont bien fixées pour éviter tout risque d'étouffement.

Températures extrêmes :

Ne laissez pas la combinaison exposée à des températures extrêmes, très chaudes ou très froides, afin de préserver le matériau et ses performances.

Emballage du produit :

L'emballage est un sac plastique. Tenez-le éloigné des bébés et enfants pour éviter tout risque d'étouffement.





Tutina per bebè
Istruzioni per l'uso

JR015001

Manuale utente per tutina per bebè

Indice

Introduzione al prodotto

Caratteristiche del prodotto

Come usare la tutina per bebè

Tabella delle taglie

Consigli e avvertenze

Domande frequenti

Informazioni ASIN del prodotto

Avvertenze

Introduzione al prodotto

Questa tutina per bebè è stata sottoposta a un rigoroso controllo dalla scelta dei materiali fino alla produzione. Anche dopo numerosi lavaggi non perde colore e non si formano aperture indesiderate. I bottoni a pressione sulle spalle facilitano la vestizione e garantiscono una buona vestibilità. Qualità eccellente!

Caratteristiche del prodotto

Pulita e morbida,
ottima qualità,
super comoda,
materiale molto resistente,
lavabile in lavatrice,
materiali sicuri e di alta qualità.

Come usare la tutina per bebè

Passo 1: Prendere la tutina tra le mani.

Passo 2: Far passare delicatamente la tutina sopra la testa del bambino.

Passo 3: Far scorrere le maniche sulle braccia del bambino.

Passo 4: Controllare che i bottoni a pressione siano correttamente chiusi.

Passo 5: Per togliere la tutina, aprire semplicemente i bottoni a pressione.

Tabella delle taglie

size/ taille/talla	weight/ poids/peso	height/ stature/altura
3M	6.9-10kg	60-68cm
6M	7.2-11kg	66-73cm
9M	8.5-12kg	73-80cm
12M	9.5-14kg	80-90cm
2T	10-15.5kg	90-100cm

***Si prega di notare che la tabella delle taglie è solo di riferimento.**

Consigli e avvertenze

Consigli:

Lavare prima del primo utilizzo.

Lavare a bassa temperatura per mantenere colore e qualità.

Non lavare insieme a capi chiari per evitare scolorimenti.

Avvertenze:

Assicurarsi che il bambino non si soffochi nella tutina.

Controllare regolarmente che i bottoni a pressione siano chiusi.

Domande frequenti

1.Quante volte può essere lavata la tutina?

Non ci sono regole fisse. Con un uso normale e lavaggi regolari, può essere lavata diverse decine di volte. Col tempo, il tessuto può leggermente allentarsi, perdere colore o assottigliarsi.

2.È adatta anche ai bambini più robusti?

Sì, è adatta a tutti i bambini. La tutina è progettata per offrire libertà di movimento e comfort durante il gioco e il gattonamento.

3.Si può mettere la tutina nell' asciugatrice?

Molte tutine possono essere messe nell' asciugatrice, ma è importante controllare l' etichetta. Se l' etichetta indica che può essere asciugata in asciugatrice, allora è possibile farlo. In caso contrario, seguire le istruzioni per evitare danni al prodotto.

Informazioni sull'ASIN del prodotto

Questa guida per l'utente si applica ai seguenti prodotti ASIN:

B08V5JF9Q2

B08V5FY5ZQ

B08V583MNM

B08V4YG5KB

B08V54YXJX

B08V526PKX

B089DGVD3L

B089DFCH8Q

B089DDV827

B089DF9PS3

Avvertenze

Rischio di soffocamento:

Non lasciare la tutina su un bambino addormentato o incustodito per evitare rischio di soffocamento con parti o materiali staccabili.

Rischio di incendio:

Tenere la tutina lontano da fiamme libere, termosifoni o fonti di calore intenso per evitare rischio di incendio o danni al materiale.

Reazioni allergiche:

Assicurarsi che i materiali utilizzati non provochino reazioni allergiche. In caso di irritazioni o disagio, interrompere l'uso.

Usura:

Controllare regolarmente lo stato della tutina (strappi, sfilacciature, bottoni a pressione, cuciture). Sostituire se necessario per garantire sicurezza e funzionalità.

Uso improprio:

Non usare la tutina per scopi diversi da quelli previsti (giocattolo, altro uso) per evitare incidenti.

Istruzioni per il lavaggio:

Seguire le istruzioni di lavaggio. Evitare prodotti chimici aggressivi o candeggina che possano danneggiare il tessuto.

Piccole parti:

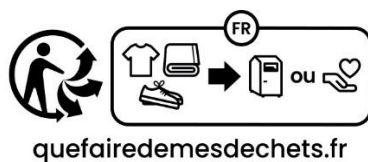
Se la tutina ha piccole parti staccabili, assicurarsi che siano ben fissate per evitare rischio di soffocamento.

Temperature estreme:

Non esporre la tutina a temperature estreme, molto calde o molto fredde, per preservare il materiale e le sue prestazioni.

Imballaggio del prodotto:

L'imballaggio è un sacchetto di plastica. Tenere lontano dai bambini per evitare rischio di soffocamento.





Body para bebé
Manual de instrucciones

JR015001

Manual de usuario para body para bebé

Índice

Introducción del producto

Características del producto

Cómo usar el body para bebé

Tabla de tallas

Consejos y advertencias

Preguntas frecuentes

Información ASIN del producto

Advertencias

Introducción del producto

Este body para bebé ha sido cuidadosamente fabricado con estrictos controles de calidad desde la selección de materiales hasta el producto final. Incluso después de múltiples lavados, no pierde color ni se deforma. Los broches en los hombros facilitan poner y quitar el body, asegurando un ajuste perfecto. ¡Calidad excelente!

Características del producto

Suave y limpio,
excelente calidad,
muy cómodo,
material duradero,
lavable a máquina,
materiales seguros y de alta calidad

Cómo usar el body para bebé

1. Tome el body en las manos.
2. Coloque suavemente el body sobre la cabeza del bebé.
3. Pase las mangas por los brazos del bebé.
4. Verifique que los broches estén correctamente cerrados.
5. Para quitar el body, simplemente abra los broches.

Tabla de tallas

size/ taille/talla	weight/ poids/peso	height/ stature/altura
3M	6.9-10kg	60-68cm
6M	7.2-11kg	66-73cm
9M	8.5-12kg	73-80cm
12M	9.5-14kg	80-90cm
2T	10-15.5kg	90-100cm

***Tenga en cuenta que la tabla de tallas es solo como referencia.**

Consejos y advertenciasConsejos:

Consejos:

Lave el body antes del primer uso.

Lave a baja temperatura para conservar color y calidad.

No lave con ropa clara para evitar decoloración.

Advertencias:

Asegúrese de que el bebé no se ahogue con el body.

Revise regularmente que los broches estén cerrados.

Domande frequenti

1. ¿Con qué frecuencia se puede lavar el body?

No hay reglas estrictas. Con uso normal y lavado regular, puede lavarse muchas veces. Con el tiempo, el tejido puede estirarse, perder color o adelgazar.

2. ¿Es adecuado para bebés más robustos?

Sí, todos los bebés pueden usar body. Está diseñado para ofrecer libertad de movimiento y comodidad durante el gateo y el juego.

3.¿Se puede poner el body en la secadora?

Muchos bodies son aptos para secadora. Verifique la etiqueta: si indica que se puede secar, puede usar la secadora. Si indica lo contrario o requiere baja temperatura, siga las instrucciones para no dañar el producto.

Informazioni sull'ASIN del prodotto

Este manual aplica a los siguientes ASIN:

B08V5JF9Q2

B08V5FY5ZQ

B08V583MNM

B08V4YG5KB

B08V54YXJX

B08V526PKX

B089DGVD3L

B089DFCH8Q

B089DDV827

B089DF9PS3

Advertencias

Riesgo de asfixia:

No deje el body puesto a un bebé dormido o sin supervisión para evitar riesgo de asfixia por piezas sueltas o materiales desprendibles.

Riesgo de incendio:

Mantenga el body alejado de llamas abiertas, calefactores o fuentes de calor intenso para evitar riesgo de incendio o daño al material.

Reacciones alérgicas:

Asegúrese de que los materiales no provoquen reacciones alérgicas. Si hay irritación o incomodidad, suspenda su uso.

Desgaste:

Revise regularmente el estado del body (desgaste, hilos sueltos, broches, costuras). Reemplace si hay signos de desgaste para garantizar seguridad y funcionalidad.

Uso inadecuado:

No use el body para otros fines distintos a vestir al bebé para evitar accidentes.

Instrucciones de lavado:

Siga las instrucciones de lavado. Evite productos químicos agresivos o blanqueadores que puedan dañar el material.

Piezas pequeñas:

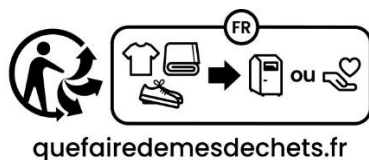
Si el body tiene piezas pequeñas o desmontables, asegúrese de que estén bien sujetas para evitar riesgo de asfixia.

Temperaturas extremas:

No exponga el body a temperaturas extremas, muy altas o bajas, para preservar el material y su rendimiento.

Embalaje del producto:

El embalaje es una bolsa de plástico. Manténgala alejada de bebés y niños para evitar riesgo de asfixia.





Body dla niemowląt

Instrukcja obsługi

JR015001

Podręcznik użytkownika body dla **niemowląt**

Spis treści

Wprowadzenie produktu

Cechy produktu

Jak używać body dla niemowląt

Tabela rozmiarów

Wskazówki i ostrzeżenia

Najczęściej zadawane pytania

Informacje ASIN produktu

Ostrzeżenia

Wprowadzenie produktu

To body dla niemowląt zostało starannie wykonane przy ścisłej kontroli jakości od wyboru materiałów po proces produkcji. Nawet po wielokrotnym praniu nie traci koloru i nie powstają w nim dziury. Napki na ramionach ułatwiają zakładanie i zdejmowanie body, zapewniając idealne dopasowanie. Doskonała jakość!

Cechy produktu

Czyste i miękkie,
doskonała jakość,
bardzo wygodne,
trwały materiał,
można prać w pralce,
bezpieczne i wysokiej jakości materiały.

Jak używać body dla niemowląt

1. Weź body w ręce.
2. Delikatnie nałóż body przez głowę dziecka.
3. Przełóż rękawy przez ramiona dziecka.
4. Sprawdź, czy napki są prawidłowo zapięte.
5. Aby zdjąć body, po prostu odpiąć napki.

Tabela rozmiarów

size/ taille/talla	weight/ poids/peso	height/ stature/altura
3M	6.9-10kg	60-68cm
6M	7.2-11kg	66-73cm
9M	8.5-12kg	73-80cm
12M	9.5-14kg	80-90cm
2T	10-15.5kg	90-100cm

***Proszę pamiętać, że tabela rozmiarów ma charakter wyłącznie informacyjny.**

Wskazówki i ostrzeżeniaWskazówki:

Wskazówki:

Przed pierwszym użyciem wyprać body.

Prać w niskiej temperaturze, aby zachować kolor i jakość.

Nie prać z jasnymi ubraniami, aby uniknąć przebarwień.

Ostrzeżenia:

Upewnij się, że dziecko nie udusi się w body.

Regularnie sprawdzaj, czy napki są zapięte.

Najczęściej zadawane pytania

1. Jak często można prać body?

Nie ma sztywnych zasad. Przy normalnym użytkowaniu i regularnym praniu można prać wielokrotnie. Z czasem materiał może się rozciągać, tracić kolor lub stawać się cieńszy.

2. Czy body nadaje się dla pulchniejszych dzieci?

Tak, body jest odpowiednie dla wszystkich niemowląt. Zaprojektowane, aby zapewnić swobodę ruchów i komfort podczas raczkowania i zabawy.

3. Czy body można suszyć w suszarce?

Wiele body nadaje się do suszarki, ale należy sprawdzić metkę. Jeśli wskazuje możliwość suszenia, można użyć suszarki. W przeciwnym razie należy stosować się do zaleceń, aby nie uszkodzić produktu.

Informacje o produkcie ASIN

Ten przewodnik dotyczy następujących produktów ASIN:

B08V5JF9Q2

B08V5FY5ZQ

B08V583MNM

B08V4YG5KB

B08V54YXJX

B08V526PKX

B089DGVD3L

B089DFCH8Q

B089DDV827

B089DF9PS3

Ostrzeżenia

Ryzyko zadławienia:

Nie pozostawiaj body na śpiącym lub bez opieki niemowlęciu, aby uniknąć ryzyka zadławienia przez luźne elementy lub części materiału.

Ryzyko pożaru:

Trzymaj body z dala od otwartego ognia, grzejników i innych źródeł wysokiej temperatury, aby uniknąć pożaru lub uszkodzenia materiału.

Reakcje alergiczne:

Upewnij się, że materiały nie powodują reakcji alergicznych. W przypadku podrażnień lub dyskomfortu przerwij użycie.

Zużycie:

Regularnie sprawdzaj body pod kątem oznak zużycia (przetarcia, luźne nitki, napki, szwy). Wymień w razie potrzeby, aby zapewnić bezpieczeństwo i funkcjonalność.

Nieprawidłowe użycie:

Nie używaj body w sposób inny niż przeznaczony (zabawka lub inne zastosowania), aby uniknąć wypadków.

Instrukcje prania:

Postępuj zgodnie z instrukcjami prania. Unikaj agresywnych środków chemicznych lub wybielaczy, które mogą uszkodzić materiał.

Małe części:

Jeśli body zawiera małe lub odczepiane elementy, upewnij się, że są bezpiecznie zamocowane, aby uniknąć ryzyka zadławienia.

Ekstremalne temperatury:

Nie narażaj body na ekstremalne temperatury, bardzo wysokie lub niskie, aby zachować materiał i jego właściwości.

Opakowanie produktu:

Opakowanie to plastikowa torba. Trzymaj z dala od niemowląt i dzieci, aby uniknąć ryzyka zadławienia.

