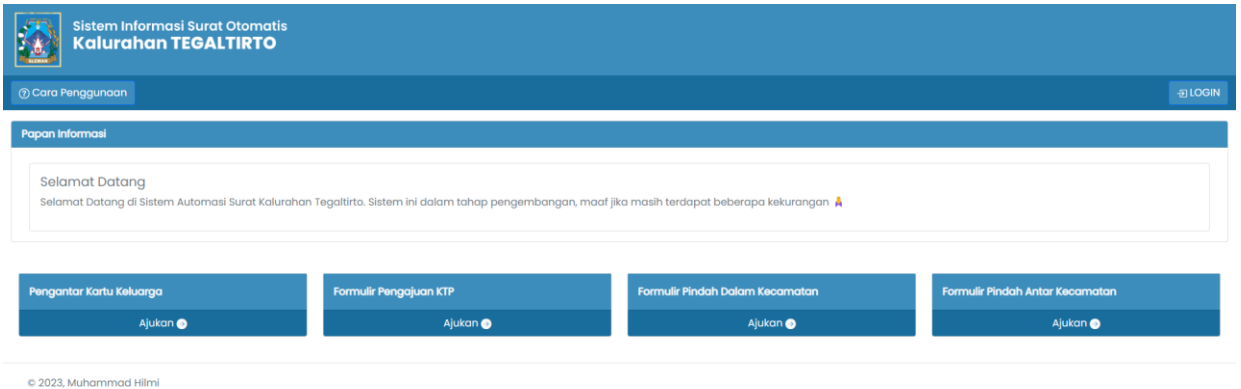
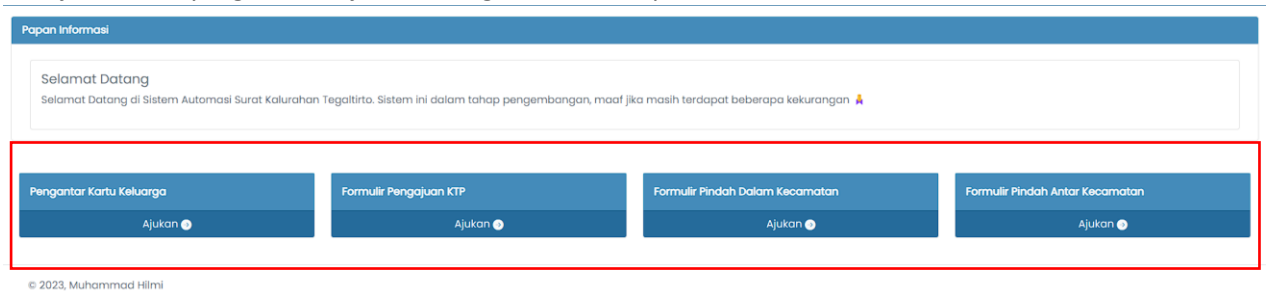


Tata Cara Pengajuan Surat

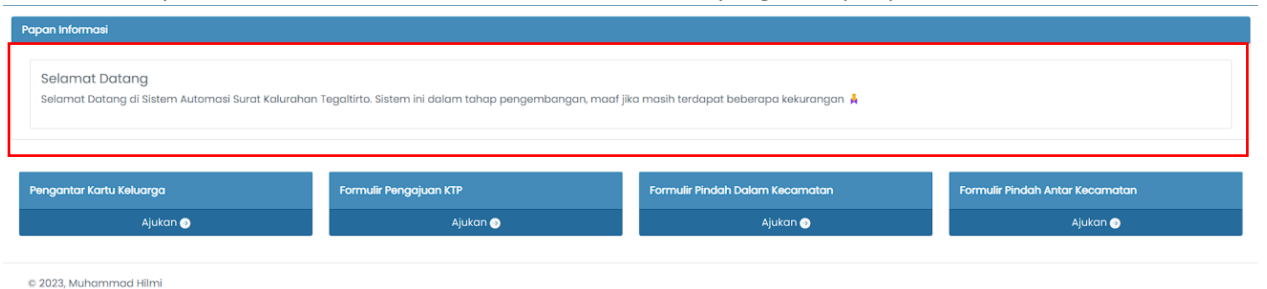
1. Akses website Automasi Surat Kalurahan Tegaltirto



2. Pilih jenis surat yang akan diajukan di bagian bawah Papan Informasi



3. Jika surat yang dibutuhkan tidak terdapat pada sistem, Anda dapat melihat Papan Informasi untuk mendapatkan informasi tambahan terkait surat-surat yang terdapat pada sistem.



4. Verifikasi data pribadi Anda dengan mengisi formulir isian berikut dengan **Nama Lengkap** dan **NIK** sesuai Kartu Keluarga atau KTP (Kartu Tanda Penduduk) yang Anda miliki.

am tahap pengembangan, maaf jika masih terdapat beberapa kekurangan

Pengajuan – Formulir Pengajuan KTP

Nama Lengkap

Muhammad Hilmi Fawwaz


NIK

357xxxxxxxxxxxx

Selanjutnya >>

Apabila Anda sudah memasukkan nama lengkap dan NIK sesuai Kartu Keluarga atau KTP namun muncul pesan “Data Tidak Ditemukan”, silahkan mendatangi Kantor Kalurahan untuk melakukan pendataan.

5. Jika proses verifikasi berhasil dilakukan, secara otomatis Anda akan diarahkan menuju halaman formulir.



Sistem Informasi Surat Otomatis
Kalurahan TEGALTIRTO

Kembali

Formulir Permohonan KTP

Data Diri

Nama Lengkap

Lorem Ipsum

NIK

3659870000000000

Nomor KK

3659870000000000

Alamat

Krikilan RT 3 RW 10, Tegaltirto, Berbah, Sleman

RT

3

RW

10

Dusun

Krikilan

Kelurahan

Tegaltirto

Kecamatan

Berbah

Kabupaten/Kota

Sleman

Provinsi

Daerah Istimewa Yogyakarta

Kode Pos

55573

Alasan Permohonan

Baru

Buat

Silahkan isi seluruh formulir isian dan kemudian tekan tombol “Buat” untuk membuat surat yang Anda butuhkan.

6. Setelah Anda menekan tombol “Buat” secara otomatis perangkat yang Anda gunakan akan mengunduh surat yang Anda ajukan.
7. Buka file surat yang sudah Anda unduh sebelumnya. Pastikan seluruh data yang terdapat pada surat sudah sesuai dengan formulir isian yang Anda isikan sebelumnya.
8. Apabila terdapat pesan seperti pada gambar berikut pada saat membuka file surat. Tekan tombol “Yes” dan kemudian file surat akan terbuka.

