



VIRTUEMART HIPAY COMPRAFACIL

1.Instalação

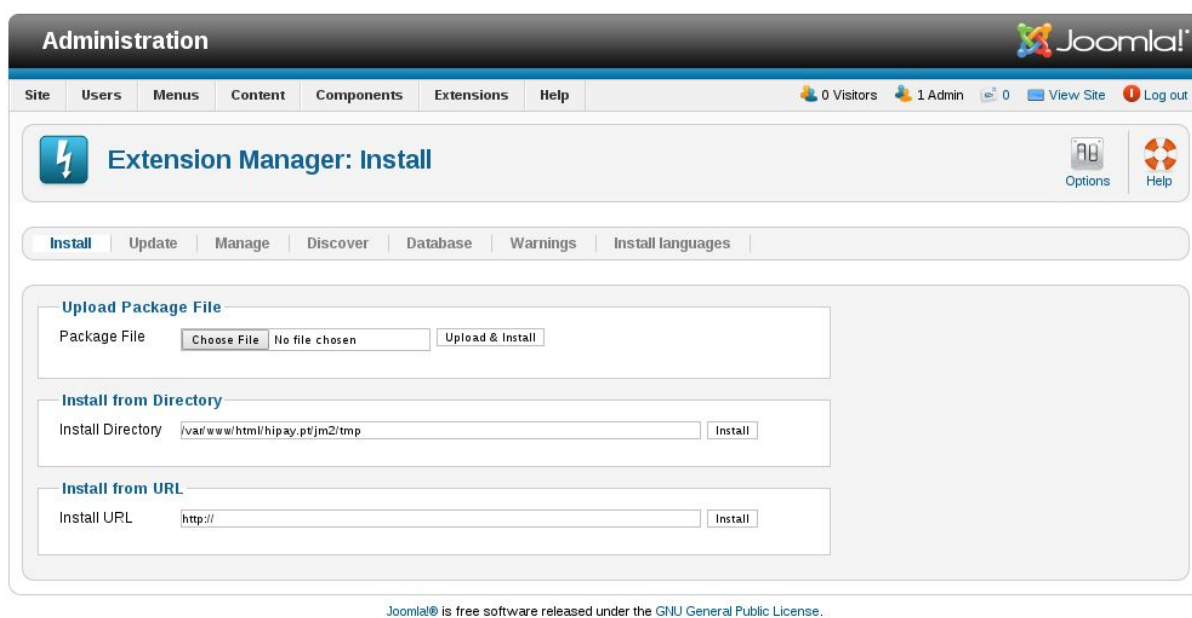
Versão testada: Joomla 2.5.28 Stable e Virtuemart 2.0.18

Ficheiros fornecidos pelo Hipay:

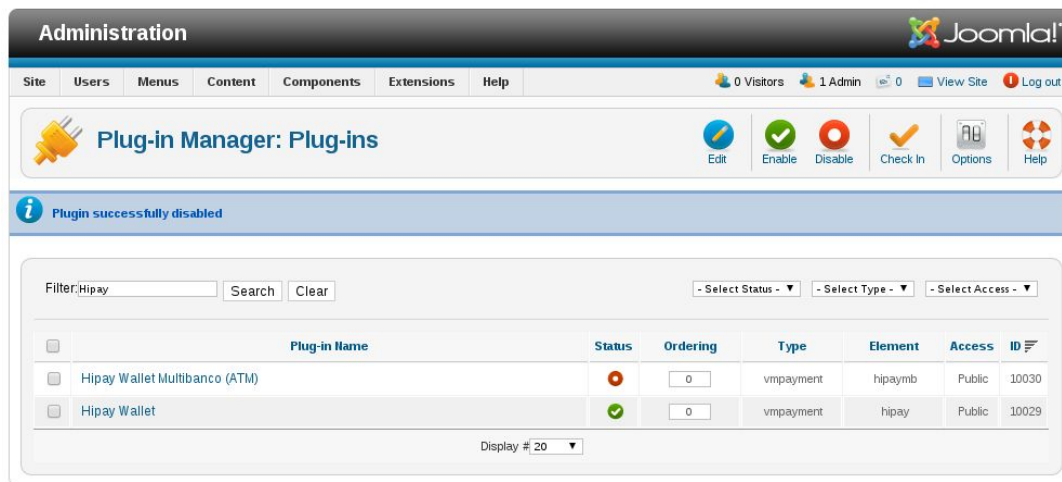
plugin_hipaycfmb_vm2.zip

Atenção: Antes da instalação certifique-se que tem um backup de todos os dados.

Para proceder com a instalação do plugin deverá entrar no seu painel de administração e ir ao gestor de Extensões.



Selecionar o zip do plugin e instalar. De seguida ir ao gestor de plug-ins, pesquisar por “Hipay” e ativar o plug-in para o multibanco:



2. Configuração

Antes de proceder com a instalação deve ter credenciais Hipay Comprafacil, reais ou de teste.

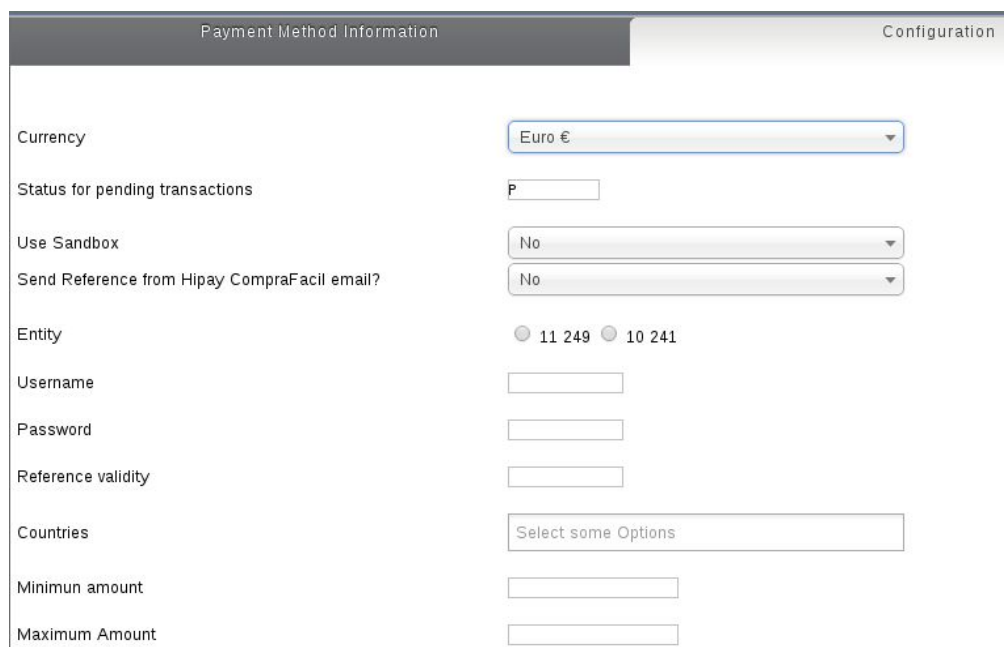
Pode proceder com a configuração ir para o painel de administração do VirtueMart, opção de métodos de pagamento. Criar novo método de pagamento



The screenshot shows the 'Payment Method' configuration form. It includes the following fields:

- Payment Name:** A text input field containing 'Multibanco'.
- Published:** A radio button group with 'No' and 'Yes' options. 'Yes' is selected.
- Payment Description:** A large text area containing the text 'Pagamento através de referência multibanco'.
- Payment Method:** A dropdown menu showing 'Hipay Wallet Multibanco (ATM)'.
- Shopper Group:** A dropdown menu showing 'Select some Options'.
- List Order:** A text input field containing '1'.

No método de pagamento deve seleccionar “Hipay Wallet Multibanco (ATM)”. Gravar e prosseguir para o painel de configuração do plugin.



The screenshot shows the 'Payment Method Information' and 'Configuration' tabs. The 'Configuration' tab is active, displaying the following fields:

- Currency:** A dropdown menu showing 'Euro €'.
- Status for pending transactions:** A text input field containing 'P'.
- Use Sandbox:** A dropdown menu showing 'No'.
- Send Reference from Hipay Comprafacil email?:** A dropdown menu showing 'No'.
- Entity:** A radio button group with '11 249' and '10 241' options. '11 249' is selected.
- Username:** A text input field.
- Password:** A text input field.
- Reference validity:** A text input field.
- Countries:** A dropdown menu showing 'Select some Options'.
- Minimum amount:** A text input field.
- Maximum Amount:** A text input field.

Currency / Moeda	Sempre Euro
Status para pagamentos pendentes	Por defeito "P"
Sandbox (Plataforma de teste)	Ativar a plataforma de teste (se a conta configurada é de teste)
Email do Hipay Comprafacil com referência	Se ativar o comprador receberá um email com a referência gerada.
Entidade	Escolha a entidade de acordo com a conta fornecida - 11249 ou 10241.
Username	Username Hipay Comprafacil
Password	Password Hipay Comprafacil
Validade das referências geradas	Consulte o apoio ao cliente para saber as validades possíveis
Países	Países onde o método de pagamentos se encontra disponível
Valor máximo	Valor mínimo para usar este método de pagamento
Valor máximo	Valor máximo para usar este método de pagamento

A notificação do pagamento à plataforma é feita de modo automático com uma comunicação server-server.